




# Einwohnergemeinde Heimenhausen



## Jahresrechnung 2018

Eveline Zürcher / Bruno Zimmermann

Gemeinderat: 29. April 2019

Gemeindeversammlung: 26. Juni 2019

# INHALTSVERZEICHNIS

<b>1</b>	<b>BERICHTERSTATTUNG .....</b>	<b>4</b>
1.1	Bericht .....	4
1.1.1	Erfolgsrechnung .....	5
1.1.2	Spezialfinanzierungen (SF) .....	7
1.1.3	Übrige Spezialfinanzierungen (SF) mit Gemeindereglement .....	7
1.1.4	Investitionsrechnung .....	8
1.1.5	Bilanz .....	8
1.1.6	Nachkredite .....	8
1.2	Spezialfinanzierungen .....	9
<b>2</b>	<b>ECKDATEN .....</b>	<b>11</b>
2.1	Übersicht .....	11
2.2	Selbstfinanzierung / Finanzierungsergebnis .....	12
2.3	Gestufte Erfolgsausweise .....	13
2.3.1	Gesamthaushalt .....	13
2.3.2	Allgemeiner Haushalt .....	14
2.3.3	Abwasserentsorgung .....	15
2.3.4	Abfall .....	16
2.3.5	Gemeinschaftsantenne .....	17
2.3.6	Bürgerarmengut Röthenbach .....	18
<b>3</b>	<b>BILANZ .....</b>	<b>19</b>
<b>4</b>	<b>FUNKTIONEN .....</b>	<b>21</b>
4.1	Erfolgsrechnung .....	21
4.1.1	Kommentar .....	22
4.2	Investitionsrechnung .....	27
4.2.1	Kommentar .....	28
<b>5</b>	<b>SACHGRUPPEN .....</b>	<b>29</b>
5.1	Erfolgsrechnung .....	29
5.2	Investitionsrechnung .....	30

<b>6</b>	<b>GELDFLUSSRECHNUNG</b>	<b>31</b>
<b>7</b>	<b>FINANZKENNZAHLEN</b>	<b>37</b>
7.1	Gesamthaushalt	37
7.2	Allgemeiner Haushalt	38
7.3	Spezialfinanzierung Abwasserentsorgung	39
7.4	Spezialfinanzierung Abfall	39
<b>8</b>	<b>ANTRAG DER EXEKUTIVE / GENEHMIGUNG</b>	<b>40</b>
<b>9</b>	<b>BESTÄTIGUNGSBERICHT</b>	<b>42</b>
<b>10</b>	<b>GENEHMIGUNG DER JAHRESRECHNUNG</b>	<b>44</b>
<b>11</b>	<b>ANHANG</b>	<b>45</b>
11.1	Regelwerk	45
11.1.1	Angewendetes Regelwerk	45
11.1.2	Bewertung Finanzvermögen	45
11.1.3	Bewertung Verwaltungsvermögen	47
11.1.4	Aktivierungsgrenzen	47
11.1.5	Bestehendes Verwaltungsvermögen	47
11.2	Grundlagen der Jahresrechnung	48
11.3	Eigenkapitalnachweis	49
11.4	Rückstellungsspiegel	50
11.5	Beteiligungsspiegel	51
11.6	Gewährleistungsspiegel	56
11.7	Anlagespiegel	57
11.8	Kreditkontrolle	60
11.8.1	Verpflichtungskreditkontrolle der Investitionen	60
11.8.2	Nachkredite	61
11.9	Weitere massgebende Angaben	62
11.9.1	Werterhaltungskosten und Einlagen in die Spezialfinanzierung Werterhalt Abwasseranlagen	62

<b>12</b>	<b>DETAILS ZUR RECHNUNG .....</b>	<b>63</b>
12.1	Bilanz .....	64-68
12.2	Erfolgsrechnung nach Funktionen .....	69-84
12.3	Erfolgsrechnung nach Sachgruppen .....	85-100
12.4	Investitionsrechnung nach Funktionen .....	101-102
12.5	Investitionsrechnung nach Sachgruppen .....	103-105

# 1 BERICHTERSTATTUNG

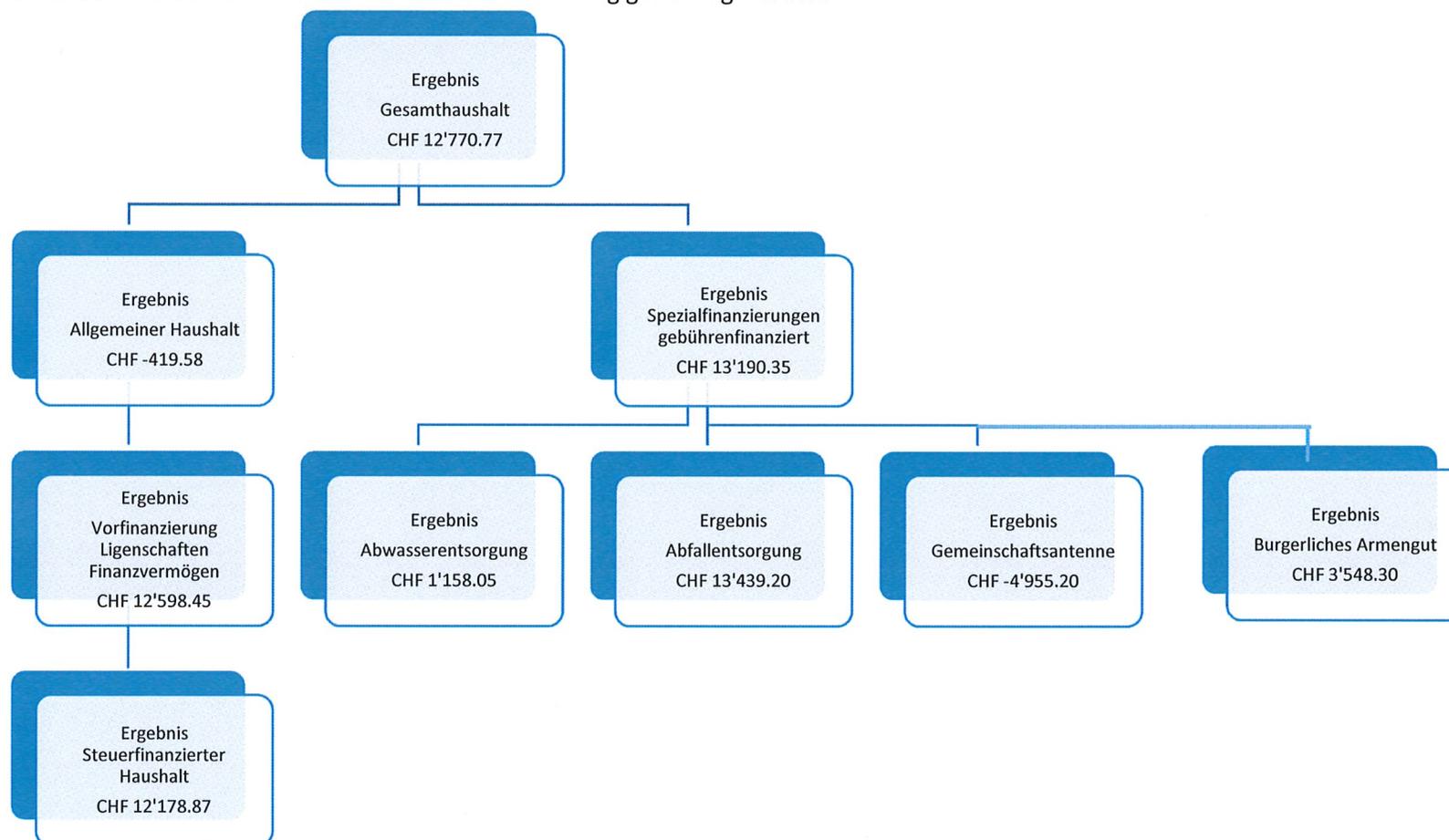
## 1.1 Bericht

### Allgemeines

Die Jahresrechnung 2018 wurde nach dem neuen Rechnungslegungsmodell HRM2 gemäss Art. 70 Gemeindegesetz (GG, BSG 170.11) erstellt. Zum Einsatz gelangte die Software GemoWin (Version 5.36) der Firma DIALOG AG.

### Ergebnis

Nach HRM2 muss das Ergebnis des Gesamthaushalts von der Gemeindeversammlung genehmigt werden.



### **1.1.1 Erfolgsrechnung**

#### **Ergebnis Gesamthaushalt**

Der Gesamthaushalt schliesst mit einem Ertragsüberschuss von CHF 12'770.77 ab. Budgetiert war ein Aufwandüberschuss von CHF 49'020.00. Die Besserstellung gegenüber dem Budget 2018 beträgt CHF 61'790.77.

#### **Ergebnis Allgemeiner Haushalt**

Der Allgemeine Haushalt schliesst mit einem Aufwandüberschuss von CHF 419.58 ab. Budgetiert war ein Aufwandüberschuss von CHF 27'220.00. Die Besserstellung gegenüber dem Budget 2018 beträgt CHF 26'800.42.

Die Kommentare beziehen sich auf den Gesamthaushalt.

#### **Personalaufwand**

Der Personalaufwand liegt um CHF 12'558.75 höher als budgetiert und beträgt CHF 487'778.75. Die Löhne des Verwaltungs- und Betriebspersonals fallen allgemein etwas höher aus als budgetiert. Die Personalwerbung führt zu höheren Ausgaben.

#### **Sach- und übriger Betriebsaufwand**

Der Sachaufwand (Betriebs- und Verbrauchsmaterial, Anschaffung von Apparaten, Maschinen und Geräten, Immaterielle Anlagen, Ver- und Entsorgung, Dienstleistungen und Honorare) liegt CHF 37'179.01 über dem Budget und beträgt CHF 350'479.01. Gründe sind allgemein höhere Kosten für Ver- und Entsorgung Liegenschaften VV, Dienstleistungen und Honorare, Spesenentschädigungen sowie für Wertberichtigungen auf Forderungen.

#### **Abschreibungen Verwaltungsvermögen**

Das bestehende Verwaltungsvermögen (Art. T2-4 Abs. 1 Ziff. 1 bis 4, Übergangsbestimmungen GV) wurde per 01.01.2016 zu Buchwerten in HRM2 übernommen und beträgt CHF 605'295.10. Dieses wird innert 11 Jahren (CHF 55'026.82 / Jahr) abgeschrieben.

Die ordentlichen Abschreibungen nach Nutzungsdauer betragen CHF 38'248.97 und fallen höher aus. Die Abschreibungen für das Glasfaserkabel liegen deutlich über dem Budgetwert.

Systembedingte zusätzliche Abschreibungen (Art. 84 GV) müssen vorgenommen werden, wenn der Allgemeine Haushalt einen Ertragsüberschuss ausweist und die ordentlichen Abschreibungen kleiner als die Nettoinvestitionen sind.

Im Rechnungsjahr 2018 müssen keine systembedingten Abschreibungen vorgenommen werden.

### **Finanzaufwand**

Der Finanzaufwand (Zinsen, Unterhalt Liegenschaften, übriger Finanzaufwand) liegt um CHF 33'289.45 über den Erwartungen. Deutlich höher als budgetiert fällt der Liegenschaftsaufwand Finanzvermögen aus.

### **Einlagen in Fonds und Spezialfinanzierungen**

Die Einlagen entsprechen ziemlich genau dem budgetierten Betrag.

### **Transferaufwand**

Mit der Einführung von HRM2 ist in der Direktionsverordnung über den Finanzhaushalt der Gemeinden (FHDV, BSG 170.511), die Periodenabgrenzung neu explizit verankert worden. Die Abgrenzungen wurden schon in HRM1 getätigt. Der Transferaufwand liegt um CHF 108'314.20 über dem Budgetwert. Der Gemeindebeitrag an den Schulverband Aare-Oenz liegt CHF 26'724.90 über dem Budgetwert. Der Beitrag für den Oberstufenverband Sekundarschule Herzogenbuchsee fällt CHF 99'885.25 höher aus. Die Entschädigungen an Kantone und Konkordate, sowie an Gemeinden und Gemeinweisen liegen unter dem Budgetwert.

### **Fiskalertrag**

Die Einnahmen aus Steuern liegen CHF 114'190.00 über dem Budget. Höhere Steuererträge sind insbesondere bei den Gewinnsteuern juristischen Personen zu verzeichnen. Die Liegenschaftssteuern sowie die Vermögensgewinnsteuern fallen mit CHF 80'028.10 höher aus als budgetiert.

### **Entgelte**

Die Entgelte (Gebühren für Amtshandlungen, Benützungsgebühren und Dienstleistungen [Entschädigungen WVOe, Schule], Erlöse aus Verkäufen) fallen mit CHF 60'757.00 Mehreinnahmen deutlich höher aus als angenommen. Die Rückerstattungen sowie die Anschlussgebühren Abwasser fallen deutlich höher aus als angenommen.

### **Finanzertrag**

Der Finanzertrag fällt mit CHF 125'450.35 um CHF 31'749.65 tiefer aus als budgetiert. Der Zinsertrag liegt deutlich unter den Erwartungen. Der Ertrag für Pacht- und Mietzinse fällt tiefer aus als budgetiert.

### **Transferertrag**

Der Transferertrag (Entschädigungen von Kantonen und Konkordaten, Finanz- und Lastenausgleich) schliesst um CHF 69'030.60 besser ab als erwartet. Die Beiträge FILAG für Mindestausstattung und Disparitätenabbau fallen deutlich höher aus. Auch der Beitrag Lehrerbesoldung liegt über dem Budgetwert.

## **1.1.2 Spezialfinanzierungen (SF)**

### **Spezialfinanzierung (SF) Abwasserentsorgung**

Die Abwasserentsorgung (Funktion 7200) schliesst mit einem Ertragsüberschuss von CHF 1'158.05 ab. Budgetiert wurde ein Aufwandüberschuss von CHF 18'700.00. Die Besserstellung gegenüber dem Budget beträgt CHF 19'858.05.

Das Eigenkapital (Rechnungsausgleich) der SF Abwasserentsorgung beträgt CHF 1'043'631.78 (Konto: 29002.01). Der Bestand des Werterhalts beläuft sich auf CHF 1'349'799.03 (Konto: 29302.01).

### **Spezialfinanzierung (SF) Abfallentsorgung**

Die Abfallentsorgung (Funktion 7301) schliesst mit einem Ertragsüberschuss von 13'439.20 ab. Budgetiert wurde ein Ertragsüberschuss von CHF 11'300.00. Die Besserstellung gegenüber dem Budget beträgt CHF 2'139.20.

Das Eigenkapital (Rechnungsausgleich) der SF Abfall beträgt CHF 92'116.85 (Konto: 29003.01).

## **1.1.3 Übrige Spezialfinanzierungen (SF) mit Gemeindereglement**

### **Spezialfinanzierung (SF) Gemeinschaftsantennenanlage**

Die Gemeinschaftsantennenanlage (Funktion 3321) schliesst mit einem Aufwandüberschuss von CHF 4'955.20 ab. Budgetiert wurde ein Aufwandüberschuss von CHF 14'400.00. Die Besserstellung gegenüber dem Budget beträgt CHF 9'444.80, und ist mit den höheren Urheberrechtsgebühren zu begründen. Das Eigenkapital (Rechnungsausgleich) der SF Gemeinschaftsantenne beträgt CHF 548'537.68 (Konto 29005.01).

### **Spezialfinanzierung (SF) Bürgerliches Armengut Ortsteil Röthenbach**

Das Bürgerliche Armengut des Ortsteils Röthenbach schliesst mit einem Gewinn von CHF 3'548.30 ab. Das Eigenkapital (Kto. 29006.01) beträgt neu CHF 102'621.13.

### **Spezialfinanzierung (SF) Werterhalt Liegenschaften des Finanzvermögens [Vorfinanzierung]**

Mit der Einlage in die SF Werterhalt Liegenschaften des Finanzvermögens von CHF 30'992.25 und der Entnahme des Liegenschaftsunterhaltes aus der Funktion 9630 von CHF 43'590.70 vermindert sich die Vorfinanzierung auf CHF 46'383.05 (Konto: 29300.01).

## **1.1.4 Investitionsrechnung**

Es wurden Nettoinvestitionen von CHF 285'423.20 getätigt. Budgetiert waren Nettoinvestitionen von CHF 300'000.00. Der Umbau des Glasfasernetzes der 2. Etappe fällt höher aus

### 1.1.5 Bilanz

Die Bilanzsumme beträgt per 31.12.2018 CHF 7'348'784.60 (Vorjahr: CHF 7'285'542.07). Davon beläuft sich das Finanzvermögen auf CHF 5'867'593.58 (Vorjahr: CHF 5'996'498.46). Gegenüber dem Vorjahr entspricht dies einer Abnahme von CHF 128'904.88

Das Verwaltungsvermögen beträgt per 31.12.2018 CHF 1'481'191.02 (Vorjahr: 1'289'043.61), was einer Zunahme von CHF 192'147.41 entspricht.

Das Fremdkapital ist von CHF 596'182.00 auf CHF 608'933.78 gestiegen.

Das Eigenkapital (SG 29) beträgt per 31.12.2018 CHF 6'739'850.82 (Vorjahr: CHF 6'689'360.07).

**Das massgebende Eigenkapital (299) beläuft sich auf CHF 2'434'234.60 (Vorjahr: CHF 2'434'654.18)**

### 1.1.6 Nachkredite

Es werden nur Nachkredite grösser CHF 8'000.00 aufgeführt.

<b>Total:</b>	<b>CHF</b>	<b>280'471.60</b>
Beitrag an Gemeindeverband Schule Aare-Oenz	CHF	26'724.90
Beitrag an Gemeindeverband Sekundarschule	CHF	99'885.25
Gymnasium Oberaargau	CHF	8'220.80
Löhne Betriebspersonal Schulliegenschaften	CHF	11'971.25
Ver- und Entsorgung Schulliegenschaften	CHF	14'174.70
Planmässige Abschreibungen SF Gemeinschaftsantenne	CHF	12'410.90
Urheberrechtsgebühren	CHF	10'441.00
GEP-Massnahmen	CHF	20'243.25
Oenz Unterhalt GUN 100303	CHF	14'208.35
Forderungsverluste allgemeine Gemeindesteuern	CHF	28'600.50
Baulicher Unterhalt Liegenschaften FV	CHF	33'590.70
Heizungssanierung	CHF	7'948.60
<i>davon:</i>		
gebundenen Ausgaben	CHF	246'880.90

Ausgaben in der Kompetenz des Gemeinderates	CHF	41'539.30
Ausgaben zu beschliessen durch die Gemeindeversammlung	CHF	0.00

## 1.2 Spezialfinanzierungen

(Gebührenfinanzierte Bereiche gemäss Art. 30 Bst. b FHDV)

### Spezialfinanzierung Abwasserentsorgung

		Rechnung 2018		Budget 2018
Erfolg	CHF	1'158.05	CHF	-18'700.00
Verwaltungsvermögen per 31.12.2018	CHF	206'154.40		
Bestand Werterhalt per 31.12.2018	CHF	1'349'799.03		
Eigenkapital Spezialfinanzierung Abwasserentsorgung per 31.12.2018	CHF	1'043'631.78		

### Spezialfinanzierung Abfallentsorgung

		Rechnung 2018		Budget 2018
Erfolg	CHF	13'439.20	CHF	11'300.00
Verwaltungsvermögen per 31.12.2018	CHF	0.00		
Eigenkapital Spezialfinanzierung Abfallentsorgung per 31.12.2018	CHF	92'116.85		

### Spezialfinanzierung Gemeinschaftsantennenanlage

		Rechnung 2018		Budget 2018
Erfolg	CHF	-4'955.20	CHF	-14'400.00
Verwaltungsvermögen per 31.12.2018	CHF	553'372.70		
Eigenkapital Spezialfinanzierung Gemeinschaftsantennenanlage per 31.12.2018	CHF	548'537.68		

**Spezialfinanzierung Bürgerliches Armengut Ortsteil Röthenbach**

		<b>Rechnung 2018</b>		<b>Budget 2018</b>
Erfolg	CHF	3'548.30	CHF	0.00
Verwaltungsvermögen per 31.12.2018	CHF	0.00		
Eigenkapital Spezialfinanzierung Bürgerliches Armengut per 31.12.2018	CHF	102'621.13		

**Spezialfinanzierung Werterhalt Liegenschaften des Finanzvermögens (Vorfinanzierung)**

		<b>Rechnung 2018</b>		<b>Budget 2018</b>
Erfolg	CHF	-12'598.45	CHF	0.00
Bestand Vorfinanzierung SF Werterhalt der Liegenschaften des Finanzvermögens per 31.12.2018	CHF	46'383.05		

## 2 ECKDATEN

### 2.1 Übersicht

	Rechnung 2018		Budget 2018		Rechnung 2017	
Jahresergebnis ER Gesamthaushalt	CHF	12'770.77	CHF	-49'020.00	CHF	-9'831.12
Jahresergebnis ER Allgemeiner Haushalt	CHF	-419.58	CHF	-27'220.00	CHF	-41'654.14
Jahresergebnis gesetzliche Spezialfinanzierungen	CHF	13'190.35	CHF	-21'800.00	CHF	31'823.02
Steuerertrag natürliche Personen	CHF	1'798'289.45	CHF	1'794'600.00	CHF	1'666'677.45
Steuerertrag juristische Personen	CHF	56'319.70	CHF	28'000.00	CHF	45'907.60
Liegenschaftssteuer	CHF	207'777.50	CHF	195'000.00	CHF	216'002.00
Nettoinvestitionen	CHF	285'423.20	CHF	300'000.00	CHF	520'920.35
Bestand Finanzvermögen	CHF	5'867'593.58			CHF	5'996'498.46
Bestand Verwaltungsvermögen Gesamthaushalt	CHF	1'481'191.02			CHF	1'289'043.61
Bestand Verwaltungsvermögen Allgemeiner Haushalt	CHF	721'663.92			CHF	0.00
Bestand Verwaltungsvermögen Spezialfinanzierungen	CHF	759'527.10			CHF	0.00
Fremdkapital	CHF	608'933.78			CHF	596'182.00
Eigenkapital	CHF	6'739'850.82			CHF	6'689'360.07
Reserven	CHF	0.00			CHF	0.00
Bilanzüberschuss/-fehlbetrag	CHF	2'434'234.60			CHF	2'434'654.18

## 2.2 Selbstfinanzierung / Finanzierungsergebnis

		Rechnung 2018		Budget 2018		Rechnung 2017	
Ergebnis Gesamthaushalt	90	CHF	12'770.77	CHF	-49'020.00	CHF	-9'831.12
Abschreibung Verwaltungsvermögen	33 +	CHF	93'275.79	CHF	76'900.00	CHF	90'374.97
Einlagen in Fonds und Spezialfinanzierungen	35 +	CHF	73'202.00	CHF	74'000.00	CHF	125'575.80
Entnahmen aus Fonds und Spezialfinanzierungen	45 -	CHF	-22'883.57	CHF	0.00	CHF	0.00
Wertberichtigung Darlehen Verwaltungsvermögen	364 +	CHF	0.00	CHF	0.00	CHF	0.00
Wertberichtigung Beteiligungen Verwaltungsvermögen	365 +	CHF	0.00	CHF	0.00	CHF	0.00
Abschreibungen Investitionsbeiträge	366 +	CHF	0.00	CHF	0.00	CHF	0.00
Einlagen in das Eigenkapital	389 +	CHF	30'992.25	CHF	31'000.00	CHF	189'005.55
Entnahmen aus dem Eigenkapital	489 -	CHF	-43'590.70	CHF	-10'000.00	CHF	-190'104.50
Aufwertung Verwaltungsvermögen	4490 -	CHF	0.00	CHF	0.00	CHF	0.00
<b>Selbstfinanzierung</b>		<b>CHF</b>	<b>143'766.54</b>	<b>CHF</b>	<b>122'880.00</b>	<b>CHF</b>	<b>205'020.70</b>

### Nettoinvestitionen

Investitionsausgaben	690 +	CHF	313'977.50	CHF	300'000.00	CHF	535'920.35
Investitionseinnahmen	590 -	CHF	-28'554.30	CHF	0.00	CHF	-15'000.00
<b>Nettoinvestitionen</b>		<b>CHF</b>	<b>285'423.20</b>	<b>CHF</b>	<b>300'000.00</b>	<b>CHF</b>	<b>520'920.35</b>
<b>Finanzierungsergebnis</b>		<b>CHF</b>	<b>-141'656.66</b>	<b>CHF</b>	<b>-177'120.00</b>	<b>CHF</b>	<b>-315'899.65</b>

## 2.3 Gestufte Erfolgsausweise

### 2.3.1 Gesamthaushalt

		Rechnung 2018	Budget 2018	Rechnung 2017
	<b>Betrieblicher Aufwand</b>			
6'057.2730	Personalaufwand	CHF 487'778.75	CHF 475'220.00	CHF 488'197.50
31	Sach- und Betriebsaufwand	CHF 350'479.01	CHF 313'300.00	CHF 307'108.21
33	Abschreibungen Verwaltungsvermögen	CHF 93'275.79	CHF 76'900.00	CHF 90'374.97
35	Einlagen in Fonds und Spezialfinanzierungen	CHF 73'202.00	CHF 74'000.00	CHF 125'575.80
36	Transferaufwand	CHF 2'338'614.20	CHF 2'230'300.00	CHF 2'155'122.63
37	Durchlaufende Beiträge	CHF 0.00	CHF 0.00	CHF 0.00
	<b>Total Betrieblicher Aufwand</b>	<b>CHF 3'343'349.75</b>	<b>CHF 3'169'720.00</b>	<b>CHF 3'166'379.11</b>
	<b>Betrieblicher Ertrag</b>			
40	Fiskalertrag	CHF 2'143'790.00	CHF 2'029'600.00	CHF 1'993'104.20
41	Regalien und Konzessionen	CHF 0.00	CHF 0.00	CHF 0.00
42	Entgelte	CHF 399'357.00	CHF 338'600.00	CHF 405'042.64
43	Verschiedene Erträge	CHF 0.00	CHF 0.00	CHF 0.00
45	Entnahmen aus Fonds und Spezialfinanzierungen	CHF 22'883.57	CHF 0.00	CHF 0.00
46	Transferertrag	CHF 733'330.60	CHF 664'300.00	CHF 695'208.55
47	Durchlaufende Beträge	CHF 0.00	CHF 0.00	CHF 0.00
	<b>Total Betrieblicher Ertrag</b>	<b>CHF 3'299'361.17</b>	<b>CHF 3'032'500.00</b>	<b>CHF 3'093'355.39</b>
	<b>ERGEBNIS AUS BETRIEBLICHER TÄTIGKEIT</b>	<b>CHF -43'988.58</b>	<b>CHF -137'220.00</b>	<b>CHF -73'023.72</b>
34	Finanzaufwand	CHF 81'289.45	CHF 48'000.00	CHF 62'102.25
44	Finanzertrag	CHF 124'450.35	CHF 157'200.00	CHF 124'195.90
	<b>ERGEBNIS AUS FINANZIERUNG</b>	<b>CHF 44'160.90</b>	<b>CHF 109'200.00</b>	<b>CHF 62'093.65</b>
	<b>OPERATIVES ERGEBNIS</b>	<b>CHF 172.32</b>	<b>CHF -28'020.00</b>	<b>CHF -10'930.07</b>
38	Ausserordentlicher Aufwand	CHF 30'992.25	CHF 31'000.00	CHF 189'005.55
48	Ausserordentlicher Ertrag	CHF 43'590.70	CHF 10'000.00	CHF 190'104.50
	<b>AUSSERORDENTLICHES ERGEBNIS</b>	<b>CHF 12'598.45</b>	<b>CHF -21'000.00</b>	<b>CHF 1'098.95</b>
	<b>GESAMTERGEBNIS ERFOLGSRECHNUNG</b>	<b>CHF 12'770.77</b>	<b>CHF -49'020.00</b>	<b>CHF -9'831.12</b>

## 2.3.2 Allgemeiner Haushalt

	Rechnung 2018	Budget 2018	Rechnung 2017
<b>Betrieblicher Aufwand</b>			
30 Personalaufwand	CHF 479'286.40	CHF 475'220.00	CHF 481'180.50
31 Sach- und Betriebsaufwand	CHF 267'041.81	CHF 224'400.00	CHF 236'639.26
33 Abschreibungen Verwaltungsvermögen	CHF 68'024.57	CHF 66'700.00	CHF 65'331.79
35 Einlagen in Fonds und Spezialfinanzierungen	CHF 0.00	CHF 0.00	CHF 0.00
36 Transferaufwand	CHF 2'221'898.90	CHF 2'121'100.00	CHF 2'052'126.43
37 Durchlaufende Beiträge	CHF 0.00	CHF 0.00	CHF 0.00
<b>Total Betrieblicher Aufwand</b>	<b>CHF 3'036'251.68</b>	<b>CHF 2'887'420.00</b>	<b>CHF 2'835'277.98</b>
<b>Betrieblicher Ertrag</b>			
40 Fiskalertrag	CHF 2'143'790.00	CHF 2'029'600.00	CHF 1'993'104.20
41 Regalien und Konzessionen	CHF 0.00	CHF 0.00	CHF 0.00
42 Entgelte	CHF 116'040.75	CHF 87'100.00	CHF 104'143.59
43 Verschiedene Erträge	CHF 0.00	CHF 0.00	CHF 0.00
45 Entnahmen aus Fonds und Spezialfinanzierungen	CHF 0.00	CHF 0.00	CHF 0.00
46 Transferertrag	CHF 719'818.00	CHF 664'300.00	CHF 633'759.45
47 Durchlaufende Beträge	CHF 0.00	CHF 0.00	CHF 0.00
<b>Total Betrieblicher Ertrag</b>	<b>CHF 2'979'648.75</b>	<b>CHF 2'781'000.00</b>	<b>CHF 2'731'007.24</b>
<b>ERGEBNIS AUS BETRIEBLICHER TÄTIGKEIT</b>	<b>CHF -56'602.93</b>	<b>CHF -106'420.00</b>	<b>CHF -104'270.74</b>
34 Finanzaufwand	CHF 81'289.45	CHF 48'000.00	CHF 62'102.25
44 Finanzertrag	CHF 124'874.35	CHF 148'200.00	CHF 123'619.90
<b>ERGEBNIS AUS FINANZIERUNG</b>	<b>CHF 43'584.90</b>	<b>CHF 100'200.00</b>	<b>CHF 61'517.65</b>
<b>OPERATIVES ERGEBNIS</b>	<b>CHF -13'018.03</b>	<b>CHF -6'220.00</b>	<b>CHF -42'753.09</b>
38 Ausserordentlicher Aufwand	CHF 30'992.55	CHF 31'000.00	CHF 189'005.55
48 Ausserordentlicher Ertrag	CHF 43'590.70	CHF 10'000.00	CHF 190'104.50
<b>AUSSERORDENTLICHES ERGEBNIS</b>	<b>CHF 12'598.45</b>	<b>CHF -21'000.00</b>	<b>CHF 1'098.95</b>
<b>GESAMTERGEBNIS ERFOLGSRECHNUNG</b>	<b>CHF -419.58</b>	<b>CHF -27'220.00</b>	<b>CHF -41'654.14</b>

### 2.3.3 Spezialfinanzierung Abwasserentsorgung

	Rechnung 2018		Budget 2018		Rechnung 2017	
<b>Betrieblicher Aufwand</b>						
30 Personalaufwand	CHF	0.00	CHF	0.00	CHF	0.00
31 Sach- und Betriebsaufwand	CHF	40'632.30	CHF	11'700.00	CHF	15'348.35
33 Abschreibungen Verwaltungsvermögen	CHF	2'640.32	CHF	0.00	CHF	2'432.28
35 Einlagen in Fonds und Spezialfinanzierungen	CHF	73'202.00	CHF	74'000.00	CHF	125'575.80
36 Transferaufwand	CHF	81'521.15	CHF	85'000.00	CHF	81'310.30
37 Durchlaufende Beiträge	CHF	0.00	CHF	0.00	CHF	0.00
<b>Total Betrieblicher Aufwand</b>	<b>CHF</b>	<b>197'995.77</b>	<b>CHF</b>	<b>170'700.00</b>	<b>CHF</b>	<b>224'666.73</b>
<b>Betrieblicher Ertrag</b>						
40 Fiskalertrag	CHF	0.00	CHF	0.00	CHF	0.00
41 Regalien und Konzessionen	CHF	0.00	CHF	0.00	CHF	0.00
42 Entgelte	CHF	176'270.25	CHF	147'000.00	CHF	198'263.95
43 Verschiedene Erträge	CHF	0.00	CHF	0.00	CHF	0.00
45 Entnahmen aus Fonds und Spezialfinanzierungen	CHF	22'883.57	CHF	0.00	CHF	0.00
46 Transferertrag	CHF	0.00	CHF	0.00	CHF	0.00
47 Durchlaufende Beträge	CHF	0.00	CHF	0.00	CHF	0.00
<b>Total Betrieblicher Ertrag</b>	<b>CHF</b>	<b>199'153.82</b>	<b>CHF</b>	<b>147'000.00</b>	<b>CHF</b>	<b>198'263.95</b>
<b>ERGEBNIS AUS BETRIEBLICHER TÄTIGKEIT</b>	<b>CHF</b>	<b>1'158.05</b>	<b>CHF</b>	<b>-23'700.00</b>	<b>CHF</b>	<b>-26'402.78</b>
34 Finanzaufwand	CHF	0.00	CHF	0.00	CHF	0.00
44 Finanzertrag	CHF	0.00	CHF	5'000.00	CHF	0.00
<b>ERGEBNIS AUS FINANZIERUNG</b>	<b>CHF</b>	<b>0.00</b>	<b>CHF</b>	<b>5'000.00</b>	<b>CHF</b>	<b>0.00</b>
<b>OPERATIVES ERGEBNIS</b>	<b>CHF</b>	<b>1'158.05</b>	<b>CHF</b>	<b>-18'700.00</b>	<b>CHF</b>	<b>-26'402.78</b>
38 Ausserordentlicher Aufwand	CHF	0.00	CHF	0.00	CHF	0.00
48 Ausserordentlicher Ertrag	CHF	0.00	CHF	0.00	CHF	0.00
<b>AUSSERORDENTLICHES ERGEBNIS</b>	<b>CHF</b>	<b>0.00</b>	<b>CHF</b>	<b>0.00</b>	<b>CHF</b>	<b>0.00</b>
<b>GESAMTERGEBNIS ERFOLGSRECHNUNG</b>	<b>CHF</b>	<b>1'158.05</b>	<b>CHF</b>	<b>-18'700.00</b>	<b>CHF</b>	<b>-26'402.78</b>

## 2.3.4 Spezialfinanzierung Abfallentsorgung

		Rechnung 2018	Budget 2018	Rechnung 2017
	<b>Betrieblicher Aufwand</b>			
30	Personalaufwand	CHF 0.00	CHF 0.00	CHF 0.00
31	Sach- und Betriebsaufwand	CHF 23'665.40	CHF 28'200.00	CHF 32'701.75
33	Abschreibungen Verwaltungsvermögen	CHF 0.00	CHF 0.00	CHF 0.00
35	Einlagen in Fonds und Spezialfinanzierungen	CHF 0.00	CHF 0.00	CHF 0.00
36	Transferaufwand	CHF 5'328.15	CHF 5'000.00	CHF 5'078.90
37	Durchlaufende Beiträge	CHF 0.00	CHF 0.00	CHF 0.00
	<b>Total Betrieblicher Aufwand</b>	<b>CHF 28'993.55</b>	<b>CHF 33'200.00</b>	<b>CHF 37'780.65</b>
	<b>Betrieblicher Ertrag</b>			
40	Fiskalertrag	CHF 0.00	CHF 0.00	CHF 0.00
41	Regalien und Konzessionen	CHF 0.00	CHF 0.00	CHF 0.00
42	Entgelte	CHF 42432.75	CHF 44'500.00	CHF 43'108.15
43	Verschiedene Erträge	CHF 0.00	CHF 0.00	CHF 0.00
45	Entnahmen aus Fonds und Spezialfinanzierungen	CHF 0.00	CHF 0.00	CHF 0.00
46	Transferertrag	CHF 0.00	CHF 0.00	CHF 0.00
47	Durchlaufende Beträge	CHF 0.00	CHF 0.00	CHF 0.00
	<b>Total Betrieblicher Ertrag</b>	<b>CHF 42'432.75</b>	<b>CHF 44'500.00</b>	<b>CHF 43'108.15</b>
	<b>ERGEBNIS AUS BETRIEBLICHER TÄTIGKEIT</b>	<b>CHF 13'439.20</b>	<b>CHF 11'300.00</b>	<b>CHF 5'327.50</b>
34	Finanzaufwand	CHF 0.00	CHF 0.00	CHF 0.00
44	Finanzertrag	CHF 0.00	CHF 0.00	CHF 0.00
	<b>ERGEBNIS AUS FINANZIERUNG</b>	<b>CHF 0.00</b>	<b>CHF 0.00</b>	<b>CHF 0.00</b>
	<b>OPERATIVES ERGEBNIS</b>	<b>CHF 13'439.20</b>	<b>CHF 11'300.00</b>	<b>CHF 5'327.50</b>
38	Ausserordentlicher Aufwand	CHF 0.00	CHF 0.00	CHF 0.00
48	Ausserordentlicher Ertrag	CHF 0.00	CHF 0.00	CHF 0.00
	<b>AUSSERORDENTLICHES ERGEBNIS</b>	<b>CHF 0.00</b>	<b>CHF 0.00</b>	<b>CHF 0.00</b>
	<b>GESAMTERGEBNIS ERFOLGSRECHNUNG</b>	<b>CHF 13'439.20</b>	<b>CHF 11'300.00</b>	<b>CHF 5'327.50</b>

### 2.3.5 Spezialfinanzierung Gemeinschaftsantennenanlage

	Rechnung 2018		Budget 2018		Rechnung 2017	
<b>Betrieblicher Aufwand</b>						
30 Personalaufwand	CHF	0.00	CHF	0.00	CHF	0.00
31 Sach- und Betriebsaufwand	CHF	18'583.05	CHF	49'000.00	CHF	22'077.25
33 Abschreibungen Verwaltungsvermögen	CHF	22'610.90	CHF	10'200.00	CHF	22'610.90
35 Einlagen in Fonds und Spezialfinanzierungen	CHF	0.00	CHF	0.00	CHF	0.00
36 Transferaufwand	CHF	29'866.00	CHF	19'200.00	CHF	16'607.00
37 Durchlaufende Beiträge	CHF	0.00	CHF	0.00	CHF	0.00
<b>Total Betrieblicher Aufwand</b>	<b>CHF</b>	<b>71'059.95</b>	<b>CHF</b>	<b>78'400.00</b>	<b>CHF</b>	<b>61'295.15</b>
<b>Betrieblicher Ertrag</b>						
40 Fiskalertrag	CHF	0.00	CHF	0.00	CHF	0.00
41 Regalien und Konzessionen	CHF	0.00	CHF	0.00	CHF	0.00
42 Entgelte	CHF	53'099.65	CHF	60'000.00	CHF	50'816.95
43 Verschiedene Erträge	CHF	0.00	CHF	0.00	CHF	0.00
45 Entnahmen aus Fonds und Spezialfinanzierungen	CHF	0.00	CHF	0.00	CHF	0.00
46 Transferertrag	CHF	13'005.10	CHF	0.00	CHF	61'449.10
47 Durchlaufende Beträge	CHF	0.00	CHF	0.00	CHF	0.00
<b>Total Betrieblicher Ertrag</b>	<b>CHF</b>	<b>66'104.75</b>	<b>CHF</b>	<b>60'000.00</b>	<b>CHF</b>	<b>112'266.05</b>
<b>ERGEBNIS AUS BETRIEBLICHER TÄTIGKEIT</b>	<b>CHF</b>	<b>-4'955.20</b>	<b>CHF</b>	<b>-18'400.00</b>	<b>CHF</b>	<b>50'970.90</b>
34 Finanzaufwand	CHF	0.00	CHF	0.00	CHF	0.00
44 Finanzertrag	CHF	0.00	CHF	4'000.00	CHF	0.00
<b>ERGEBNIS AUS FINANZIERUNG</b>	<b>CHF</b>	<b>0.00</b>	<b>CHF</b>	<b>4'000.00</b>	<b>CHF</b>	<b>0.00</b>
<b>OPERATIVES ERGEBNIS</b>	<b>CHF</b>	<b>-4'955.20</b>	<b>CHF</b>	<b>-14'400.00</b>	<b>CHF</b>	<b>50'970.90</b>
38 Ausserordentlicher Aufwand	CHF	0.00	CHF	0.00	CHF	0.00
39 Ausserordentlicher Ertrag	CHF	0.00	CHF	0.00	CHF	0.00
<b>AUSSERORDENTLICHES ERGEBNIS</b>	<b>CHF</b>	<b>0.00</b>	<b>CHF</b>	<b>0.00</b>	<b>CHF</b>	<b>0.00</b>
<b>GESAMTERGEBNIS ERFOLGSRECHNUNG</b>	<b>CHF</b>	<b>-4'955.20</b>	<b>CHF</b>	<b>-14'400.00</b>	<b>CHF</b>	<b>50'970.90</b>

### 2.3.6 Spezialfinanzierung Burgerarmengut Röthenbach

	Rechnung 2018		Budget 2018		Rechnung 2017	
<b>Betrieblicher Aufwand</b>						
30 Personalaufwand	CHF	8'492.35	CHF	0.00	CHF	7'017.00
31 Sach- und Betriebsaufwand	CHF	556.45	CHF	0.00	CHF	341.60
33 Abschreibungen Verwaltungsvermögen	CHF	0.00	CHF	0.00	CHF	0.00
35 Einlagen in Fonds und Spezialfinanzierungen	CHF	0.00	CHF	0.00	CHF	0.00
36 Transferaufwand	CHF	0.00	CHF	0.00	CHF	0.00
37 Durchlaufende Beiträge	CHF	0.00	CHF	0.00	CHF	0.00
<b>Total Betrieblicher Aufwand</b>	<b>CHF</b>	<b>9'048.80</b>	<b>CHF</b>	<b>0.00</b>	<b>CHF</b>	<b>7'358.60</b>
<b>Betrieblicher Ertrag</b>						
40 Fiskalertrag	CHF	0.00	CHF	0.00	CHF	0.00
41 Regalien und Konzessionen	CHF	0.00	CHF	0.00	CHF	0.00
42 Entgelte	CHF	11'513.60	CHF	0.00	CHF	8'710.00
43 Verschiedene Erträge	CHF	0.00	CHF	0.00	CHF	0.00
45 Entnahmen aus Fonds und Spezialfinanzierungen	CHF	0.00	CHF	0.00	CHF	0.00
46 Transferertrag	CHF	507.50	CHF	0.00	CHF	0.00
47 Durchlaufende Beträge	CHF	0.00	CHF	0.00	CHF	0.00
<b>Total Betrieblicher Ertrag</b>	<b>CHF</b>	<b>12'021.10</b>	<b>CHF</b>	<b>0.00</b>	<b>CHF</b>	<b>8'710.00</b>
<b>ERGEBNIS AUS BETRIEBLICHER TÄTIGKEIT</b>	<b>CHF</b>	<b>2'972.30</b>	<b>CHF</b>	<b>0.00</b>	<b>CHF</b>	<b>1'351.40</b>
34 Finanzaufwand	CHF	0.00	CHF	0.00	CHF	0.00
44 Finanzertrag	CHF	576.00	CHF	0.00	CHF	576.00
<b>ERGEBNIS AUS FINANZIERUNG</b>	<b>CHF</b>	<b>576.00</b>	<b>CHF</b>	<b>0.00</b>	<b>CHF</b>	<b>576.00</b>
<b>OPERATIVES ERGEBNIS</b>	<b>CHF</b>	<b>3'548.30</b>	<b>CHF</b>	<b>0.00</b>	<b>CHF</b>	<b>1'927.40</b>
38 Ausserordentlicher Aufwand	CHF	0.00	CHF	0.00	CHF	0.00
39 Ausserordentlicher Ertrag	CHF	0.00	CHF	0.00	CHF	0.00
<b>AUSSERORDENTLICHES ERGEBNIS</b>	<b>CHF</b>	<b>0.00</b>	<b>CHF</b>	<b>0.00</b>	<b>CHF</b>	<b>0.00</b>
<b>GESAMTERGEBNIS ERFOLGSRECHNUNG</b>	<b>CHF</b>	<b>3'548.30</b>	<b>CHF</b>	<b>0.00</b>	<b>CHF</b>	<b>1'927.40</b>

### 3 BILANZ

#### AKTIVEN

##### FINANZVERMÖGEN

		Jahresrechnung 2018		Jahresrechnung 2017	
100	Flüssige Mittel und kurzfristige Geldanlagen	CHF	2'564'088.45	CHF	2'766'588.79
101	Forderungen	CHF	1'185'594.13	CHF	1'254'830.47
102	Kurzfristige Finanzanlagen	CHF	130'000.00	CHF	0.00
104	Aktive Rechnungsabgrenzungen	CHF	0.00	CHF	-12'281.80
106	Vorräte und angefangene Arbeiten	CHF	0.00	CHF	0.00
107	Finanzanlagen	CHF	20'426.00	CHF	19'876.00
108	Sachanlagen Finanzvermögen	CHF	1'967'485.00	CHF	1'967'485.00
109	Forderungen gegenüber Spezialfinanzierungen und Fonds im FK	CHF	0.00	CHF	0.00
<b>TOTAL FINANZVERMÖGEN</b>		<b>CHF</b>	<b>5'867'593.58</b>	<b>CHF</b>	<b>5'996'498.46</b>

##### VERWALTUNGSVERMÖGEN

114	Sachgüter	CHF	0.00	CHF	0.00
115	Darlehen und Beteiligungen	CHF	0.00	CHF	0.00
117	Übrige aktivierte Ausgaben	CHF	0.00	CHF	0.00
140	Sachanlagen Verwaltungsvermögen	CHF	1'405'721.75	CHF	1'281'037.61
142	Immaterielle Anlagen	CHF	4'363.27	CHF	0.00
144	Darlehen	CHF	0.00	CHF	0.00
145	Beteiligungen, Grundkapitalien	CHF	71'106.00	CHF	8'006.00
146	Investitionsbeiträge	CHF	0.00	CHF	0.00
148	Kumulierte zusätzliche Abschreibungen	CHF	0.00	CHF	0.00
<b>TOTAL VERWALTUNGSVERMÖGEN</b>		<b>CHF</b>	<b>1'481'191.02</b>	<b>CHF</b>	<b>1'289'043.61</b>

<b>AKTIVEN</b>	<b>CHF</b>	<b>7'348'784.60</b>	<b>CHF</b>	<b>7'285'542.07</b>
----------------	------------	---------------------	------------	---------------------

**PASSIVEN**

<b>FREMDKAPITAL</b>		<b>Jahresrechnung 2018</b>		<b>Jahresrechnung 2017</b>	
<b>Kurzfristiges Fremdkapital</b>					
200	Laufende Verbindlichkeiten	CHF	352'100.78	CHF	322'119.00
203	Verpflichtungen für Sonderrechnungen	CHF	0.00	CHF	0.00
201	Kurzfristige Finanzverbindlichkeiten	CHF	0.00	CHF	0.00
204	Passive Rechnungsabgrenzung	CHF	5'590.00	CHF	6'620.00
205	Kurzfristige Rückstellungen	CHF	0.00	CHF	16'200.00
	<b>Total kurzfristiges Fremdkapital</b>	<b>CHF</b>	<b>357'690.78</b>	<b>CHF</b>	<b>344'939.00</b>
<b>Langfristiges Fremdkapital</b>					
206	Langfristige Finanzverbindlichkeiten	CHF	0.00	CHF	0.00
208	Langfristige Rückstellungen	CHF	0.00	CHF	0.00
209	Verbindlichkeiten gegenüber Spezialfinanzierungen und Fonds im Fremdkapital	CHF	251'243.00	CHF	251'243.00
	<b>TOTAL FREMDKAPITAL</b>	<b>CHF</b>	<b>608'933.78</b>	<b>CHF</b>	<b>596'182.00</b>
<b>EIGENKAPITAL</b>		<b>Jahresrechnung 2018</b>		<b>Jahresrechnung 2017</b>	
290	Verpflichtungen/Vorschüsse gegenüber Spezialfinanzierungen	CHF	1'786'907.44	CHF	1'773'717.09
292	Rücklagen der Globalbudgetbereiche	CHF	0.00	CHF	0.00
293	Vorfinanzierungen	CHF	1'396'182.08	CHF	1'358'462.10
294	Reserven	CHF	0.00	CHF	0.00
296	Neubewertungsreserve Finanzvermögen	CHF	1'122'526.70	CHF	1'122'526.70
299	Bilanzüberschuss/-fehlbetrag	CHF	2'434'234.60	CHF	2'434'654.18
	<b>TOTAL EIGENKAPITAL</b>	<b>CHF</b>	<b>6'739'850.82</b>	<b>CHF</b>	<b>6'689'360.07</b>
	<b>PASSIVEN</b>	<b>CHF</b>	<b>7'348'784.60</b>	<b>CHF</b>	<b>7'285'542.07</b>

## 4 FUNKTIONEN

### 4.1 Erfolgsrechnung

	Jahresrechnung 2018		Budget 2018		Jahresrechnung 2017	
	Aufwand	Ertrag	Aufwand	Ertrag	Aufwand	Ertrag
0 Allgemeine Verwaltung	419'586.39	62'568.20	417'600.00	59'000.00	431'465.42	62'519.20
Nettoergebnis		357'018.19		358'600.00		368'946.22
1 Öffentliche Ordnung und Sicherheit	45'625.58	25'778.70	56'700.00	27'100.00	37'307.51	26'674.39
Nettoergebnis		19'846.88		29'600.00		10'633.12
2 Bildung	1'111'068.69	287'346.00	932'520.00	279'900.00	932'636.82	230'771.25
Nettoergebnis		823'722.69		652'620.00		701'865.57
3 Kultur, Sport, Freizeit, Kirche	95'441.20	74'855.75	104'600.00	78'400.00	133'983.60	114'135.25
Nettoergebnis		20'585.45		26'200.00		19'848.35
4 Gesundheit	0.00	0.00	0.00	0.00	0.00	0.00
Nettoergebnis		0.00		0.00		0.00
5 Soziale Sicherheit	891'845.65	3'700.60	929'400.00	2'000.00	900'573.55	3'265.10
Nettoergebnis		888'145.05		927'400.00		897'308.45
6 Verkehr	194'817.92	25'638.50	191'300.00	4'000.00	183'387.76	16'235.00
Nettoergebnis		169'179.42		187'300.00		167'152.76
7 Umweltschutz und Raumordnung	299'281.75	255'199.67	271'500.00	220'000.00	311'949.98	272'253.78
Nettoergebnis		44'081.48		51'500.00		39'696.20
8 Volkswirtschaft	13'607.10	12'597.10	1'000.00	0.00	10'312.00	9'286.00
Nettoergebnis		1'010.00		1'000.00		1'026.00
9 Finanzen und Steuern	402'503.32	2'726'092.48	355'400.00	2'589'620.00	534'096.07	2'740'572.74
Nettoergebnis	2'323'589.16		2'234'220.00		2'206'476.67	

#### 4.1.1 Kommentar

##### 0 Allgemeine Verwaltung

Nettoergebnis	Jahresrechnung 2018		Budget 2018		Jahresrechnung 2017	
	Aufwand	Ertrag	Aufwand	Ertrag	Aufwand	Ertrag
	CHF 419'586.39	CHF 62'568.20	CHF 417'600.00	CHF 59'000.00	CHF 431'465.42	CHF 62'519.20
	CHF 357'018.19		CHF 358'600.00		CHF 368'946.22	

Der Nettoaufwand der Funktion „Allgemeine Verwaltung“ schliesst um CHF 1'581.81 besser ab als budgetiert:

- 0120 Tiefere Kosten für Tag- und Sitzungsgelder Exekutive, Aus- und Weiterbildung und tiefere Kosten für Unterhalt Software.
- 0220 Die Löhne Verwaltungspersonal liegen nur leicht über dem Budgetwert.
- 0220 Die Personalwerbung fällt deutlich höher aus als budgetiert. Der Informatik-Nutzungsaufwand liegt unter dem Budgetwert.

##### 1 Öffentliche Ordnung und Sicherheit, Verteidigung

Nettoergebnis	Jahresrechnung 2018		Budget 2018		Jahresrechnung 2017	
	Aufwand	Ertrag	Aufwand	Ertrag	Aufwand	Ertrag
	CHF 45'625.58	CHF 25'778.70	CHF 56'700.00	CHF 27'100.00	CHF 37'307.51	CHF 26'674.39
	CHF 19'846.88		CHF 29'600.00		CHF 10'633.12	

Der Nettoaufwand der Funktion „öffentliche Ordnung und Sicherheit, Verteidigung“ schliesst um CHF 9'753.12 besser ab als budgetiert:

- 1400 Honorare externe Berater, Gutachter fallen deutlich tiefer aus als budgetiert.
- 1506 Der Beitrag an die Stiftung für ausserordentliche Lagen wurde nicht verlangt.

##### 2 Bildung

Jahresrechnung 2018		Budget 2018		Jahresrechnung 2017	
Aufwand	Ertrag	Aufwand	Ertrag	Aufwand	Ertrag

Nettoergebnis	CHF	1'111'068.69	CHF	287'346.00	CHF	932'520.00	CHF	279'900.00	CHF	932'636.82	CHF	230'771.25
			CHF	823'722.69			CHF	652'620.00			CHF	701'865.57

Der Nettoaufwand der Funktion „Bildung“ fällt um CHF 171'102.69 deutlich höher aus als budgetiert:

- 2120 Der Beitrag an den Gemeindeverband Schule Aare-Oenz fällt deutlich höher aus als budgetiert. Der Beitrag vom Kanton im Zusammenhang mit dem Lastenausgleich Lehrerbesoldung, liegt deutlich über dem Budgetwert.
- 2130 Der Beitrag an den Oberstufenverband Herzogenbuchsee fällt deutlich höher aus als angenommen und der Beitrag vom Kanton liegt unter dem Budgetwert.
- 2140 Sämtliche Beiträge an Musikschulen fallen höher aus als budgetiert.
- 2170 Die Löhne für das Betriebspersonal fallen höher aus als budgetiert. Die Pensionskassenbeiträge liegen über dem Budgetwert. Die Ver- und Entsorgung fällt deutlich höher aus als budgetiert.
- 2991 Die Aufwendungen im Rahmen der Erwachsenenbildung entsprechen den Budgetvorgaben.

### 3 Kultur, Sport, Freizeit, Kirche

	Jahresrechnung 2018		Budget 2018		Jahresrechnung 2017		
	Aufwand	Ertrag	Aufwand	Ertrag	Aufwand	Ertrag	
Nettoergebnis	CHF	95'441.20	CHF	104'600.00	CHF	133'983.60	
		CHF	74'855.75	CHF	78'400.00	CHF	114'135.25
		CHF	20'585.45	CHF	26'200.00	CHF	19'848.35

Der Nettoaufwand der Kultur und Freizeit liegt um CHF 5'614.55 unter dem Budgetwert.

- 3210 Der Beitrag an die Bibliothek Herzogenbuchsee entfällt.
- 3290 Die Kosten Bundesfeier/Jungbürgerfeier und Verschiedene Beiträge liegen unter dem Budgetwert.
- 3321 Die Gemeinschaftsantenne ist eine Spezialfinanzierung, die sich durch Gebührenerträge finanzieren muss (zur Erfüllung dieser Aufgaben dürfen keine Steuergelder verwendet werden). Insgesamt schliesst die Gemeinschaftsantenne mit einem „Verlust“ von 4'955.20 Franken ab. Nach dem Umbau aller Ortsteile auf Glasfaser müssen die Gebühren überprüft werden.
- 3322 Die Funktion Dorfzeitung wurde nicht budgetiert (unter 3320).

#### 4 Gesundheit

		Jahresrechnung 2018		Budget 2018		Jahresrechnung 2017	
		Aufwand	Ertrag	Aufwand	Ertrag	Aufwand	Ertrag
Nettoergebnis	CHF	0.00	CHF 0.00	CHF 0.00	CHF 0.00	CHF 0.00	CHF 0.00
			CHF 0.00		CHF 0.00		CHF 0.00

#### 5 Soziale Sicherheit

		Jahresrechnung 2018		Budget 2018		Jahresrechnung 2017	
		Aufwand	Ertrag	Aufwand	Ertrag	Aufwand	Ertrag
Nettoergebnis	CHF	891'845.65	CHF 3'700.60	CHF 929'400.00	CHF 2'000.00	CHF 900'573.55	CHF 3'265.10
			CHF 888'145.05		CHF 927'400.00		CHF 897'308.45

Der Nettoaufwand der Sozialen Sicherheit liegt um CHF 39'254.95 unter dem budgetierten Wert.

- 5310 Die Löhne für das Verwaltungspersonal liegen deutlich unter dem Budgetwert.
- 5410 Der Anteil an die Familienzulage liegt über dem Budgetwert.
- 5444 Der Beitrag für die Offene Kinder- und Jugendarbeit liegt über dem budgetierten Wert.
- 5451 Der Beitrag an Familienergänzende Kinderbetreuung FILAG liegt deutlich unter dem Budgetwert.
- 5796 Die Entschädigung an den Regionalen Sozialdienst fällt tiefer aus als budgetiert.
- 5799 Der Beitrag an die Lastenverteilung Sozialhilfe fällt rund 13'000 Franken tiefer aus als budgetiert.

#### 6 Verkehr und Nachrichtenübermittlung

		Jahresrechnung 2018		Budget 2018		Jahresrechnung 2017	
		Aufwand	Ertrag	Aufwand	Ertrag	Aufwand	Ertrag
Nettoergebnis	CHF	194'817.92	CHF 25'638.50	CHF 191'300.00	CHF 4'000.00	CHF 183'387.76	CHF 16'235.00
			CHF 169'179.42		CHF 187'300.00		CHF 167'152.76

Der Nettoaufwand des Verkehrs und Nachrichtenübermittlung liegt CHF 18'120.58 unter dem Budgetwert.

- 6150 Die Löhne für das Betriebspersonal liegen unter dem Budgetwert. Für die Anschaffung von Maschinen wurde kein Betrag budgetiert. Die Rückerstattungen Dritter fallen höher aus als budgetiert.

- 6290 Aus dem Verkauf der SBB-Tageskarten wurde ein Minus von 5'895.24 Franken erwirtschaftet.  
 6291 Der Gemeindeanteil an den Öffentlichen Verkehr fiel um rund 4'000.00 Franken tiefer aus als budgetiert.

## 7 Umwelt und Raumordnung

	Jahresrechnung 2018		Budget 2018		Jahresrechnung 2017	
	Aufwand	Ertrag	Aufwand	Ertrag	Aufwand	Ertrag
Nettoergebnis	CHF 299'281.15	CHF 255'199.67	CHF 271'500.00	CHF 220'000.00	CHF 311'949.98	CHF 272'253.78
		CHF 44'081.48		CHF 51'500.00		CHF 39'696.20

Der Nettoaufwand Umweltschutz und Raumordnung liegt um CHF 7'418.52 unter dem budgetierten Wert.

- 7200 Die Abwasserentsorgung ist eine Spezialfinanzierung, die sich aus den Gebühren finanzieren muss (es dürfen keine Steuergelder verwendet werden). Die Abwasserentsorgung schliesst mit einem Ertragsüberschuss von 1'158.05 Franken ab.  
 7300 Die Abfallentsorgung ist eine Spezialfinanzierung, die sich aus den Gebühren finanzieren muss (es dürfen keine Steuergelder verwendet werden). Die Abfallrechnung schliesst mit einem Ertragsüberschuss von 13'439.20 Franken ab. Dies entspricht einer Besserstellung gegenüber dem Budget von rund 2'000.00 Franken.  
 7410 Der Betrag für die Gewässerverbauungen liegt deutlich über dem budgetierten Betrag.  
 7710 Der Beitrag an den Friedhofverband fällt um 1'172.70 tiefer aus als angenommen.  
 7792 Der Unterhalt für die Robi-Dogs wurde nicht benötigt.  
 7906 Der Betrag für die Erfassung ÖREB-Kataster wurde ziemlich genau eingehalten.

## 8 Volkswirtschaft

	Jahresrechnung 2018		Budget 2018		Jahresrechnung 2017	
	Aufwand	Ertrag	Aufwand	Ertrag	Aufwand	Ertrag
Nettoergebnis	CHF 13'607.10	CHF 12'597.10	CHF 1'000.00	CHF 0.00	CHF 10'312.00	CHF 9'286.00
		CHF 1'010.00		CHF 1'000.00		CHF 1'026.00

Der Nettoaufwand der Volkswirtschaft wird mit einer Differenz von CHF 10.00 ziemlich genau eingehalten.

- 8110 Die Aufwendungen des Stellenleiters werden genau eingehalten.  
 8200 Das „bürgerliche Armengut Röthenbach“ ist eine Spezialfinanzierung und muss sich durch den Holzverkauf selber finanzieren (es dürfen keine Steuergelder eingesetzt werden). Die Rechnung schliesst mit einem Ertragsüberschuss von 3'548.30 Franken ab.

## 9 Finanzen und Steuern

	Jahresrechnung 2018		Budget 2018		Jahresrechnung 2017	
	Aufwand	Ertrag	Aufwand	Ertrag	Aufwand	Ertrag
Nettoergebnis	CHF 402'503.32	CHF 2'726'092.48	CHF 355'400.00	CHF 2'589'620.00	CHF 534'096.07	CHF 2'740'572.74
	CHF 2'323'589.16		CHF 2'234'220.00		CHF 2'206'476.67	

Der Nettoertrag der Finanzen und Steuern liegt um CHF 89'369.16 über dem Budgetwert.

- 9100 Die Allgemeinen Gemeindesteuern liegen knapp 30'000 Franken über dem budgetierten Wert.
- 9101 Der Ertrag der Sonderveranlagungen und der Grundstückgewinnsteuern fällt deutlich höher aus.
- 9102 Der Ertrag der Liegenschaftssteuer liegt leicht über dem Budgetwert.
- 9103 Der Ertrag der Hundesteuer entspricht ziemlich genau dem Budgetwert.
- 9300 Die Lastenausgleichsbeträge der neuen Aufgabenhilfe entsprechen ziemlich genau dem Budgetwert. Die Zuschüsse aus dem Fonds fallen deutlich höher aus als gemeldet.
- 9610 Die Zinsen auf Anlagen des Finanzvermögens (Gutschrift an die Gemeinde) fallen höher aus als budgetiert.
- 9630 Die Aufwendungen wie auch der Ertrag der Liegenschaften des Finanzvermögens fallen höher aus als budgetiert.
- 9901 Die Abschreibungen bisheriges VV betragen jährlich 55'026.82 Franken.

## 4.2 Investitionsrechnung

	Jahresrechnung 2018		Budget 2018		Jahresrechnung 2017	
	Ausgaben	Einnahmen	Ausgaben	Einnahmen	Ausgaben	Einnahmen
0 Allgemeine Verwaltung	32'777.30	0.00	0.00	0.00	53'409.70	0.00
Nettoergebnis	0.00	32'777.30	0.00	0.00	0.00	53'409.70
1 Öffentliche Ordnung und Sicherheit	0.00	0.00	0.00	0.00	0.00	0.00
Nettoergebnis	0.00	0.00	0.00	0.00	0.00	0.00
2 Bildung	0.00	0.00	0.00	0.00	12'977.30	0.00
Nettoergebnis	0.00	0.00	0.00	0.00	0.00	12'977.30
3 Kultur, Sport, Freizeit, Kirche	287'038.55	28'554.30	300'000.00	0.00	211'980.30	0.00
Nettoergebnis		258'484.25		300'000.00		211'980.30
4 Gesundheit	0.00	0.00	0.00	0.00	0.00	0.00
Nettoergebnis	0.00	0.00	0.00	0.00	0.00	0.00
5 Soziale Sicherheit	0.00	0.00	0.00	0.00	0.00	0.00
Nettoergebnis	0.00	0.00	0.00	0.00	0.00	0.00
6 Verkehr	0.00	0.00	0.00	0.00	67'233.85	15'000.00
Nettoergebnis	0.00	0.00	0.00	0.00	0.00	52'233.85
7 Umweltschutz und Raumordnung	22'715.95	0.00	0.00	0.00	190'319.20	0.00
Nettoergebnis	0.00	22'715.95	0.00	0.00	0.00	190'319.20
8 Volkswirtschaft	0.00	0.00	0.00	0.00	0.00	0.00
Nettoergebnis	0.00	0.00	0.00	0.00	0.00	0.00
9 Finanzen und Steuern	0.00	38'850.05	0.00	0.00	0.00	144'632.95
Nettoergebnis	38'850.05	0.00	0.00	0.00	144'632.95	

#### **4.2.1    Kommentar**

Die Investitionen fallen tiefer aus als budgetiert. Projekte wurden zurückgestellt, verzögern sich oder schliessen gesamthaft günstiger ab als angenommen.

## 5 SACHGRUPPEN

### 5.1 Erfolgsrechnung

	Jahresrechnung 2018		Budget 2018		Jahresrechnung 2017	
	Aufwand	Ertrag	Aufwand	Ertrag	Aufwand	Ertrag
30 Personalaufwand	487'778.75		475'220.00		488'197.50	
31 Sach- und übriger Betriebsaufwand	350'479.01		313'300.00		307'108.21	
33 Abschreibungen Verwaltungsvermögen	93'275.79		76'900.00		90'374.97	
34 Finanzaufwand	81'289.45		48'000.00		62'102.25	
35 Einlagen in Fonds und Spezialfinanzierungen	73'202.00		74'000.00		125'575.80	
36 Transferaufwand	2'338'614.20		2'230'300.00		2'155'122.63	
37 Durchlaufende Beiträge	0.00		0.00		0.00	
38 Ausserordentlicher Aufwand	30'992.25		31'000.00		189'005.55	
39 Interne Verrechnungen	0.00		0.00		0.00	
<b>3 TOTAL AUFWAND</b>	<b>3'455'631.45</b>	<b>0.00</b>	<b>3'248'720.00</b>	<b>0.00</b>	<b>3'417'486.91</b>	<b>0.00</b>

	Jahresrechnung 2018		Budget 2018		Jahresrechnung 2017	
	Aufwand	Ertrag	Aufwand	Ertrag	Aufwand	Ertrag
40 Fiskalertrag		2'143'790.00		2'029'600.00		1'993'104.20
41 Regalien und Konzessionen		0.00		0.00		0.00
42 Entgelte		399'357.00		338'600.00		405'042.64
43 Verschiedene Erträge		0.00		0.00		0.00
44 Finanzertrag		125'450.35		157'200.00		124'195.90
45 Entnahmen aus Fonds und Spezialfinanzierungen		22'883.57		0.00		0.00
46 Transferertrag		733'330.60		664'300.00		695'208.55
47 Durchlaufende Beiträge		0.00		0.00		0.00
48 Ausserordentlicher Ertrag		43'590.70		10'000.00		190'104.50
49 Interne Verrechnungen		0.00		0.00		0.00
<b>4 TOTAL ERTRAG</b>	<b>0.00</b>	<b>3'468'402.22</b>	<b>0.00</b>	<b>3'199'700.00</b>	<b>0.00</b>	<b>3'407'655.79</b>

#### ABSCHLUSS

90 Abschluss Erfolgsrechnung	12'770.77	0.00	0.00	49'020.00	0.00	9'831.12
<b>9 ABSCHLUSS GESAMTHAUSHALT</b>	<b>12'770.77</b>	<b>0.00</b>	<b>0.00</b>	<b>49'020.00</b>	<b>0.00</b>	<b>9'831.12</b>
	<b>3'468'402.22</b>	<b>3'468'402.22</b>	<b>3'248'720.00</b>	<b>3'248'720.00</b>	<b>3'417'486.91</b>	<b>3'417'486.91</b>

## 5.2 INVESTITIONSRECHNUNG

AUSGABEN	Jahresrechnung 2018		Budget 2018		Jahresrechnung 2017	
	Ausgaben	Einnahmen	Ausgaben	Einnahmen	Ausgaben	Einnahmen
50 Sachaufwand	32'777.30		0.00		128'274.85	
51 Investitionen auf Rechnung Dritter	195'384.25		300'000.00		217'326.30	
52 Immaterielle Anlagen	22'715.95		0.00		190'319.20	
54 Darlehen	0.00		0.00		0.00	
55 Beteiligungen und Grundkapitalien	63'100.00		0.00		0.00	
56 Eigene Investitionsbeiträge	0.00		0.00		0.00	
57 Durchlaufende Investitionsbeiträge	0.00		0.00		0.00	
<b>5 TOTAL AUSGABEN</b>	<b>313'977.50</b>	<b>0.00</b>	<b>300'000.00</b>	<b>0.00</b>	<b>535'920.35</b>	<b>0.00</b>

EINNAHMEN	Jahresrechnung 2018		Budget 2018		Jahresrechnung 2017	
	Aufwand	Ertrag	Aufwand	Ertrag	Aufwand	Ertrag
60 Übertrag von Sachanlagen in das Finanzvermögen		0.00		0.00		0.00
61 Rückerstattungen		28'554.30		0.00		0.00
62 Abgaben immaterielle Anlagen		0.00		0.00		0.00
63 Investitionsbeiträge für eigene Rechnung		0.00		0.00		15'000.00
64 Rückzahlung von Darlehen		0.00		0.00		0.00
65 Übertrag von Beteiligungen		0.00		0.00		0.00
66 Rückzahlung eigener Investitionsbeiträge		0.00		0.00		0.00
67 Durchlaufende Investitionsbeiträge		0.00		0.00		0.00
<b>6 TOTAL EINNAHMEN</b>	<b>0.00</b>	<b>28'554.30</b>	<b>0.00</b>	<b>0.00</b>	<b>0.00</b>	<b>15'000.00</b>

59 Übertrag an Bilanz	28'554.30	0.00	0.00	0.00	15'000.00	0.00
69 Übertrag an Bilanz	0.00	313'977.50	0.00	300'000.00	0.00	535'920.35
Nettoinvestitionen	285'423.20	0.00	300'000.00	0.00	520'920.35	0.00

## 6 GELDFLUSSRECHNUNG

Bezeichnung	2018	2017
<b>Geldfluss aus betrieblicher Tätigkeit</b>		
(-) Aufwandüberschuss / Ertragsüberschuss	-419.58	-65'296.68
Abschreibungen Verwaltungsvermögen	68'024.57	58'457.82
Abschreibungen Investitionsbeiträge	0.00	0.00
Einlagen in das Eigenkapital	30'992.25	30'992.25
(-) Entnahmen aus dem Eigenkapital	-43'590.70	-10'170.75
Verluste aus Verkauf Finanzanlagen FV und Übertragung Finanzanlagen FV ins VV / (-) Gewinne aus Verkauf Finanzanlagen FV	0.00	0.00
Verluste aus Verkauf Sachanlagen FV und Übertragung Sachanlagen FV ins VV / (-) Gewinne aus Verkauf Sachanlagen FV	0.00	0.00
Wertberichtigungen Anlagen FV / (-) Wertberichtigungen Anlagen FV	0.00	0.00
Wertberichtigungen Darlehen/Beteiligungen VV	0.00	0.00
(-) Aufwertung VV	0.00	0.00
Abnahme/(-) Zunahme Forderungen	59'441.39	-168'617.96
Abnahme/(-) Zunahme Vorräte	0.00	0.00
(-) Zunahme/Abnahme aktive Rechnungsabgrenzungen	-12'281.80	-18'400.00
(-) Abnahme/Zunahme Laufende Verbindlichkeiten	-58'394.12	11'680.90
(-) Abnahme/Zunahme kurzfr. Rückstellungen	-16'200.00	0.00
(-) Abnahme/Zunahme passive Rechnungsabgrenzungen	-1'030.00	240.00
(-) Abnahme/Zunahme langfr. Rückstellungen	0.00	0.00
Zunahme/(-) Abnahme übrige Spezialfinanzierungen	3'548.30	2'026.45

**Geldfluss aus betrieblicher Tätigkeit Einwohnergemeinde (allg. Haushalt)****30'090.31****-159'087.97****Geldfluss Wasserversorgung**

Ertragsüberschuss / (-) Aufwandüberschuss	0.00	0.00
Abschreibungen Verwaltungsvermögen	0.00	0.00
Abschreibungen Investitionsbeiträge	0.00	0.00
(-) Aufwertung VV	0.00	0.00
Abnahme/(-) Zunahme Forderungen	0.00	0.00
Abnahme/(-) Zunahme aktive Rechnungsabgrenzungen	0.00	0.00
Abnahme/(-) Zunahme Vorräte	0.00	0.00
(-) Abnahme/Zunahme Laufende Verbindlichkeiten	0.00	0.00
(-) Abnahme/Zunahme passive Rechnungsabgrenzungen	0.00	0.00
(-) Abnahme/Zunahme Vorfinanzierung Werterhalt	0.00	0.00
(-) Abnahme/Zunahme übrige Vorfinanzierungen	0.00	0.00

**Geldfluss aus betrieblicher Tätigkeit Wasserversorgung****0.00****0.00****Geldfluss Abwasserentsorgung**

Ertragsüberschuss / (-) Aufwandüberschuss	1'158.05	-12'966.00
Abschreibungen Verwaltungsvermögen	2'640.32	0.00
Abschreibungen Investitionsbeiträge	0.00	0.00
(-) Aufwertung VV	0.00	0.00
Abnahme/(-) Zunahme Forderungen	9'052.50	9'936.15
Abnahme/(-) Zunahme aktive Rechnungsabgrenzungen	0.00	0.00
Abnahme/(-) Zunahme Vorräte	0.00	0.00

Zunahme/(-) Abnahme Laufende Verbindlichkeiten	1'405.95	-253.15
(-) Abnahme/Zunahme passive Rechnungsabgrenzungen	0.00	0.00
Zunahme/(-) Abnahme Vorfinanzierung Werterhalt	50'318.43	158'946.45
(-) Abnahme/Zunahme übrige Vorfinanzierungen	0.00	0.00
<b>Geldfluss aus betrieblicher Tätigkeit Abwasserentsorgung</b>	<b>64'575.25</b>	<b>155'663.45</b>

<b>Geldfluss Abfall</b>		
Ertragsüberschuss / (-) Aufwandüberschuss	13'439.20	-966.25
Abschreibungen Verwaltungsvermögen	0.00	0.00
Abschreibungen Investitionsbeiträge	0.00	0.00
(-) Aufwertung VV	0.00	0.00
Abnahme/(-) Zunahme Forderungen	475.00	220.00
Abnahme/(-) Zunahme aktive Rechnungsabgrenzungen	0.00	0.00
Abnahme/(-) Zunahme Vorräte	0.00	0.00
Zunahme/(-) Abnahme Laufende Verbindlichkeiten	698.25	7'867.65
(-) Abnahme/Zunahme passive Rechnungsabgrenzungen	0.00	0.00
(-) Abnahme/Zunahme Vorfinanzierungen	0.00	0.00
<b>Geldfluss aus betrieblicher Tätigkeit Abfall</b>	<b>14'612.45</b>	<b>7'121.40</b>

<b>Geldfluss Gemeinschaftsantenne</b>		
(-) Aufwandüberschuss / Ertragsüberschuss	-4'955.20	54'626.08
Abschreibungen Verwaltungsvermögen	22'610.90	12'011.90
Abschreibungen Investitionsbeiträge	0.00	0.00
(-) Aufwertung VV	0.00	0.00

Abnahme/(-) Zunahme Forderungen	267.45	-10'760.55
Abnahme/(-) Zunahme aktive Rechnungsabgrenzungen	0.00	0.00
Abnahme/(-) Zunahme Vorräte	0.00	0.00
(-) Abnahme/Zunahme Laufende Verbindlichkeiten	-4'603.05	3'918.50
(-) Abnahme/Zunahme passive Rechnungsabgrenzungen	0.00	0.00
(-) Abnahme/Zunahme Vorfinanzierungen	0.00	0.00
<b>Geldfluss aus betrieblicher Tätigkeit Gemeinschaftsantenne</b>	<b>13'320.10</b>	<b>59'795.93</b>

<b>Geldfluss aus betrieblicher Tätigkeit Gemeindebetriebe</b>	<b>92'507.80</b>	<b>222'580.78</b>
---	------------------	-------------------

<b>Total Geldfluss aus betrieblicher Tätigkeit</b>	<b>122'598.11</b>	<b>63'492.81</b>
--	-------------------	------------------

<b>Geldfluss aus Investitionstätigkeit</b>		
Zahlungen für Nettoinv. Sachanlagen + Immat. Anlagen+ Investitionsbeiträge VV	-27'050.05	-59'191.10
(-) Auszahlungen für Darlehen/Beteiligungen VV	-63'100.00	0.00
Einzahlung für Darlehen/Beteiligungen VV	0.00	0.00
(-) Kauf Sachanlagen FV	0.00	0.00
Verkauf Sachanlagen FV	0.00	0.00
(-) Investitionen Sachanlagen FV	0.00	-5'400.00
(-) Kauf kurzfristige Finanzanlagen FV	-130'000.00	0.00
Verkauf kurzfristige Finanzanlagen FV	0.00	0.00
(-) Kauf langfristige Finanzanlagen FV	-550.00	0.00

Verkauf langfristige Finanzanlagen FV	0.00	0.00
<b>Geldfluss aus Investitionstätigkeit Einwohnergemeinde (allg. Haushalt)</b>	<b>-220'700.05</b>	<b>-64'591.10</b>
<b>Geldfluss Wasserversorgung</b>		
Zahlungen für Nettoinvestitionen VV Wasserversorgung	0.00	0.00
<b>Geldfluss aus Investitionstätigkeit Wasserversorgung</b>	<b>0.00</b>	<b>0.00</b>
<b>Geldfluss Abwasserentsorgung</b>		
Zahlungen für Nettoinvestitionen VV Abwasserentsorgung	-16'643.20	83'725.45
<b>Geldfluss aus Investitionstätigkeit Abwasserentsorgung</b>	<b>-16'643.20</b>	<b>83'725.45</b>
<b>Geldfluss Abfall</b>		
Zahlungen für Nettoinvestitionen VV Abfall	0.00	0.00
<b>Geldfluss aus Investitionstätigkeit Abfall</b>	<b>0.00</b>	<b>0.00</b>
<b>Geldfluss Elektrizität</b>		
Zahlungen für Nettoinvestitionen VV Elektrizität	0.00	0.00
<b>Geldfluss aus Investitionstätigkeit Elektrizität</b>	<b>0.00</b>	<b>0.00</b>
<b>Geldfluss Gemeinschaftsantenne</b>		
Zahlungen für Nettoinvestitionen VV Gemeinschaftsantenne	-87'755.20	-186'809.40
<b>Geldfluss aus Investitionstätigkeit Gemeinschaftsantenne</b>	<b>-87'755.20</b>	<b>-186'809.40</b>
<b>Geldfluss Gemeindebetrieb 6</b>		

Zahlungen für Nettoinvestitionen VV Gemeindebetrieb 6	0.00	0.00
<b>Geldfluss aus Investitionstätigkeit Gemeindebetrieb 6</b>	<b>0.00</b>	<b>0.00</b>
<b>Geldfluss aus Investitionstätigkeit Gemeindebetriebe</b>	<b>-104'398.40</b>	<b>-103'083.95</b>
<b>Total Geldfluss aus Investitionstätigkeit</b>	<b>-325'098.45</b>	<b>-167'675.05</b>
<b>Geldfluss aus Finanzierungstätigkeit</b>		
Zunahme/ (-) Abnahme Kontokorrente mit Dritten	0.00	0.00
Aufnahme kurzfristige Finanzverbindlichkeiten	0.00	0.00
(-) Rückzahlung kurzfristige Finanzverbindlichkeiten	0.00	0.00
Aufnahme langfristige Finanzverbindlichkeiten	0.00	0.00
(-) Rückzahlung langfristige Finanzverbindlichkeiten	0.00	0.00
(-) Abnahme/Zunahme Stiftungen, Legate, Zuwendungen im FK sowie Fonds im FK	0.00	0.00
<b>Geldfluss aus Finanzierungstätigkeit Einwohnergemeinde (allg. Haushalt)</b>	<b>0.00</b>	<b>0.00</b>
<b>Total Geldfluss (alle)</b>	<b>-202'500.34</b>	<b>-104'182.24</b>
Bestand Flüssige Mittel und kurzfristige Geldanlagen 1.1.	2'766'588.79	3'161'528.99
<b>Bestand Flüssige Mittel und kurzfristige Geldanlagen 31.12.</b>	<b>2'564'088.45</b>	<b>3'057'346.75</b>
<i>Kontrollrechnung: Differenz</i>	<i>0.00</i>	<i>0.00</i>

## 7 FINANZKENNZAHLEN

### 7.1 Gesamthaushalt

Kennzahl	Jahresrechnung 2018	Jahresrechnung 2017	Kommentar / Interpretation
	Wert	Wert	
Nettoverschuldungsquotient	-231.7%	-256.4%	<b>Nettoschulden in % des Fiskalertrages (inkl. Finanzausgleich).</b> Diese Kennzahl gibt an, welcher Anteil der Fiskalerträge, bzw. wieviel Jahrestrachten erforderlich sind, um die Nettoschulden abzutragen. <b>Richtwert: &lt;100% gut.</b>
Selbstfinanzierungsgrad	50.4%	71.8%	<b>Selbstfinanzierung in % der Nettoinvestitionen .</b> Der Selbstfinanzierungsgrad gibt Antwort auf die Frage, wie weit die Investitionen aus selbst erarbeiteten Mitteln bezahlt werden können. <b>Richtwert: &gt; 100% sehr gut / 0% - 60% ungenügend</b>
Zinsbelastungsanteil	-0.44%	-0.4%	<b>Nettozinsen in % des Laufenden Ertrages .</b> Der Zinsbelastungsanteil sagt aus, wie stark der Laufende Ertrag durch den Zinsendienst belastet ist. Je tiefer der Wert, desto grösser der Handlungsspielraum. <b>Richtwert: 0-4% gut.</b>
Bruttoverschuldungsanteil	10.28%	5.7%	<b>Bruttoschuld in % des Laufenden Ertrages .</b> Die Bruttoverschuldung informiert über das Mass der Verschuldung einer Gemeinde. <b>Richtwert: &lt; 50% sehr gut und &gt; 50% gut</b>
Investitionsanteil	8.8%	8.7%	<b>Bruttoinvestitionen in % der Gesamtausgaben .</b> Der Investitionsanteil informiert über das Mass der Investitionstätigkeit einer Gemeinde. <b>Aussage : &lt; 10% = schwache Investitionstätigkeit</b>
Kapitaldienstanteil	2.3%	2.6%	<b>Kapitaldienst in % des Laufenden Ertrages .</b> Der Kapitaldienstanteil informiert darüber, wie stark der Laufende Ertrag durch Zinsendienst und Abschreibungen belastet ist. <b>Richtwert: &lt; 5% = geringe Belastung</b>

Nettoschuld in Franken pro Einwohner	CHF -4'641.36	CHF -4'887.16	Die Nettoschuld pro Einwohner wird als Gradmesser für die Verschuldung verwendet. Ein <b>negativer Wert</b> entspricht einem <b>Nettovermögen</b> pro Einwohner.
Selbstfinanzierungsanteil	4.2%	6.7%	<b>Selbstfinanzierung in % des Laufenden Ertrages</b> . Der Selbstfinanzierungsanteil gibt Auskunft über die finanzielle Leistungsfähigkeit unserer Gemeinde. Je höher der Wert, desto grösser ist der Spielraum für den Schuldenabbau oder die Finanzierung von Investitionen und deren Folgekosten. <b>Richtwert: 0% - 10% = ungenügend</b>
Nettozinsbelastungsanteil	-1.96%	-3.0%	<b>Finanzaufwand netto in % des Steuerertrages</b> . <b>Richtwert 0-4% = Sehr tiefe Belastung</b>
Massgebliches Eigenkapital pro Einwohner	CHF 3'180.00	CHF 3'273.00	Vergleichsgrösse

## 7.2 Allgemeiner Haushalt

Kennzahl	Jahresrechnung 2018	Jahresrechnung 2017	Kommentar / Interpretation
	Wert	Wert	
Selbstfinanzierungsgrad	141.6%	26.6%	<b>Selbstfinanzierung in % der Nettoinvestitionen</b> . Der Selbstfinanzierungsgrad gibt Antwort auf die Frage, wie weit die Investitionen aus selbst erarbeiteten Mitteln bezahlt werden können. <b>Richtwert: &gt; 100% sehr gut / 0% - 60% ungenügend</b>
Bilanzüberschussquotient	107.2%	115.6%	<b>Bilanzüberschuss in % des Fiskalertrages (inkl. Finanzausgleich)</b> . Nach Gemeindegrösse abgestufte Mindestausstattung des Eigenkapitals (Bilanzüberschuss) zur Abdeckung von Aufwandüberschüssen, zum Schutz vor einem Bilanzfehlbetrag sowie zur Verstärkung der Risikofähigkeit. <b>Richtwert: &gt; 30 % Gemeinden von 2'000 bis 10'000 Einwohner.</b>

## 7.2 Spezialfinanzierung Abwasserentsorgung

Kennzahl	Jahresrechnung 2018	Jahresrechnung 2017	Kommentar / Interpretation
	Wert	Wert	
Selbstfinanzierungsgrad	462.7%	665.1 %	<b>Selbstfinanzierung in % der Nettoinvestitionen</b> . Der Selbstfinanzierungsgrad gibt Antwort auf die Frage, wie weit die Investitionen aus selbst erarbeiteten Mitteln bezahlt werden können. <b>Richtwert: &gt; 100% sehr gut</b>
Kostendeckungsgrad	100.6%	88.2%	<b>Aufwand in % des Ertrages</b> . Der Kostendeckungsgrad gibt Antwort auf die Frage, wie weit der Aufwand aus selbst erarbeiteten Erträgen gedeckt ist. <b>&gt; 100% = Ertragsüberschuss</b>
Werterhaltungsquote	17.0%	110.7 %	<b>Bestand Werterhalt in % des Wiederbeschaffungswertes</b>

## 7.3 Spezialfinanzierung Abfall

Kennzahl	Jahresrechnung 2018	Jahresrechnung 2017	Kommentar / Interpretation
	Wert	Wert	
Selbstfinanzierungsgrad	Keine Investitionen 2018	Keine Investitionen 2017	<b>Selbstfinanzierung in % der Nettoinvestitionen</b> . Der Selbstfinanzierungsgrad gibt Antwort auf die Frage, wie weit die Investitionen aus selbst erarbeiteten Mitteln bezahlt werden können. <b>Richtwert: &gt; 100% sehr gut</b>
Kostendeckungsgrad	146.4%	114.1%	<b>Aufwand in % des Ertrages</b> . Der Kostendeckungsgrad gibt Antwort auf die Frage, wie weit der Aufwand aus selbst erarbeiteten Erträgen gedeckt ist. <b>&gt; 100% = Ertragsüberschuss</b>

## 8 ANTRAG DER EXEKUTIVE

Gemäss Art. 71 GV verabschiedet der Gemeinderat die Jahresrechnung 2018 der Einwohnergemeinde Heimenhausen:

<b>ERFOLGSRECHNUNG</b>	Aufwand <b>Gesamthaushalt</b>	CHF	<b>3'455'631.45</b>
	Ertrag <b>Gesamthaushalt</b>	CHF	<b>3'468'402.22</b>
	Ertragsüberschuss	CHF	<b>12'770.77</b>
davon			
	Aufwand <b>Allgemeiner Haushalt</b>	CHF	3'148'533.38
	Ertrag <b>Allgemeiner Haushalt</b>	CHF	3'148'113.80
	Aufwandüberschuss	CHF	419.58
	Aufwand <b>Abwasserentsorgung</b>	CHF	197'995.77
	Ertrag <b>Abwasserentsorgung</b>	CHF	199'153.82
	Ertragsüberschuss	CHF	1'158.05
	Aufwand <b>Abfallentsorgung</b>	CHF	28'993.55
	Ertrag <b>Abfallentsorgung</b>	CHF	42'432.75
	Ertragsüberschuss	CHF	13'439.20
	Aufwand <b>Gemeinschaftsantennenanlage</b>	CHF	71'059.55
	Ertrag <b>Gemeinschaftsantennenanlage</b>	CHF	66'104.75
	Aufwandüberschuss	CHF	4'955.20
	Aufwand <b>Bürgergut Röthenbach</b>	CHF	9'048.80
	Ertrag <b>Bürgergut Röthenbach</b>	CHF	12'597.10
	Ertragsüberschuss	CHF	3'548.30
<b>INVESTITIONSRECHNUNG</b>	Ausgaben	CHF	313'977.50
	Einnahmen	CHF	-28'554.30
	Nettoinvestitionen	CHF	285'423.20
<b>NACHKREDITE</b> gemäss separater Tabelle		CHF	0.00

## ANTRAG

Der Gemeindeversammlung wird beantragt, die Jahresrechnung 2018 zu genehmigen.

Heimenhausen, 29. April 2019

**Einwohnergemeinde Heimenhausen**  
**Der Gemeinderat**  
Dorfstrasse 20, 3373 Heimenhausen

Die Gemeindepräsidentin:




Der Gemeindeverwalter:



**Einwohnergemeinde Heimenhausen**  
**Abt. Finanzen**  
Dorfstrasse 20, 3373 Heimenhausen

Der Finanzverwalter:



An die  
Gemeindeversammlung der  
Einwohnergemeinde Heimenhausen  
Dorfstrasse 20  
3373 Heimenhausen

## **Bericht des Rechnungsprüfungsorgans zur Jahresrechnung 2018**

An die Gemeindeversammlung der

### **Einwohnergemeinde Heimenhausen**

Als Rechnungsprüfungsorgan haben wir die Jahresrechnung der Einwohnergemeinde Heimenhausen, bestehend aus Berichterstattung, Bilanz, Erfolgsrechnung, Investitionsrechnung, Geldflussrechnung und Anhang für das am 31. Dezember 2018 abgeschlossene Rechnungsjahr geprüft. Die Prüfungsarbeiten wurden am 17. Mai 2019 beendet.

#### *Verantwortung des Gemeinderates*

Der Gemeinderat ist für die Aufstellung der Jahresrechnung in Übereinstimmung mit den kantonalen und kommunalen gesetzlichen Vorschriften verantwortlich. Diese Verantwortung beinhaltet die Ausgestaltung, Implementierung und Aufrechterhaltung eines internen Kontrollsystems mit Bezug auf die Aufstellung der Jahresrechnung, die frei von wesentlichen falschen Angaben als Folge von Verstössen oder Irrtümern ist. Darüber hinaus ist der Gemeinderat für die Anwendung sachgemässer Rechnungslegungsmethoden sowie die Vornahme angemessener Schätzungen verantwortlich.

#### *Verantwortung des Rechnungsprüfungsorgans*

Unsere Verantwortung ist es, aufgrund unserer Prüfung ein Prüfungsurteil über die Jahresrechnung abzugeben. Wir haben unsere Prüfung in Übereinstimmung mit den gesetzlichen Vorschriften und der Arbeitshilfe für Rechnungsprüfungsorgane (AH RPO, Ausgabe 2016) vorgenommen. Die Prüfung haben wir so zu planen und durchzuführen, dass wir hinreichende Sicherheit gewinnen, ob die Jahresrechnung frei von wesentlichen falschen Angaben ist.

Eine Prüfung beinhaltet die Durchführung von Prüfungshandlungen zur Erlangung von Prüfungsnachweisen für die in der Jahresrechnung enthaltenen Wertansätze und sonstigen Angaben. Die Auswahl der Prüfungshandlungen liegt im pflichtgemässen Ermessen des Prüfers. Dies schliesst eine Beurteilung der Risiken wesentlicher falscher Angaben in der Jahresrechnung als Folge von Verstössen oder Irrtümern ein. Bei der Beurteilung dieser Risiken berücksichtigt der Prüfer das interne Kontrollsystem, soweit es für die Aufstellung der Jahresrechnung von Bedeutung ist, um die den Umständen entsprechenden Prüfungshandlungen festzulegen, nicht aber um ein Prüfungsurteil über die Wirksamkeit des internen Kontrollsystems abzugeben. Die Prüfung umfasst zudem die Beurteilung der Angemessenheit der angewandten Rechnungslegungsmethoden, der Plausibilität der vorgenommenen Schätzungen sowie eine Würdigung der Gesamtdarstellung der Jahresrechnung. Wir sind der Auffassung, dass die von uns erlangten Prüfungsnachweise eine ausreichende und angemessene Grundlage für unser Prüfungsurteil bilden.

#### *Prüfungsurteil*

Nach unserer Beurteilung entspricht die Jahresrechnung für das am 31. Dezember 2018 abgeschlossene Rechnungsjahr den kantonalen und kommunalen gesetzlichen Vorschriften.

#### **Berichterstattung aufgrund weiterer gesetzlicher Vorschriften**

Wir bestätigen, dass wir die Anforderungen an die Befähigung gemäss Art. 123 GV und die besonderen Voraussetzungen gemäss Art. 124 GV erfüllen und keine mit unserer Unabhängigkeit nicht vereinbare Sachverhalte vorliegen.

Wir beantragen, die Jahresrechnung per 31. Dezember 2018 mit Aktiven und Passiven von CHF 7'348'784.60 und einem Ertragsüberschuss Gesamthaushalt von CHF 12'770.77 zu genehmigen.

Langenthal, 17. Mai 2019

kme 2/2

MSM Treuhand AG

Südstrasse 30

4900 Langenthal



Konrad Meyer

Technischer Kaufmann / Dipl. Kaufmann HKG  
(Leitender Revisor)



Adrian Spielmann

Treuhänder eidg. FA

## 10 GENEHMIGUNG DER JAHRESRECHNUNG

Das beschlussfassende Organ der Einwohnergemeinde Heimenhausen hat die Jahresrechnung 2018 am 26.06.2019 gemäss dem vorstehenden Antrag des Gemeinderates vom 29.04.2019 genehmigt.

Heimenhausen, 26.06.2019

**Einwohnergemeinde Heimenhausen**  
**Die Gemeindeversammlung**

Die Gemeindepräsidentin:

Der Gemeindeverwalter:

## 11 ANHANG

### 11.1 Regelwerk

#### 11.1.1 Angewendetes Regelwerk

Der Rechnungsabschluss der Gemeinde Heimenhausen ist in Übereinstimmung mit den geltenden kantonalen gesetzlichen Grundlagen erstellt worden:

- Gemeindegesetz (GG, BSG 170.11)
- Gemeindeverordnung (GV, BSG 170.111)
- Direktionsverordnung über den Finanzhaushalt der Gemeinden (FHDV, BSG 170.511)

Diese orientieren sich gemäss Art. 70 Absatz 1 GG am Harmonisierten Rechnungslegungsmodell (HRM2) für die Kantone und Gemeinden laut Handbuch der Konferenz der Kantonalen Finanzdirektoren. Die kantonalen Bestimmungen weichen in einzelnen Bereichen von den Empfehlungen des HRM2 ab. Das Amt für Gemeinden und Raumordnung stellt eine Auflistung dieser Ausnahmen zur Verfügung unter [www.be.ch/gemeinden](http://www.be.ch/gemeinden) > Rubrik Gemeindefinanzen > HRM2 > Praxishilfen.

#### 11.1.2 Bewertung Finanzvermögen

Vermögenswerte im Finanzvermögen werden bilanziert, wenn sie einen künftigen Nutzen erbringen und ihr Wert verlässlich ermittelt werden kann. Sie werden bei erstmaliger Bilanzierung zu Anschaffungs- bzw. Herstellungskosten bilanziert. Entstehen der Gemeinde keine Kosten, wird zum Verkehrswert zum Zeitpunkt des Zugangs bilanziert. Folgebewertungen erfolgen zum Verkehrswert am Bilanzstichtag, wobei eine systematische Neubewertung bei Liegenschaften mit Ausnahme von Baurechten alle fünf Jahre oder bei Änderung des amtlichen Werts, bei allen anderen Vermögenswerten jährlich, erfolgt. Die Bilanzwerte sind bei eingetretenen dauerhaften Wertminderungen oder Verlusten sofort zu berichtigen.

#### Bewertung Finanzvermögen

Das Finanzvermögen wurde gemäss Anhang 1 der GV neu bewertet. Die Neubewertungsreserve beläuft sich per 31.12.2018 auf CHF 1'122'526.70.

Bilanzkonto	Alter Buchwert CHF	Aufwertung CHF	Neuer Buchwert CHF	Bewertungsmethode (Anhang 1, GV)	Letztmalige Bewertung
10700.01 Aktien Bernerland Bank AG	11'875.00	250.00	12'125.00		31.12.2018

10700.02 Aktien Aare-Seeland Mobil	3'001.00		3'001.00		Nominalwert
10700.03 Aktien Kreuz Herzogenbuchsee	5'000.00		5'000.00		Nominalwert
10700.04 Anteilschein Spitex-Genossenschaft Oberaargau Land	0.00	300.00	300.00		Nominalwert

Bilanzkonto	Alter Buchwert CHF	Aufwertung CHF	Neuer Buch- wert CHF	Bewertungsmethode (Anhang 1, GV)	Letztmalige Bewertung
10800.01 Dorfstrasse (Parz. 142-1) Kultur- und Bauland	882.00		882.00	Amtlicher Wert x Faktor 1.4 (Art. T2-3 Ziff.2, 2. Priorität GV)	Mit Einführung von HRM2 per 01.01.2016
10840.01 Kreuzfeldweg 1 (Parz. 135-1) Wohnungen / Wehrdienstmagazin	900'292.00	0.00	900'292.00	Amtlicher Wert x Faktor 1.4 (Art. T2-3 Ziff. 1 GV)	Mit Einführung von HRM 2 per 01.01.2016
10840.02 Dorfstrasse 20 (Parz. 209-1) Wohnungen / Garagen	289'731.00	0.00	289'731.00	Amtlicher Wert x Faktor 1.4 (Art. T2-3 Ziff. 1 GV)	Mit Einführung von HRM 2 per 01.01.2016
10840.04 Wangenstrasse 30 (Parz. 169-2) Wohnungen / Gewerbe / Garagen	734'020.00	0.00	734'020.00	Amtlicher Wert x Faktor 1.4 (Art. T2-3 Ziff. 1 GV)	Mit Einführung von HRM 2 per 01.01.2016

10840.06 Schutzhütte	42'560.00	0.00	42'560.00	Amtlicher Wert x Faktor 1.4 (Art. T2-3 Ziff. 2, 2. Priorität, GV)	Mit Einführung von HRM2 per 01.01.2016
-------------------------	-----------	------	-----------	---	---

### 11.1.3 Bewertung Verwaltungsvermögen

Vermögenswerte im Verwaltungsvermögen werden bilanziert, wenn sie einen künftigen mehrjährigen öffentlichen Nutzen hervorbringen und ihr Wert verlässlich ermittelt werden kann. Sie werden zu Anschaffungs- bzw. Herstellkosten nach der Nettomethode bilanziert und nach der definierten Nutzungsdauer linear abgeschrieben. Entstehen der Gemeinde keine Kosten, wird zum Verkehrswert zum Zeitpunkt des Zugangs bilanziert. Die Bilanzwerte sind bei eingetretenen dauerhaften Wertminderungen oder Verlusten sofort zu berichtigen. Die geltenden Anlagekategorien und Nutzungsdauern sind in Anhang 2 GV umschrieben.

### 11.1.4 Aktivierungsgrenzen

Mit Beschluss vom 18. August 2015 wurden die Aktivierungsgrenzen wie folgt festgelegt:

Allgemeiner Haushalt	CHF	10'000
Spezialfinanzierung Abwasserentsorgung	CHF	10'000
Spezialfinanzierung Abfallentsorgung	CHF	10'000
Spezialfinanzierung Gemeinschaftsantennenanlage	CHF	10'000

### 11.1.5 Bestehendes Verwaltungsvermögen

Das bestehende Verwaltungsvermögen per 31.12.2015 bei Übergang auf HRM2 wird linear über 11 Jahre abgeschrieben. Davon ausgenommen sind laut den Übergangsbestimmungen Art. T2-4 der GV vom 16.12.1998 (BGS 170.111):

- Darlehen und Beteiligungen
- Verwaltungsvermögen, das nach den Vorschriften der besonderen Gesetzgebung abzuschreiben ist,
- Investitionen für Anlagen im Bau,
- Das Verwaltungsvermögen im Bereich Abwasser.

## 11.2 Grundlagen der Jahresrechnung

Als Grundlage für die Jahresrechnung 2018 dienen das Budget 2018 und die Vorjahresrechnung 2017.

Genehmigung / Prüfung:

	<b>Budget 2018</b>	<b>Jahresrechnung 2017</b>
Gemeinderat	02.10.2017	03.04.2018
Bestätigungsbericht Rechnungsprüfungsorgan		16.05.2018
Gemeindeversammlung	07.12.2017	27.06.2018

## 11.3

## Eigenkapitalnachweis

Eigenkapital per 01.01.2018			Veränderungsnachweis				Eigenkapital per 31.12.2018				
SG		CHF	Erhöhung (+) durch		Reduktion (-) durch		SG		CHF		
29	<b>Eigenkapital</b>	<b>6'689'360.07</b>		<b>163'993.94</b>		<b>113'503.19</b>			<b>6'739'850.82</b>		
290	Verpflichtungen (+) bzw. Vorschüsse (-) gegenüber Spezialfinanzierungen	1'773'717.09		Einlagen in SF EK	18'145.55		Entnahmen aus SF EK	4'955.20	290	Verpflichtungen (+) bzw. Vorschüsse (-) gegenüber Spezialfinanzierungen	1'786'907.44
29002	SF Abwasserentsorgung	1'042'473.73	9010.20	Ertragsüberschuss Abwasser	1'158.05	9011.20			29002	SF Abwasserentsorgung	1'043'631.78
29003	SF Abfallentsorgung	78677.65	9010.30	Ertragsüberschuss Abfall	13'439.20	9011.30			29003	SF Abfallentsorgung	92'116.85
29005	SF GA-Anlage	553'492.88	9010.10			9011.10	Aufwandüberschuss GA	4'955.20	29005	SF GA-Anlage	548'537.68
29006	Bürgergut Röthenbach	99'072.83	9010.10	Ertragsüberschuss Bürgergut Röthenba	3'548.30	9011.10			29006	Bürgergut Röthenbach	102'621.13
293	Vorfinanzierungen	1'358'462.10		Einlagen in Vorfinanzierungen EK	104'194.25		Entnahmen aus Vorfinanzierungen des EK	66'474.47	293	Vorfinanzierungen	1'396'182.08
29300	Allgemeiner Haushalt	58'981.50	3893.01	Einlage SF Liegenschaften	30'992.25	4893.00	Entnahme SF Liegenschaften	43'590.70	29300	Allgemeiner Haushalt	46'383.05
29302	Abwasserentsorgung Werterhalt	1'299'480.60	3510.10/3510.50		73'202.00	4510.10	Entnahme aus SF WE	22'883.57	29302	Abwasserentsorgung Werterhalt	1'349'799.03
294	Reserven			Einlagen			Entnahmen		294	Reserven	
29400	Zusätzliche Abschreibungen		3894.00			4894.00			29400	Zusätzliche Abschreibungen	
296	Neubewertungsreserve Finanzvermögen	1'122'526.70		Einlagen			Entnahmen		296	Neubewertungsreserve Finanzvermögen	1'122'526.70
29600	Neubewertungsreserve FV	1'122'526.70	3896.00			4896.00			29600	Neubewertungsreserve FV	1'122'526.70
29601	Schwankungsreserve		3896.00			4896.00			29601	Schwankungsreserve	
299	Bilanzüberschuss / Bilanzfehlbetrag	2'434'654.18		Vorjahresergebnis	41'654.14		Kumulierte Ergebnisse der Vorjahre	42'073.72	299	Bilanzüberschuss/-fehlbetrag	2'434'234.60
29900	Jahresergebnis	-41'654.14			41'654.14			419.58	29900	Jahresergebnis	-419.58
29990	Kumulierte Ergebnisse der Vorjahre	2'476'308.32						41'654.14	29990	Kumulierte Ergebnisse der Vorjahre	2'434'654.18

## 11.4 Rückstellungsspiegel

### 205 kurzfristige Rückstellungen

Konto	Bezeichnung	Buchwert 01.01.2018	Veränderung			Buchwert 31.12.2018	Kommentar
			Bildung	Verwendung	Auflösung		
20500.01	Kurzfristige Rückstellungen aus Mehrleistungen des Personals	16'200.00			16'200.00	0.00	Überstunden

### 208 langfristige Rückstellungen

Konto	Bezeichnung	Buchwert 01.01.2018	Veränderung			Buchwert 31.12.2018	Kommentar
			Bildung	Verwendung	Auflösung		
	keine					0.00	

Total kurzfristige Rückstellungen	0.00	0.00	0.00	0.00	0.00
Total langfristige Rückstellungen	0.00	0.00	0.00	0.00	0.00
<b>Total Rückstellungen</b>	<b>0.00</b>	<b>0.00</b>	<b>0.00</b>	<b>0.00</b>	<b>0.00</b>

## 11.5 Beteiligungsspiegel

Beteiligungen (im Sinne der öffentlichen Aufgabenerfüllung)											
Name, Sitz Rechtsform	Tätigkeitsgebiet	Nominalka- pital (100%)	Eigentums- anteil	Stimmanteil - E: Exekutive - L: Legislative	Wesentliche Beteiligte	Buchwert per 31.12.	Anschaffungs- wert	Wesentli- che Beteiligun- gen der Orga- nisation	Rech- nungsle- gungs- norm; Aussage zur Jahres- rechnung	Zahlungs- ströme Berichtsjahr	Spezifische Risiken
<b>Gemeindeeigene Unternehmen (Anstalten) gem. Art. 64 Abs. 1 Bst. b GG</b>											
keine											
<b>Öffentlich-rechtliche Organisationen der interkommunalen Zusammenarbeit (Gemeindeverbände, Anstalten etc.)*</b>											
Gemeindeverband Schule Aare-Oenz Heimenhausen	Dem Verband obliegt der Kindergarten, die Primar- schule- und die Sekundar- stufe 1 sowie die Tages- schule nach kantonalen Vorschriften.			E = 0 % L = 60 %	Berken Graben Heimenhausen Inkwil	null	null	Mitglied- schaft	HRM2	Jahresbeitrag	Haftung für Ver- bandsschulden bei Auflösung
Oberstufenverband Herzogenbuchsee	Führung der Sekundar- schule und die Durchfüh- rung des hauswirtschaftli- chen Unterrichts			E = 0 % L = 10 %	Berken Bettenhausen Graben Heimenhausen Herzogenbuchsee Inkwil Niederönz Ochlenberg Thörigen	null	null	Mitglied- schaft	HRM2	Jahresbeitrag	Haftung für Ver- bandsschulden bei Auflösung
Gemeindeverband Feuerwehr Buchsi- Oenz Herzogenbuchsee	Der Verband stellt die Er- füllung der Vorgaben des kantonalen Feuerschutz- und Feuerwehrgesetzes, die Bekämpfung von Feuer-, Elementar- und an- deren Schadeneignissen sicher.			E = 0 % L = 10 %	Berken Bettenhausen Graben Heimenhausen Herzogenbuchsee Inkwil Niederönz	null	null	Mitglied- schaft	HRM2	Feuerwehrr- satzabgabe	Haftung für Ver- bandsschulden bei Auflösung

Name, Sitz Rechtsform	Tätigkeitsgebiet	Nominalkapital (100%)	Eigentumsanteil	Stimmanteil - E: Exekutive - L: Legislative	Wesentliche Beteiligte	Buchwert per 31.12.	Anschaffungswert	Wesentliche Beteiligungen der Organisation	Rechnungslegungs- norm; Aussage zur Jahres- rechnung	Zahlungs- ströme Berichtsjahr	Spezifische Risiken
Gemeindeverband Wasserversorgung an der untern Oenz Heimenhausen	Der Verband bezweckt die Bevölkerung, die Gewerbe- und Dienstleistungsbetriebe mit Trink-, Brauch- und Löschwasser zu beliefern.			E = 16.67 % L = 27.80 %	Berken Bettenhausen Heimenhausen Herzogenbuchsee Inkwil Niederönz	null	null	Mitgliedschaft	HRM2	keine	Haftung für Verbandsschulden bei Auflösung
Gemeindeverband Kulturförderung Region Oberaargau Langenthal	Der Verband erfüllt die Aufgaben der regionalen Organisation der Gemeinden im Sinn des Kantonalen Kulturförderungsgesetzes			E = L =	alle Gemeinden im Perimeter Regionaler Planungsverband Oberaargau	null	null	Mitgliedschaft	HRM2	Mitgliederbeiträge	Haftung für Verbandsschulden bei Auflösung
Gemeindeverband ARA Region Herzogenbuchsee Herzogenbuchsee	Der Verband bezweckt die Projektierung, den Bau, den Betrieb und den Unterhalt der gemeinsamen Abwasserreinigungsanlage.			E = L =	Aeschi Bettenhausen Bolken Heimenhausen Herzogenbuchsee Inkwil Niederönz Ochlenberg Rütschelen Seeberg Thörigen	null	null	Mitgliedschaft	HRM2	Betriebsbeiträge	Haftung für Verbandsschulden bei Auflösung
Gemeindeverband für den Begräbnisbezirk Herzogenbuchsee Herzogenbuchsee	Der Verband besorgt das Bestattungs- und Friedhofswesen gemäss den gesetzlichen Vorgaben und den Bestimmungen			E = L =	Berken Graben Heimenhausen Herzogenbuchsee Inkwil Niederönz	null	null	Mitgliedschaft	HRM2	Telle	Haftung für Verbandsschulden bei Auflösung
Gemeindeverband Bevölkerungsschutz Oberaargau West Aarwangen	Der Verband bezweckt Aufgaben im Bereich des Bevölkerungsschutzes innerhalb des Verbandsgebietes			E = L =	alle Gemeinden im Perimeter Oberaargau West	null	null	Mitgliedschaft	HRM2	Betriebsbeitrag	Haftung für Verbandsschulden bei Auflösung

Name, Sitz Rechtsform	Tätigkeitsgebiet	Nominalka- pital (100%)	Eigentums- anteil	Stimmanteil - E: Exekutive - L: Legislative	Wesentliche Beteiligte	Buchwert per 31.12.	Anschaffungs- wert	Wesentli- che Beteiligun- gen der Orga- nisation	Rech- nungsle- gungs- norm; Aussage zur Jahres- rechnung	Zahlungs- ströme Berichtsjahr	Spezifische Risiken
<b>Juristische Personen des Privatrechts*</b>											
Verein Berner Wan- derwege Bern	Die Berner Wanderwege bezwecken die Förderung des Wanderns und des Wandertourismus im Kanton Bern			E = 0 % L = 0 %	Gemäss Mitglieder- verzeichnis	null	null	Mitglied- schaft	OR	Mitgliederbei- trag pro Ein- wohner	Jede Haftung der Mitglieder ist ausge- schlossen
KinderHut Herzogenbuchsee	Der Verein bezweckt die Betreuung von Kindern im Vorschul- und Schulalter ausserhalb von Familie, Schule und organisiert Freizeit			E = L =	Gemäss Mitglieder- verzeichnis	null	null	Mitglied- schaft	OR	Mitgliederbei- trag	Jede Haftung der Mitglieder ist ausge- schlossen
Region Oberaargau Langenthal	Die Region bezweckt a) die Erarbeitung, den Erlass, die Nachführung und Handhabung der Richtpläne und Konzepte, b) die Förderung der gesamten Volkswirtschaft und c) die Zusammenarbeit mit überregionalen und ausserkantonalen Gemeinden und Körperschaften			E = L =	alle Gemeinden im Verwaltungsbezirk Oberaargau	null	null	Mitglied- schaft	OR	Mitgliederbei- trag pro Ein- wohner	Haftung für Vereins- schulden bei Auflö- sung
Bernische AHV- Zweigstellenleiterin- nen und –leiter Der Sitz befindet sich am Wohnort des Prä- sidenten	Der Verein fördert das sachgerechte Erfüllen der Aufgaben einer bernischen AHV-Zweigstelle			E = L =	gemäss Mitglieder- verzeichnis	null	null	Mitglied- schaft	OR	Mitgliederbei- trag pro Jahr	Jede Haftung der Mitglieder ist ausge- schlossen.

Name, Sitz Rechtsform	Tätigkeitsgebiet	Nominalka- pital (100%)	Eigentums- anteil	Stimmanteil - E: Exekutive - L: Legislative	Wesentliche Beteiligte	Buchwert per 31.12.	Anschaffungs- wert	Wesentliche Beteiligun- gen der Orga- nisation	Rech- nungsle- gungs- norm; Aussage zur Jahres- rechnung	Zahlungs- ströme Berichtsjahr	Spezifische Risiken
Verband Bernischer Gemeinden Der Sitz befindet sich am Ort der Ge- schäftsstelle	Der Verband unterstützt sämtliche Bestrebungen zur Wahrung der Gemein- deautonomie			E = L =	gemäss Mitglieder- verzeichnis	null	null	Mitglied- schaft	OR	Mitgliederbei- trag nach Ge- meindegrösse	keine Bestimmung in den Statuten → ge- mäss OR
Kantonale Planungs- gruppe Bern Bern	Der Verein informiert, in- struiert und berät seine Mit- glieder in den Bereichen Raumplanung, Baurecht, Umweltschutz und Finanz- haushalt des öffentlichen Gemeindewesens.			E = L =	gemäss Mitglieder- verzeichnis	null	null	Mitglied- schaft	OR	Mitgliederbei- trag nach Ge- meindegrösse	Jede Haftung der Mitglieder ist ausge- schlossen.
Förderverein Jugend- parlament Oberaar- gau Langenthal	Der Verein bezweckt			E = L =	gemäss Mitglieder- verzeichnis	null	null	Mitglied- schaft	OR	Mitgliederbei- trag nach Ein- wohnerzahlen	Jede Haftung der Mitglieder ist ausge- schlossen
Bernisches Gemein- dekader Bern	Wahrung der Interessen der bernischen Gemein- dekaderangestellten.			E = L =	gemäss Mitglieder- verzeichnis	null	null	Mitglied- schaft	OR	Mitgliederbei- trag	keine Bestimmung in den Statuten → ge- mäss OR
Gemeindekader Oberaargau Der Sitz befindet sich am Wohnort des Prä- sidenten	Wahrung der Interessen des ihm angehörenden Ka- derpersonals			E = L =	gemäss Mitglieder- verzeichnis	null	null	Mitglied- schaft	OR	Mitgliederbei- trag	keine Bestimmung in den Statuten → ge- mäss OR
TABEO Oberaargau Langenthal	Der Verein bezweckt den Betrieb einer Tagesstätte für Betagte Personen der Region Oberaargau.			E = L =	gemäss Mitglieder- verzeichnis	null	null	Mitglied- schaft	OR	Mitgliederbei- trag	Jede Haftung der Mitglieder ist ausge- schlossen.

Name, Sitz Rechtsform	Tätigkeitsgebiet	Nominalka- pital (100%)	Eigentums- anteil	Stimmanteil - E: Exekutive - L: Legislative	Wesentliche Beteiligte	Buchwert per 31.12.	Anschaffungs- wert	Wesentliche Beteiligun- gen der Orga- nisation	Rechnungs- legungs- norm; Aussage zur Jahres- rechnung	Zahlungs- ströme Berichtsjahr	Spezifische Risiken
Smaragdgebiet Ober- aargau Langenthal	Zweck des VSO ist die Er- haltung und Förderung be- drohter Tier- und Pflanzen- arten des Oberaargaus im Sinne des europaweit an- gelegten Naturschutzpro- gramms „SMARAGD“.			E = L =	gemäss Mitglieder- verzeichnis	null	null	Mitglied- schaft	OR	Mitgliederbei- trag	Jede Haftung der Mitglieder ist ausge- schlossen
Mütter- und Väterber- atung des Kantons Bern Der Sitz des Vereins befindet sich am Ort der Geschäftsstelle	Der Verein bezweckt die Beratung der Eltern und Er- ziehungsberechtigten mit Kindern bis zum vollende- ten fünften Altersjahr im Kanton Bern durch spezi- fisch ausgebildete Fach- personen.			E = L =	gemäss Mitglieder- verzeichnis	null	null	Mitglied- schaft	OR	Mitgliederbei- trag nach Ge- meindegrösse	Jede Haftung der Mitglieder ist ausge- schlossen.
Pflegeheim Wiedlis- bach Wiedlisbach	Führung des Alters- und Pflegeheims Wiedlisbach	2.00			Oberaargauer Ge- meinden	2.00		Genos- senschaf- ter	OR	keine	keine
KEBAG AG Zuchwil	Führung der Regionalen Kehrichtverbrennung	3.00			Oberaargauer Ge- meinden	3.00		Aktienge- sellschaft	OR	keine	keine
Anzeiger Oberaargau West AG Langenthal	Herausgabe des amtlichen Anzeigers	4'000			Oberaargauer Ge- meinden	4'000		Aktienge- sellschaft	OR	keine	keine
ZAR Oberaargau Aarwangen	Ausbildung im Bereich Zi- vilschutz	4'001			Oberaargauer Ge- meinden	4'001		Aktienge- sellschaft	OR	keine	keine
GA Buchsi AG	Kommunikation (TV/Inter- net)	63'100			Aktieninhaber	63'100	63'100	Aktienge- sellschaft	OR	Keine	keine
<b>Mitgliedschaften in einfachen Gesellschaften, Kollektiv- und Kommanditgesellschaften*</b>											
keine											
<b>Vertragliche Beziehungen zur Erfüllung von Gemeindeaufgaben*</b>											
keine											

## 11.6 Gewährleistungsspiegel

Name, Sitz Rechtsform	Eigentümer wesentliche Miteigentümer	Angaben zu den gesicherten Leistungen (Art, Betrag, Verfall, Zinsangaben usw)	Zahlungsströme im Berichtsjahr	Spezifische zusätzliche Angaben
<b>Privatrechtliche Unternehmen (nach OR/ZGB)</b>				
PK PREVIS, Bern, Stiftung	Versicherte	Nachschusspflicht bei Unterdeckung, Sanierungsmassnahmen je nach Deckungsgrad	Prämien	Deckungsgrad per 31.12.2018 = 97.62%
<b>Öffentlich-rechtliche Unternehmen (nach Gemeindegesetz)</b>				
keine				
<b>Öffentlich-rechtliche Verträge</b>				
keine				
<b>weitere Verpflichtungen (Altlasten, Leasing usw.)</b>				
keine				

## 11.7 Anlagespiegel

			108 Finanzvermögen Sachanlagen				
			1080	1084	1086	1087	1089
			Grundstücke unüberbaut	Gebäude Finanzvermögen (entwidmet)	Mobilien des Fi- nanzvermögens	Anlagen im Bau Fi- nanzvermögen	Übrige Sachanla- gen FV
Anschaffungskosten	Anlagewert	01.01.2018	882.00	1'966'603.00	0.00	0.00	0.00
	Zuwachs/Zugänge	2018	0.00	32'742.80	0.00	0.00	0.00
	Abgänge	2018	0.00	32'742.80	0.00	0.00	0.00
	Umgliederungen	2018	0.00	0.00	0.00	0.00	0.00
	Anlagewert	31.12.2018	882.00	1'966'603.00	0.00	0.00	0.00
kumulierte Wertberichtigungen	Stand per	01.01.2018	0.00	0.00	0.00	0.00	0.00
	Wertminderungen	2018	0.00	0.00	0.00	0.00	0.00
	Aufwertungen	2018	0.00	0.00	0.00	0.00	0.00
	Umgliederungen	2018	0.00	0.00	0.00	0.00	0.00
	Stand per	31.12.2018	0.00	0.00	0.00	0.00	0.00
Buchwerte	<b>Buchwert netto</b>	<b>31.12.2018</b>	<b>882.00</b>	<b>1'966'603.00</b>	<b>0.00</b>	<b>0.00</b>	<b>0.00</b>
	davon Anlagen in Leasing	31.12.2018	0.00	0.00	0.00	0.00	0.00
	Versicherungswerte	31.12.2018	0.00	0.00	0.00	0.00	0.00

**140 Sachanlagen Verwaltungsvermögen**

			1400	1401	1402	1403	1404	1405	1406	1407	1409
			Grundstücke unüberbaut	Strassen / Verkehrs- wege	Wasser- bau	Tiefbauten übrige	Hochbau- ten	Waldun- gen / Al- pen	Mobilien	Anlagen im Bau	Übrige Sachanla- gen (ohne 14099)
Anschaffungskosten	Anlagewert	01.01.2018	0.00	67'522.65	0.00	591'690.15	66'387.00	0.00	64'317.30	16'358.10	0.00
	Zuwachs/Zugänge	2018	0.00	0.00	0.00	16'643.20	32'777.30	0.00	0.00	195'384.25	0.00
	Abgänge	2018	0.00	0.00	0.00	0.00	0.00	0.00	0.00	28'554.30	0.00
	Umgliederungen	2018	0.00	0.00	0.00	0.00	0.00	0.00	0.00	0.00	0.00
	Anlagewert	31.12.2018	0.00	67'522.65	0.00	608'333.35	99'164.30	0.00	64'317.30	183'188.05	0.00
kumulierte	Stand per	01.01.2018	0.00	3'376.10	0.00	31'543.98	2'185.19	0.00	8'174.68	0.00	0.00
	Planmässige Abschreibungen	2018	0.00	1'688.05	0.00	22'495.67	3'168.49	0.00	6'431.73	0.00	0.00
ordentliche Abschreibungen	Ausserplanmässige Abschreibungen	2018	0.00	0.00	0.00	0.00	0.00	0.00	0.00	0.00	0.00
	Wertkorrekturen	2018	0.00	0.00	0.00	0.00	0.00	0.00	0.00	0.00	0.00
	Stand per	31.12.2018	0.00	5'064.15	0.00	54'039.65	5'353.68	0.00	14'606.41	0.00	0.00
Buchwerte	<b>Buchwert netto</b>	<b>31.12.2018</b>	<b>0.00</b>	<b>62'458.50</b>	<b>0.00</b>	<b>554'293.70</b>	<b>93'810.62</b>	<b>0.00</b>	<b>49'710.89</b>	<b>183'188.05</b>	<b>0.00</b>
	davon Anlagen in Leasing	31.12.2018	0.00	0.00	0.00	0.00	0.00	0.00	0.00	0.00	0.00
	Versicherungswerte	31.12.2018	0	0	0	0	0	0	0	0	0

SG 14099	Anlagewert	01.01.2018	31.12.2018	WB	01.01.2018	WB	31.12.2018	Buchwert	31.12.2018
Bisheriges Verwaltungsvermögen		635'607.10	635'607.10		115'564.74		173'347.11		462'259.99

			142 Immaterielle Anlagen VV			144 Darlehen VV	145 Beteiligungen VV	146 Investitionsbeiträge VV
			1420 Software	1427 Immat. Anlagen in Realisierung	1421 + 1429 Übrige immaterielle Anlagen	1441-1447 Darlehen	1452-1456 Beteiligungen	1460-1469 Investitionen
Anschaffungskosten	Anlagewert	01.01.2018	0.00	0.00	0.00	0.00	8'006.00	0.00
	Zuwachs/Zugänge	2018	0.00	0.00	6'072.75	0.00	63'100.00	0.00
	Abgänge	2018	0.00	0.00	0.00	0.00	0.00	0.00
	Umgliederungen	2018	0.00	0.00	0.00	0.00	0.00	0.00
	Anlagewert	31.12.2018	0.00	0.00	6'072.75	0.00	71'106.00	0.00
kumulierte	Stand per	01.01.2018	0.00	0.00	0.00	0.00	0.00	0.00
	Planmässige Abschreibungen	2018	0.00	0.00	1'709.48	0.00	0.00	0.00
ordentliche Abschreibungen	Ausserplanmässige Abschreibungen	2018	0.00	0.00	0.00	0.00	0.00	0.00
	Wertkorrekturen	2018	0.00	0.00	0.00	0.00	0.00	0.00
	Stand per	31.12.2018	0.00	0.00	1'709.48	0.00	0.00	0.00
Buchwerte	<b>Buchwert netto</b>	<b>31.12.2018</b>	<b>0.00</b>	<b>0.00</b>	<b>4'363.27</b>	<b>0.00</b>	<b>71'106.00</b>	<b>0.00</b>
	davon Anlagen in Leasing	31.12.2018	0.00	0.00	0.00	0.00	0.00	0.00
	Versicherungswerte	31.12.2018	0	0	0	0	0	0

## 11.8 KREDITKONTROLLE

### 11.8.1 Verpflichtungskreditkontrolle für Investitionen

Kredit Datum	Beschluss Organ	Betrag	Objektbezeichnung	kum. Ausg. 01.01.2018	Inv. Ausg. +/-	kum. Ausg. 31.12.2018	kum. Einn. 01.01.2018	Inv. Einn. +/-	kum. Einn. 31.12.2018	Restkredit + Übersch. -	Abrechn. Datum
29.09.2014	Gemeinderat	40'000	Umstellung EDV-Software	30'311.85	0.00	30'311.85	0.00	0.00	0.00	+ 9'688.15	
02.12.2015 <sup>1)</sup>	Gemeindeversammlung	900'000	GA-Anlage; Umbau Dorfnetz auf LWL	405'042.10	195'384.25	600'426.35	0.00	28'554.30	28'554.30	+299'573.65	
16.10.2007	Gemeindeversammlung	82'100	Kanalisation; GEP Gemeindeverband ARA	55'990.80	0.00	55'990.80	0.00	0.00	0.00	+ 26'109.20	
18.10.2007	Gemeindeversammlung										
14.12.2004											
30.11.2016	Gemeindeversammlung	265'000	GEP-Massnahme Nr. 9	194'582.80	16'643.20	211'226.00	0.00	0.00	0.00	+53'774.00	
29.06.2016 <sup>2)</sup>	Gemeindeversammlung	270'000	Neubau Holzsplitzelheizung	53'409.70	32'777.30	86'187.00	0.00	0.00	0.00	+183'813.00	
07.12.2017	Gemeindeversammlung	650'000	GEP-Massnahmen	0.00	0.00	0.00	0.00	0.00	0.00	0.00	
14.08.2017	Gemeinderat	65'000	Gemeindefahrzeug	61'887.85	0.00	61'887.85	15'000.00	0.00	0.00	+3'112.15	
02.05.2017	Gemeinderat	35'000	Ortsplanung ÖREB-Kataster (nur Ortsplanung)	11'012.10	6'072.75	17'084.85	0.00	0.00	0.00	+17'915.15	
21.09.2015	Gemeinderat	30'000	Arbeitszone Kreuzfeldweg	5'346.00	0.00	5'346.00	0.00	0.00	0.00	+24'654.00	
18.06.2018	Gemeinderat	63'000	GA Buchsi AG, Aktienzeichnung	0.00	63'100.00	63'100.00	0.00	0.00	0.00	-100.00	18.06.2018

<sup>1)</sup> GA-Anlage; Umbau Dorfnetz auf LWL ( Glasfaserkabel)

inkl. Projektkredit in der Höhe von 35'000 Franken

<sup>2)</sup> Neubau Holzsplitzelheizung

Vom genehmigten Kredit in der Höhe von CHF 270'000 werden rund zwei Drittel den Liegenschaften des Finanzvermögens belastet.

## 11.8.2 Nachkredite

Budgetkredite durch Legislative zu genehmigen

Konto-Nr.	Bezeichnung	in CHF			Nachkredit	Bemerkungen
		Rechnung	Budget	Ueberschreitung	Beschlussdatum	
0	Allgemeine Verwaltung keine					
1	Öffentliche Ordnung und Sicherheit, Verteidigung keine					
2	Bildung keine					
3	Kultur, Sport und Freizeit, Kirche keine					
4	Gesundheit keine					
5	Soziale Sicherheit keine					
6	Verkehr und Nachrichtenübermittlung					
7	Umweltschutz und Raumordnung keine					
8	Volkswirtschaft keine					
9	Finanzen und Steuern keine					

## 11.9.2 Werterhaltungskosten und Einlagen in die Spezialfinanzierung Werterhalt Abwasseranlagen

### Wiederbeschaffungswert, Werterhaltungskosten und Einlage in die Spezialfinanzierung Werterhalt für die kommunalen Abwasseranlagen und gegebenenfalls den Gemeindeanteil an den regionalen Anlagen <sup>1</sup>

Rechnungsjahr: ..... 2018

Gemeinde: Heimenhausen

Kontaktperson: Bruno Zimmermann

Telefon: 062 961 85 00

E-Mail: [bruno.zimmermann@heimhausen.ch](mailto:bruno.zimmermann@heimhausen.ch)

Datengrundlagen  AWA  
Gemeinde  Anlagenbuchhaltung

Aktualisierungsjahr:

2009

Datengrundlagen  AWA  
Verband  Anlagenbuchhaltung

2006

	① Wieder- beschaffungswert in Fr.	② Nutzungsdauer in Jahren	③ Erneuerungsrate in % (100/②)	④ Werterhaltungskosten in Fr./a (①*③)	⑤ Einlage- satz <sup>2</sup> %	⑥ Einlage in die Spezialfinanzierung in Fr./a (④*⑤)
<b>1. Gemeindeanlagen</b>						
1.1 Kanalisationen	6'390'000	80	1.25%	79'875	60%	47'925
1.2 Spezialbauwerke	500'000	50	2.00%	10'000	60%	6'000
1.3 Abwasserreinigungsanlagen		33	3.00%	-		-
<b>Total 1 (1.1 - 1.3) bzw. mittlerer Einlagesatz (Spalte ⑤)</b>	<b>6'890'000</b>			<b>89'875</b>	<b>60%</b>	<b>53'925</b>

#### 2. Gemeindeanteil an regionalen Anlagen <sup>3</sup>

2.1 Kanalisationen		80	1.25%	-	60%	-
2.2 Spezialbauwerke		50	2.00%	-	60%	-
2.3 Abwasserreinigungsanlagen	1'070'930	33	3.00%	32'128	60%	19'277
<b>Total 2 (2.1 - 2.3) bzw. mittlerer Einlagesatz (Spalte ⑤)</b>	<b>1'070'930</b>			<b>32'128</b>	<b>60%</b>	<b>19'277</b>

<b>Total 1 + 2 bzw. mittlerer Einlagesatz (Spalte ⑤)</b>	<b>7'960'930</b>			<b>122'003</b>	<b>60%</b>	<b>73'202</b>
Einmalige Anschlussgebühren, an Einlage angerechnet <sup>4</sup>						32'400
Einlage Spezialfinanzierung abzüglich Anschlussgebühren						40'802

⑦ Stand Verwaltungsvermögen		in Prozent von ①: (100*⑦/①)				Höchstens Fr. 200 / EW <sup>5</sup>
⑧ Stand Spezialfinanzierung Werterhalt	1'349'799	in Prozent von ①: (100*⑧/①)	17.0%		EW <sup>6</sup>	
					Fr./EW	

Bemerkungen:

Datum:

31. Dez 18

Unterschrift:

<sup>1</sup> Diese Blatt ist Bestandteil der Jahresrechnung. Eine Kopie senden Sie bitte an das AWA:

[ae.awa@bve.be.ch](mailto:ae.awa@bve.be.ch)

<sup>2</sup> Die Einlage in die Spezialfinanzierung muss mindestens 60% betragen, solange der Bestand der SF Werterhalt nicht mehr als 25% des Wiederbeschaffungswertes beträgt.

<sup>3</sup> Daten des Teils 2 nur dann angeben, wenn der Verband die Einlage in die Spezialfinanzierung nicht selber vornimmt. (Anteil gemäss Kostenverteiler Verband).

<sup>4</sup> Die einmaligen Anschlussgebühren dürfen an die jährliche Einlage in die Spezialfinanzierung Werterhalt angerechnet werden.

<sup>5</sup> Gemäss Artikel 32, Absatz 4 KGV ist die Einlage in die Spezialfinanzierung auf jährlich Fr. 200 (Gemeinde und Region) pro Einwohnerwert beschränkt.

<sup>6</sup> Einwohnerwert (EW): Gemäss Artikel 36g KGV.

## 12     DETAILS ZUR JAHRESRECHNUNG

## Bilanz 2018

Konto	Bilanz Bilanzgliederung	Bestand per 01.01.2018	Veränderungen		Bestand per 31.12.2018
			Zuwachs	Abgang	
<b>1</b>	<b>Aktiven</b>	<b>7'285'542.07</b>	<b>11'486'391.41</b>	<b>11'423'148.88</b>	<b>7'348'784.60</b>
<b>10</b>	<b>Finanzvermögen</b>	<b>5'996'498.46</b>	<b>11'109'313.91</b>	<b>11'238'218.79</b>	<b>5'867'593.58</b>
<b>100</b>	<b>Flüssige Mittel und kurzfristige Geldanlagen</b>	<b>2'766'588.79</b>	<b>3'649'272.58</b>	<b>3'851'772.92</b>	<b>2'564'088.45</b>
10000.01	Kasse	4'980.90	10'840.55	13'535.95	2'285.50
10010.01	Postkonto	1'267'498.64	3'638'098.98	3'738'057.92	1'167'539.70
10010.02	E-Depositokonto	861'483.30		100'000.00	761'483.30
10020.01	UBS Kontokorrent 235-796549.01	26'874.33		80.00	26'794.33
10020.02	Bernerland Bank; Sparkonto 42 0.378.691.09	403'492.77	312.85	99.05	403'706.57
10020.03	UBS Sparkonto 235-796549.C3A	200'629.05	20.05		200'649.10
10025.03	Wehrlin Stiftung UBS 235-796.549.M1R	1'629.80	0.15		1'629.95
<b>101</b>	<b>Forderungen</b>	<b>1'254'830.47</b>	<b>7'281'175.73</b>	<b>7'350'412.07</b>	<b>1'185'594.13</b>
10100.01	Debitoren Gebührenfakturierung	39'201.55	73'799.90	109'915.90	3'085.55
10100.02	Debitoren manuell	128'810.07	94'738.55	126'791.57	96'757.05
10100.03	Debitoren Antennengebühren	31'637.40	54'083.90	57'191.50	28'529.80
10100.04	Debitoren Abwassergebühren	4'641.00	154'302.40	155'025.15	3'918.25
10100.05	Debitoren Kehrichtgebühren	475.00	42'102.59	42'277.59	300.00
10100.06	Debitoren Hundesteuer	0.00			0.00
10100.07	Debitor Vorschuss WVOe/Schule	0.00	1'570.00	1'570.00	0.00
10100.99	WB auf Forderungen/Gebühren	-2'500.00		3'000.00	-5'500.00
10101.01	Debitoren VST	91.90	2'611.90	91.92	2'611.88
10110.01	Kinder-/Ausbildungszulagen	0.00	3'480.00	3'480.00	0.00
10110.02	Lastenausgleich Fürsorgewesen	0.00			0.00
10120.01	Steuerguthaben Nesko	705'086.00	3'107'196.30	3'110'193.35	702'088.95
10120.10	Girokonto Kanton Nesko	-2'145.20	3'120'268.10	3'118'394.75	-271.85
10120.99	WB auf Forderungen allg. Gemeindesteuern	-70'000.00			-70'000.00
10130.01	Vorauszahlungen an Dritte	0.00			0.00
10140.01	Debitor Lastenausgleich Fürsorge	381'000.00	568'927.40	569'927.40	380'000.00
10150.01	Debitoren/Vesr-Zahlungen	0.00			0.00
10190.01	Tageskarte Gemeinde	10'145.45	28'286.49	28'180.44	10'251.50
10190.02	Debitor Gebührensäcke- und marken	7'651.50	2'593.10	2'487.85	7'756.75
10190.03	Debitor Hundekotbeutel	2'813.35			2'813.35
10190.04	Durchlaufkonto Umbuchungen Debitoren	0.00	129.60	129.60	0.00
10190.05	Debitoren Abklärungskonto	0.00			0.00
10192.08	Debitor MWST	4'691.85			4'691.85
10192.20	MWST-Vorsteuer ER Abwasser	1'627.70	7'323.65	5'514.20	3'437.15
10192.21	MWST-Vorsteuer IR Abwasser	9'078.15	1'281.50	9'078.15	1'281.50
10192.22	MWST-Vorsteuer ER Antenne	144.90	3'435.80	2'438.70	1'142.00

## Bilanz 2018

Konto	Bilanz Bilanzgliederung	Bestand per 01.01.2018	Veränderungen		Bestand per 31.12.2018
			Zuwachs	Abgang	
10192.23	MWST-Vorsteue IR Antenne	2'379.85	15'044.55	4'724.00	12'700.40
10192.80	MWST-Abrechnungskonto	0.00			0.00
<b>102</b>	<b>Kurzfristige Finanzanlagen</b>		<b>130'000.00</b>		<b>130'000.00</b>
10200.00	Kurzfristige Darlehen	0.00	130'000.00		130'000.00
10220.01	Obligationen / Kassenscheine	0.00			0.00
10230.01	Festgeldanlagen	0.00			0.00
<b>104</b>	<b>Aktive Rechnungsabgrenzungen</b>	<b>-12'281.80</b>	<b>15'572.80</b>	<b>3'291.00</b>	
10410.00	Aktive Rechnungsabgrenzung Sach- und Betriebsaufwand	200.00	3'091.00	3'291.00	0.00
10440.00	Aktive RA Finanzaufwand/Finanzertrag	0.00			0.00
10470.00	Übrige aktive Rechnungsabgrenzung ER	-12'481.80	12'481.80		0.00
<b>106</b>	<b>Vorräte und angefangene Arbeiten</b>				
10600.01	Mehrfahrtenkarten Bahn	0.00			0.00
10600.02	Mehrfahrtenkarten Postauto	0.00			0.00
10603.01	Containervignetten	0.00			0.00
<b>107</b>	<b>Finanzanlagen</b>	<b>19'876.00</b>	<b>550.00</b>		<b>20'426.00</b>
10700.01	Aktien Bernerland Bank AG	11'875.00	250.00		12'125.00
10700.02	Aktien Aare-Seeland Mobil	3'001.00			3'001.00
10700.03	Aktien Kreuz Herzogenbuchsee	5'000.00			5'000.00
10700.04	Anteilschein Spitex Genossenschaft Oberaargau Land	0.00	300.00		300.00
<b>108</b>	<b>Sachanlagen FV</b>	<b>1'967'485.00</b>	<b>32'742.80</b>	<b>32'742.80</b>	<b>1'967'485.00</b>
10800.01	Kultur- und Bauland	882.00			882.00
10840.01	Kreuzfeldweg 1	900'292.00			900'292.00
10840.02	Dorfstrasse 20	289'731.00			289'731.00
10840.03	Schützenhaus	0.00			0.00
10840.04	Wangenstrasse 30, Mietwohnungen	734'020.00	32'742.80	32'742.80	734'020.00
10840.05	Oberdorfweg 2, Mietwohnungen	0.00			0.00
10840.06	Schutzhütte	42'560.00			42'560.00
10840.10	Schulhaus	0.00			0.00
10870.01	Heizungssanierung Wohnungen Dorfstrasse/Kreuzfeldweg	0.00			0.00
<b>14</b>	<b>Verwaltungsvermögen</b>	<b>1'289'043.61</b>	<b>377'077.50</b>	<b>184'930.09</b>	<b>1'481'191.02</b>
<b>140</b>	<b>Sachanlagen VV</b>	<b>1'281'037.61</b>	<b>244'804.75</b>	<b>120'120.61</b>	<b>1'405'721.75</b>
14010.00	Strassen/Verkehrswege allg. Haushalt	67'522.65			67'522.65
14010.01	Gemeindestrassen	0.00			0.00
14010.99	WB Strassen/Verkehrswege allg. Haushalt	-3'376.10		1'688.05	-5'064.15

### Bilanz 2018

Konto	Bilanz Bilanzgliederung	Bestand per 01.01.2018	Veränderungen		Bestand per 31.12.2018
			Zuwachs	Abgang	
14030.00	Tiefbauten allg. Haushalt	0.00			0.00
14032.00	Tiefbauten Abwasserbeseitigung (SF)	194'582.80	16'643.20		211'226.00
14032.99	WB Tiefbauten Abwasserbeseitigung (SF)	-2'432.28		2'640.32	-5'072.60
14030.99	WB Tiefbauten allg. Haushalt	0.00			0.00
14033.00	Abfallbeseitigung (SF)	0.00			0.00
14033.99	WB Abfallbeseitigung (SF)	0.00			0.00
14035.00	Unterdorf HH; Glasfaserkabel	185'127.05			185'127.05
14035.10	Oberdorf HH; Glasfaserkabel	211'980.30			211'980.30
14035.20	Wanzwil; Glasfaserkabel	0.00			0.00
14035.30	Röthenbach; Glasfaserkabel	0.00			0.00
14035.50	Anschlüsse Neubauten	0.00			0.00
14035.99	WB Glasfaserkabel	-29'111.70		19'855.35	-48'967.05
14040.00	Gemeindeverwaltung	44'990.75	32'777.30		77'768.05
14040.01	Buchwerte Hochbauten vor 2014	0.00			0.00
14040.05	Schulhaus	12'977.30			12'977.30
14040.10	Werkhof	8'418.95			8'418.95
14040.99	WB Hochbauten allg. Haushalt	-2'185.19		3'168.49	-5'353.68
14050.00	Waldungen Burger	0.00			0.00
14050.99	WB Waldungen Burger	0.00			0.00
14060.00	Mobilien allgemeiner Haushalt	17'429.45			17'429.45
14060.01	EDV Gemeindeverwaltung	0.00			0.00
14060.02	Mobilien Zivilschutzanlagen	0.00			0.00
14060.03	Mobiliar Gemeindeschreiberei	0.00			0.00
14060.04	Container	0.00			0.00
14060.05	Fahrzeug	46'887.85			46'887.85
14060.99	WB Mobilien allgemeiner Haushalt	-8'174.68		6'431.73	-14'606.41
14070.00	Anlagen im Bau VV	16'358.10	195'384.25	28'554.30	183'188.05
14070.99	WB Anlagen im Bau	0.00			0.00
14072.00	Anlagen im Bau, Abwasser	0.00			0.00
14099.00	Sammelkonto best. VV	605'295.10			605'295.10
14099.20	bestehendes VV Abwasser	1.00			1.00
14099.30	bestehendes VV Kabelfernsehanlage	30'311.00			30'311.00
14099.92	WB bestehendes VV Abwasser	0.00			0.00
14099.93	WB bestehendes VV Kabelfernsehanlage	-5'511.10		2'755.55	-8'266.65
14099.99	WB Sammelkonto best. VV	-110'053.64		55'026.82	-165'080.46
<b>142</b>	<b>Immaterielle Anlagen</b>		<b>6'072.75</b>	<b>1'709.48</b>	<b>4'363.27</b>
14200.00	Informatik allg. Haushalt	0.00			0.00
14200.99	WB Informatik allg. Haushalt	0.00			0.00
14290.00	Ortsplanung	0.00	6'072.75		6'072.75
14290.99	WB Ortsplanung	0.00		1'709.48	-1'709.48

## Bilanz 2018

Konto	Bilanz Bilanzgliederung	Bestand per 01.01.2018	Veränderungen		Bestand per 31.12.2018
			Zuwachs	Abgang	
<b>145</b>	<b>Beteiligungen, Grundkapitalien</b>	<b>8'006.00</b>	<b>126'200.00</b>	<b>63'100.00</b>	<b>71'106.00</b>
14540.01	GA Buchsi AG   Aktien	0.00	126'200.00	63'100.00	63'100.00
14550.01	Pflegeheim Wiedlisbach	2.00			2.00
14550.02	KEBAG	3.00			3.00
14550.03	Anzeiger Oberaargau AG	4'000.00			4'000.00
14550.04	ZAR Aktien	4'001.00			4'001.00
14550.05	Aare-Seeland Mobil, Aktien	0.00			0.00
14550.06	Kreuz Herzogenbuchsee	0.00			0.00
<b>146</b>	<b>Investitionsbeiträge</b>				
14650.01	Kita	0.00			0.00
14650.02	Garderoben Sportplatz	0.00			0.00
14650.03	Privatstrasse	0.00			0.00
<b>148</b>	<b>Kumulierte zusätzliche Abschreibungen</b>				
14800.01	Kumulierte zusätzliche Abschreibungen Sachanlagen	0.00			0.00
<b>2</b>	<b>Passiven</b>	<b>7'285'542.07</b>	<b>2'578'823.59</b>	<b>2'515'581.06</b>	<b>7'348'784.60</b>
<b>20</b>	<b>Fremdkapital</b>	<b>596'182.00</b>	<b>2'414'829.65</b>	<b>2'402'077.87</b>	<b>608'933.78</b>
<b>200</b>	<b>Laufende Verbindlichkeiten</b>	<b>322'119.00</b>	<b>2'260'830.95</b>	<b>2'230'849.17</b>	<b>352'100.78</b>
20000.01	Kreditoren Sammelkonto	121'469.10	1'850'124.97	1'801'740.47	169'853.60
20000.02	Kreditoren manuell	175'019.70	153'468.58	176'970.60	151'517.68
20000.08	Kreditoren Abklärungskonto	0.00			0.00
20010.01	Kontokorrent mit Dritten allgemein	0.00			0.00
20011.01	Sozialversicherungen	0.00	66'505.25	66'505.25	0.00
20011.02	Personalvorsorgeeinrichtung	0.00	63'202.15	63'202.15	0.00
20011.03	Unfallversicherung	0.00	10'718.20	10'718.20	0.00
20011.04	Krankentaggeld-Versicherung	0.00	2'914.95	2'914.95	0.00
20011.05	Familienausgleichskasse	0.00			0.00
20022.01	MWST Abwasser	1'012.95	13'608.30	14'389.85	231.40
20022.02	MWST Antennengebühren	9'028.75	7'290.75	11'503.20	4'816.30
20030.01	Abrechnungskonto Holzschnitzelheizung	-2'761.50	11'198.30	8'436.80	0.00
20050.01	Kreditorenkontrollkonto	0.00			0.00
20050.02	Durchlaufende Beträge	0.00	617.70	617.70	0.00
20050.03	Wehrdienstersatzabgabe	18'350.00	81'181.80	73'850.00	25'681.80
20053.01	Lohnkontrollkonto	0.00			0.00
<b>204</b>	<b>Passive Rechnungsabgrenzung</b>	<b>6'620.00</b>	<b>153'998.70</b>	<b>155'028.70</b>	<b>5'590.00</b>

## Bilanz 2018

Konto	Bilanz Bilanzgliederung	Bestand per 01.01.2018	Veränderungen		Bestand per 31.12.2018
			Zuwachs	Abgang	
20400.01	Personalaufwand	0.00			0.00
20410.00	Passive RA Sach- und übriger Betriebsaufwand	0.00			0.00
20420.00	Passive RA Steuern	0.00			0.00
20430.00	Passive RA Transfers der ER	0.00			0.00
20440.00	Passive RA Finanzaufwand/Finanzertrag	6'620.00	153'998.70	155'028.70	5'590.00
20450.00	Übriger betrieblicher Ertrag	0.00			0.00
<b>205</b>	<b>Kurzfristige Rückstellungen</b>	<b>16'200.00</b>		<b>16'200.00</b>	
20500.01	Kurzfristige Rückstellungen aus Mehrleistungen des Personals	16'200.00		16'200.00	0.00
20550.01	Wertberichtigung gefährdete Gebühren	0.00			0.00
<b>206</b>	<b>Langfristige Finanzverbindlichkeiten</b>				
20640.01	Darlehen BEKB	0.00			0.00
<b>209</b>	<b>Verbindlichkeiten gegenüber Spezialfinanzierungen und Fonds im Fremdkapital</b>	<b>251'243.00</b>			<b>251'243.00</b>
20910.01	Ersatzabgaben für Schutzraumbauten	220'343.00			220'343.00
20920.01	Wehrli-Legat	30'900.00			30'900.00
<b>29</b>	<b>Eigenkapital</b>	<b>6'689'360.07</b>	<b>163'993.94</b>	<b>113'503.19</b>	<b>6'739'850.82</b>
<b>290</b>	<b>Verpflichtungen (+) bzw. Vorschüsse (-) gegenüber Spezialfinanzierungen</b>	<b>1'773'717.09</b>	<b>18'145.55</b>	<b>4'955.20</b>	<b>1'786'907.44</b>
29002.01	Verpflichtungen/Vorschüsse SF Abwasser	1'042'473.73	1'158.05		1'043'631.78
29003.01	Verpflichtungen/Vorschüsse SF Abfall	78'677.65	13'439.20		92'116.85
29005.01	Verpflichtungen/Vorschüsse SF Antenne	553'492.88		4'955.20	548'537.68
29006.01	Verpflichtungen/Vorschüsse Bürgergut Röthenbach	99'072.83	3'548.30		102'621.13
<b>293</b>	<b>Vorfinanzierungen</b>	<b>1'358'462.10</b>	<b>104'194.25</b>	<b>66'474.27</b>	<b>1'396'182.08</b>
29300.01	Vorfinanzierung SF Liegenschaften	58'981.50	30'992.25	43'590.70	46'383.05
29302.01	Spezialfinanzierung WE Abwasser	1'299'480.60	73'202.00	22'883.57	1'349'799.03
<b>296</b>	<b>Neubewertungsreserve Finanzvermögen</b>	<b>1'122'526.70</b>			<b>1'122'526.70</b>
29600.00	Neubewertungsreserve FV	1'122'526.70			1'122'526.70
29601.01	Schwankungsreserve FV	0.00			0.00
<b>299</b>	<b>Bilanzüberschuss/-fehlbetrag</b>	<b>2'434'654.18</b>	<b>41'654.14</b>	<b>42'073.72</b>	<b>2'434'234.60</b>
29900.00	Jahresergebnis	-41'654.14	41'654.14	419.58	-419.58
29990.00	Kumulierte Ergebnisse der Vorjahre	2'476'308.32		41'654.14	2'434'654.18

**Erfolgsrechnung 2018**

Funktionale Gliederung

Konto	Erfolgsrechnung Funktionale Gliederung ER	Rechnung 2018		Budget 2018		Rechnung 2017	
		Aufwand	Ertrag	Aufwand	Ertrag	Aufwand	Ertrag
<b>0</b>	<b>Allgemeine Verwaltung</b>	<b>419'586.39</b>	<b>62'568.20</b>	<b>417'600.00</b>	<b>59'000.00</b>	<b>431'465.42</b>	<b>62'519.20</b>
	Netto Aufwand		357'018.19		358'600.00		368'946.22
<b>01</b>	<b>Legislative und Exekutive</b>	<b>47'260.30</b>		<b>56'200.00</b>		<b>46'155.40</b>	
<b>011</b>	<b>Legislative</b>	<b>12'497.05</b>		<b>13'400.00</b>		<b>7'549.05</b>	
<b>0110</b>	<b>Legislative</b>	<b>12'497.05</b>		<b>13'400.00</b>		<b>7'549.05</b>	
0110.3000.01	Löhne, Tag- und Sitzungsgelder an Kommissionen			1'800.00			
0110.3090.01	Aus- und Weiterbildung Personal	1'066.25		1'200.00			
0110.3102.01	Drucksachen, Publikationen	2'323.90		2'700.00		343.95	
0110.3130.01	Portokosten (inkl. Geschäftsantwortsendungen Abstimmungen)	1'870.85				108.85	
0110.3132.01	Honorare externe Berater, Gutachter, Fachexperten	5'884.95		6'000.00		6'939.45	
0110.3158.01	Unterhalt immaterielle Anlagen (Software)	156.40		500.00			
0110.3170.01	Reisekosten und Spesen Behörden und Komm.	1'194.70		1'200.00		156.80	
<b>012</b>	<b>Exekutive</b>	<b>34'763.25</b>		<b>42'800.00</b>		<b>38'606.35</b>	
<b>0120</b>	<b>Exekutive</b>	<b>34'763.25</b>		<b>42'800.00</b>		<b>38'606.35</b>	
0120.3000.01	Löhne Behördenmitglieder	12'150.00		11'000.00		11'050.00	
0120.3000.02	Tag- und Sitzungsgelder	2'150.00		5'300.00		6'070.00	
0120.3050.01	AG-Beiträge AHV, IV, EO, ALV			1'000.00			
0120.3053.01	AG-Beiträge an Unfallversicherung	13.20		100.00		13.20	
0120.3090.01	Aus- und Weiterbildung	300.00		2'200.00		1'543.30	
0120.3099.01	Personalanlässe, Personalausflüge, Geschenke an das Personal	6'989.95		6'000.00		1'578.40	
0120.3130.01	Telefonie, Internet und Kommun	708.60		700.00		781.00	
0120.3158.01	Unterhalt immaterielle Anlagen (Software)	880.45		5'000.00		2'616.85	
0120.3170.01	Reisekosten und Spesen	9'742.05		9'000.00		9'223.85	
0120.3199.01	Gemeinderatskredit / Neujahrs-Apéro	1'829.00		2'500.00		5'729.75	
<b>02</b>	<b>Allgemeine Dienste</b>	<b>372'326.09</b>	<b>62'568.20</b>	<b>361'400.00</b>	<b>59'000.00</b>	<b>385'310.02</b>	<b>62'519.20</b>
<b>022</b>	<b>Allgemeine Dienste</b>	<b>348'780.24</b>	<b>62'568.20</b>	<b>340'100.00</b>	<b>59'000.00</b>	<b>366'335.52</b>	<b>62'519.20</b>
<b>0220</b>	<b>Allgemeine Dienste</b>	<b>348'780.24</b>	<b>62'568.20</b>	<b>340'100.00</b>	<b>59'000.00</b>	<b>366'335.52</b>	<b>62'519.20</b>
0220.3010.01	Löhne Verwaltungspersonal	215'263.20		212'600.00		234'594.70	
0220.3010.02	Löhne Betriebspersonal	4'278.00		4'300.00		4'278.00	
0220.3040.01	Betreuungszulagen	375.00				1'125.00	
0220.3050.01	AG-Beiträge AHV, IV, EO, ALV	20'215.75		13'900.00		17'731.30	
0220.3052.01	AG-Beiträge an Pensionskasse	16'863.10		18'300.00		12'395.50	

## Erfolgsrechnung 2018

Funktionale Gliederung

Konto	Erfolgsrechnung Funktionale Gliederung ER	Rechnung 2018		Budget 2018		Rechnung 2017	
		Aufwand	Ertrag	Aufwand	Ertrag	Aufwand	Ertrag
0220.3053.01	AG-Beiträge an Unfallversicherungen	4'554.75		4'500.00		3'864.05	
0220.3054.01	AG-Beiträge an Familienausgleichskasse			3'900.00			
0220.3055.01	AG-Beiträge an Krankentaggeldversicherung	321.05		1'500.00		484.00	
0220.3090.01	Aus- und Weiterbildung des Personals	1'658.40		2'000.00		740.00	
0220.3091.01	Personalwerbung	5'934.35		1'000.00		4'565.30	
0220.3100.01	Büromaterial	14'624.44		15'000.00		15'223.12	
0220.3102.01	Drucksachen, Publikationen	36.15		500.00			
0220.3103.01	Fachliteratur, Zeitschriften	142.00				78.00	
0220.3110.01	Anschaffung Büromöbel, Büromaschinen und -geräte	1'576.00				5'052.80	
0220.3113.01	Anschaffung IT-Geräte und Apparate					8'375.75	
0220.3118.01	Anschaffung Software und Lizenzen	235.90				1'207.95	
0220.3130.01	Telefonie, Internet und Kommunikation	3'607.05		4'000.00		3'873.35	
0220.3130.02	Betriebskosten					113.70	
0220.3130.03	Dienstleistungen Dritter (Post- und Bankspesen..)	616.50		800.00		1'123.70	
0220.3130.04	Porto	3'909.10		5'000.00		3'363.65	
0220.3133.01	Informatik ASP Hosting MKF	6'499.10		7'000.00			
0220.3133.02	Informatik-Nutzungsaufwand (Servicekosten MKF)	647.80		2'000.00		8'490.55	
0220.3134.01	Sachversicherungsprämien	7'519.15		6'200.00		6'189.10	
0220.3150.01	Unterhalt Büromöbel und -geräte	864.15				388.70	
0220.3153.01	Informatik-Unterhalt	424.80					
0220.3158.01	Unterhalt von Software (Service-Verträge, Patches..)	15'929.80		15'000.00		12'056.00	
0220.3158.02	Hotline und Support Gemeindesoftware	620.75		1'000.00		265.75	
0220.3170.01	Reisekosten und Spesen	1'043.75		1'000.00		1'201.00	
0220.3611.01	Entschädigungen an Kanton (Bewan, Servicegebühren, Quellensteuerprovisionen)	18'537.20		18'000.00		18'329.55	
0220.3636.01	Beiträge an private Organisationen ohne Erwerbszweck	2'483.00		2'600.00		1'225.00	
0220.4240.01	Verwaltungskostenanteil WVOe/Schule/Friedhofbezirk		55'041.30		59'000.00		53'907.85
0220.4250.01	Übrige Verkaufserlöse		450.00				452.85
0220.4260.01	Allgemeine Kanzleigebühren		1'357.95				337.00
0220.4260.02	Rückerstattungen von Dritten		4'093.95				6'196.50
0220.4612.01	Int.Verr.zwischen AH und SF		1'625.00				1'625.00
<b>029</b>	<b>Verwaltungsliegenschaften</b>	<b>23'545.85</b>		<b>21'300.00</b>		<b>18'974.50</b>	
<b>0290</b>	<b>Verwaltungsliegenschaften</b>	<b>23'545.85</b>		<b>21'300.00</b>		<b>18'974.50</b>	
0290.3010.01	Löhne Betriebspersonal	12'869.40		14'000.00		12'828.85	
0290.3050.01	AG-Beiträge AHV, IV, EO, ALV	1'157.90		900.00		1'132.30	
0290.3052.01	AG-Beiträge an Pensionskasse	1'678.15		1'000.00		1'233.55	
0290.3053.01	AG-Beiträge an Unfallversicherung	417.85		300.00		418.90	
0290.3054.01	AG-Beiträge an Familienausglei			300.00			
0290.3055.01	AG-Beiträge an Krankentaggeldv	27.90		100.00		48.15	
0290.3101.01	Betriebs- und Verbrauchsmaterial	1'016.95		2'000.00		1'255.00	

**Erfolgsrechnung 2018**

Funktionale Gliederung

Konto	Erfolgsrechnung Funktionale Gliederung ER	Rechnung 2018		Budget 2018		Rechnung 2017	
		Aufwand	Ertrag	Aufwand	Ertrag	Aufwand	Ertrag
0290.3120.01	Ver- und Entsorgung	2'672.85		1'000.00			
0290.3134.01	Sachversicherungsprämien	1'126.75		1'700.00		478.70	
0290.3144.01	Baulicher Unterhalt Hochbauten, Gebäude	153.45				137.70	
0290.3300.30	Plan. Abschr. Hochbauten VV	2'424.65				1'441.35	
<b>1</b>	<b>Öffentliche Ordnung und Sicherheit, Verteidigung</b>	<b>45'625.58</b>	<b>25'778.70</b>	<b>56'700.00</b>	<b>27'100.00</b>	<b>37'307.51</b>	<b>26'674.39</b>
	Netto Aufwand		19'846.88		29'600.00		10'633.12
<b>14</b>	<b>Allgemeines Rechtswesen</b>	<b>21'985.65</b>	<b>25'778.70</b>	<b>29'200.00</b>	<b>27'100.00</b>	<b>15'729.60</b>	<b>26'674.39</b>
<b>140</b>	<b>Allgemeines Rechtswesen</b>	<b>21'985.65</b>	<b>25'778.70</b>	<b>29'200.00</b>	<b>27'100.00</b>	<b>15'729.60</b>	<b>26'674.39</b>
<b>1400</b>	<b>Allgemeines Rechtswesen</b>	<b>21'985.65</b>	<b>25'778.70</b>	<b>29'200.00</b>	<b>27'100.00</b>	<b>15'729.60</b>	<b>26'674.39</b>
1400.3130.01	Dienstleistungen, allg. Verwaltungsaufwand	6'654.55		4'200.00		4'770.00	
1400.3132.01	Honorare Externe Berater, Gutachter, Fachexperten	11'215.20		20'000.00		7'816.65	
1400.3132.02	Amtliche Vermessung	4'115.90		5'000.00		3'142.95	
1400.4210.01	Gebühren für Amtshandlungen		25'778.70		25'000.00		26'674.39
1400.4210.02	Gebühreneinnahmen amtl. Vermessung				1'500.00		
1400.4250.01	Verkauf von Marchsteinen				600.00		
<b>15</b>	<b>Feuerwehr</b>			<b>3'000.00</b>			
<b>150</b>	<b>Feuerwehr</b>			<b>3'000.00</b>			
<b>1506</b>	<b>Regionale Feuerwehrorganisation</b>			<b>3'000.00</b>			
1506.3635.01	Beitrag an Stiftung für ausserordentliche Lagen			3'000.00			
<b>16</b>	<b>Verteidigung</b>	<b>23'639.93</b>		<b>24'500.00</b>		<b>21'577.91</b>	
<b>162</b>	<b>Zivile Verteidigung</b>	<b>23'639.93</b>		<b>24'500.00</b>		<b>21'577.91</b>	
<b>1620</b>	<b>Zivilschutz</b>	<b>65.20</b>					
1620.3151.01	Periodische Schutzraumkontrolle (PSK)	65.20					
<b>1626</b>	<b>Regionale Zivilschutzorganisation</b>	<b>23'574.73</b>		<b>24'500.00</b>		<b>21'577.91</b>	
1626.3120.01	Strom/Wasser Zivilschutzanlagen	696.95		800.00		1'301.00	
1626.3130.01	Dienstleistungen und Honorare	700.68		1'000.00		547.86	
1626.3134.01	Versicherungsprämien	798.15		1'700.00		893.80	
1626.3144.01	Baulicher Unterhalt Hochbauten, Gebäude	1'217.05		1'000.00			
1626.3170.01	Reisekosten und Spesen	709.60				64.40	
1626.3632.01	Beiträge an Gemeindeverbände	19'452.30		20'000.00		18'770.85	

**Erfolgsrechnung 2018**

Funktionale Gliederung

Konto	Erfolgsrechnung Funktionale Gliederung ER	Rechnung 2018		Budget 2018		Rechnung 2017	
		Aufwand	Ertrag	Aufwand	Ertrag	Aufwand	Ertrag
<b>2</b>	<b>Bildung</b>	<b>1'111'068.69</b>	<b>287'346.00</b>	<b>932'520.00</b>	<b>279'900.00</b>	<b>932'636.82</b>	<b>230'771.25</b>
	Netto Aufwand		823'722.69		652'620.00		701'865.57
<b>21</b>	<b>Obligatorische Schule</b>	<b>1'110'511.19</b>	<b>287'346.00</b>	<b>932'020.00</b>	<b>279'900.00</b>	<b>932'087.32</b>	<b>230'771.25</b>
<b>212</b>	<b>Primarstufe</b>	<b>735'454.30</b>	<b>180'009.00</b>	<b>705'700.00</b>	<b>164'100.00</b>	<b>613'358.03</b>	<b>174'537.00</b>
<b>2120</b>	<b>Primarstufe</b>	<b>735'454.30</b>	<b>180'009.00</b>	<b>705'700.00</b>	<b>164'100.00</b>	<b>613'358.03</b>	<b>174'537.00</b>
2120.3170.01	Reisekosten und Spesen	3'029.40				1'751.40	
2120.3612.01	Schulgelder an Gemeinden					15'451.45	
2120.3632.01	Beitrag an Gemeindeverband Schule Aare-Oenz	732'424.90		705'700.00		596'155.18	
2120.4260.01	Rückerstattungen		285.50				3'600.00
2120.4631.01	Beiträge vom Kanton		179'723.50		164'100.00		170'937.00
<b>213</b>	<b>Oberstufe</b>	<b>199'106.05</b>	<b>105'137.00</b>	<b>91'000.00</b>	<b>112'800.00</b>	<b>156'699.80</b>	<b>54'034.25</b>
<b>2130</b>	<b>Sekundarstufe I</b>	<b>199'106.05</b>	<b>105'137.00</b>	<b>91'000.00</b>	<b>112'800.00</b>	<b>156'699.80</b>	<b>54'034.25</b>
2130.3632.01	Beitrag an Gemeindeverband Sekundarschule Herzogenbuchsee	190'885.25		91'000.00		156'699.80	
2130.3632.02	Gymnasium Oberaargau   Unterricht im 9. Schuljahr	8'220.80					
2130.4631.01	Beiträge vom Kanton		105'137.00		112'800.00		54'034.25
<b>214</b>	<b>Musikschulen</b>	<b>13'071.15</b>		<b>10'500.00</b>		<b>12'337.20</b>	
<b>2140</b>	<b>Musikschulen</b>	<b>13'071.15</b>		<b>10'500.00</b>		<b>12'337.20</b>	
2140.3612.01	Musikschule Langenthal	7'041.25		5'500.00		7'193.85	
2140.3612.03	Musikschule Burgdorf	6'029.90		5'000.00		5'143.35	
<b>217</b>	<b>Schulliegenschaften</b>	<b>162'879.69</b>	<b>2'200.00</b>	<b>124'820.00</b>	<b>3'000.00</b>	<b>149'692.29</b>	<b>2'200.00</b>
<b>2170</b>	<b>Schulliegenschaften</b>	<b>162'879.69</b>	<b>2'200.00</b>	<b>124'820.00</b>	<b>3'000.00</b>	<b>149'692.29</b>	<b>2'200.00</b>
2170.3010.01	Löhne Betriebspersonal	92'371.25		80'400.00		85'517.45	
2170.3040.02	Betreuungszulagen	3'000.00		2'500.00		3'000.00	
2170.3050.01	AG-Beiträge AHV, IV, EO, ALV	6'728.60		5'100.00		6'438.90	
2170.3052.01	AG-Beiträge an Pensionskasse	9'319.50		2'720.00		6'850.45	
2170.3053.01	AG-Beiträge an Unfallversicherung	1'966.50		1'600.00		1'973.65	
2170.3054.01	AG-Beiträge an Familienausgleichskasse			1'400.00			
2170.3055.01	AG-Beiträge an Krankentaggeldv	154.15		500.00		267.50	
2170.3090.01	Aus- und Weiterbildung Personal			200.00		200.00	
2170.3101.01	Reinigungs- und Verbrauchsmaterial	4'545.30		3'100.00		5'003.85	
2170.3111.01	Anschaffung von Apparaten, Maschinen, Gerätschaften...	1'251.00		1'500.00		1'119.10	

**Erfolgsrechnung 2018**

Funktionale Gliederung

Konto	Erfolgsrechnung Funktionale Gliederung ER	Rechnung 2018		Budget 2018		Rechnung 2017	
		Aufwand	Ertrag	Aufwand	Ertrag	Aufwand	Ertrag
2170.3120.01	Ver- und Entsorgung	28'774.70		14'600.00		26'870.70	
2170.3134.01	Sachversicherungsprämien	3'264.80		2'000.00		3'441.45	
2170.3151.01	Unterhalt von Apparaten, Maschinen, Gerätschaften...	850.95		500.00		266.40	
2170.3170.01	Reisekosten und Spesen	281.20				100.00	
2170.3300.30	Planm. Abschr. Hochbauten VV	2'262.04		1'700.00		2'262.04	
2170.3430.01	Unerhalt Schulliegenschaft	6'161.90		7'000.00		3'698.60	
2170.3439.01	Strom, Abwasser, Wasser, Kehrichtgebühren	1'947.80				2'637.20	
2170.3636.01	Mitgliederbeiträge					45.00	
2170.4470.01	Pacht- und Mietzinse Liegenschaften VV		2'200.00		3'000.00		2'200.00
<b>29</b>	<b>Übriges Bildungswesen</b>	<b>557.50</b>		<b>500.00</b>		<b>549.50</b>	
<b>299</b>	<b>Bildung</b>	<b>557.50</b>		<b>500.00</b>		<b>549.50</b>	
<b>2991</b>	<b>Erwachsenenbildung</b>	<b>557.50</b>		<b>500.00</b>		<b>549.50</b>	
2991.3636.01	Beitrag an Volkshochschule	557.50		500.00		549.50	
<b>3</b>	<b>Kultur, Sport und Freizeit, Kirche</b>	<b>95'441.20</b>	<b>74'855.75</b>	<b>104'600.00</b>	<b>78'400.00</b>	<b>133'983.60</b>	<b>114'135.25</b>
	Netto Aufwand		20'585.45		26'200.00		19'848.35
<b>32</b>	<b>Kultur, übrige</b>	<b>15'001.35</b>	<b>1'000.00</b>	<b>19'200.00</b>		<b>13'757.35</b>	
<b>321</b>	<b>Bibliotheken</b>			<b>2'000.00</b>		<b>2'000.00</b>	
<b>3210</b>	<b>Bibliotheken</b>			<b>2'000.00</b>		<b>2'000.00</b>	
3210.3634.01	Bibliothek Herzogenbuchsee			2'000.00		2'000.00	
<b>329</b>	<b>Kultur</b>	<b>15'001.35</b>	<b>1'000.00</b>	<b>17'200.00</b>		<b>11'757.35</b>	
<b>3290</b>	<b>Übrige Kultur</b>	<b>15'001.35</b>	<b>1'000.00</b>	<b>17'200.00</b>		<b>11'757.35</b>	
3290.3000.01	Tag- und Sitzungsgelder	100.00				250.00	
3290.3170.01	Reisekosten und Spesen	442.35				260.60	
3290.3634.01	Beitrag an Gemeindeverband Kulturförderung	3'656.00		3'700.00		3'652.40	
3290.3636.01	Bundesfeier/Jungbürgerfeier	3'843.00		6'000.00		3'883.40	
3290.3636.02	Verschiedene Vereinsbeiträge	4'180.00		6'500.00		3'710.95	
3290.3636.03	10-Jahre Gemeinde Heimenhausen	2'500.00		1'000.00			
3290.3636.04	Baby-Münz-Set	280.00					
3290.4260.01	Rückerstattungen von Dritten		1'000.00				
<b>33</b>	<b>Medien</b>	<b>80'439.85</b>	<b>73'855.75</b>	<b>85'400.00</b>	<b>78'400.00</b>	<b>119'926.25</b>	<b>114'135.25</b>

# Erfolgsrechnung 2018

Funktionale Gliederung

Konto	Erfolgsrechnung Funktionale Gliederung ER	Rechnung 2018		Budget 2018		Rechnung 2017	
		Aufwand	Ertrag	Aufwand	Ertrag	Aufwand	Ertrag
<b>332</b>	<b>Massenmedien</b>	<b>80'439.85</b>	<b>73'855.75</b>	<b>85'400.00</b>	<b>78'400.00</b>	<b>119'926.25</b>	<b>114'135.25</b>
<b>3320</b>	<b>Massenmedien</b>	<b>921.00</b>	<b>1'959.80</b>	<b>7'000.00</b>		<b>1'608.40</b>	<b>1'574.20</b>
3320.3000.01	Tag- und Sitzungsgelder Dorfzeitung			1'600.00			
3320.3100.01	Büromaterial Dorfzeitung (inkl. Druckkosten)			5'000.00		999.00	
3320.3133.01	Internet / Homepage	599.40				609.40	
3320.3170.01	Reisekosten und Spesen	321.60		400.00			
3320.4260.01	Anteil Verteilkosten		1'959.80				1'574.20
<b>3321</b>	<b>Antennen- und Kabelanlagen [Gemeindebetrieb]</b>	<b>71'059.95</b>	<b>71'059.95</b>	<b>78'400.00</b>	<b>78'400.00</b>	<b>112'266.05</b>	<b>112'266.05</b>
3321.3120.01	Ver- und Entsorgung	1'991.80		3'000.00		2'252.90	
3321.3130.01	Inkassospesen	39.65				78.65	
3321.3143.01	Unterhalt übrige Tiefbauten	10'126.50		43'000.00		19'201.95	
3321.3143.02	Anschlusskosten Neubauten	3'059.45				373.05	
3321.3170.01	Reisekosten und Spesen	365.65				170.70	
3321.3180.01	Wertberichtigung auf Forderungen	3'000.00		1'000.00			
3321.3181.01	Abschreibungen nichteinbringlicher Forderungen			2'000.00			
3321.3300.20	Planm. Abschr. übr. Tiefbauten SF Gemeindebetriebe	22'610.90		10'200.00		22'610.90	
3321.3612.01	Verteilkosten Gebührenrechnungen	425.00		200.00		425.00	
3321.3635.01	Urheberrechtsgebühren	29'441.00		19'000.00		16'182.00	
3321.4210.01	Gebührenerträge Amtshandlungen/Plombierungen		100.00				-3.70
3321.4240.01	Benützungsgebühren		50'099.65		60'000.00		51'720.65
3321.4240.50	Anschlussgebühren		2'900.00				-900.00
3321.4409.01	Int. Verr. von kalk. Zinsen und Finanzaufw. Gemeindewerke				4'000.00		
3321.4635.01	Partneranteil Quickline   Netznutzungsentschädigung		13'005.10				61'449.10
3321.9010.10	Abschluss SF im EK Ertragsüberschuss Antenne					50'970.90	
3321.9011.10	Abschluss SF im EK Aufwandüberschuss Antenne		4'955.20		14'400.00		
<b>3322</b>	<b>Dorfzeitung</b>	<b>8'158.90</b>	<b>836.00</b>			<b>6'051.80</b>	<b>295.00</b>
3322.3000.01	Tag- und Sitzungsgelder	800.00				1'250.00	
3322.3010.01	Löhne Redaktionspersonal	1'399.50					
3322.3099.01	Personalanlässe, Personalausflüge, Geschenke					54.40	
3322.3100.01	Büromaterial					60.00	
3322.3100.02	Druckkosten	4'159.40				4'244.40	
3322.3158.01	Software	1'800.00				443.00	
3322.4250.01	Erträge aus Inserate Dorfzeitung		836.00				295.00
<b>3323</b>	<b>Homepage</b>	<b>300.00</b>					
3323.3130.10	Relaunche Homepage	300.00					
<b>34</b>	<b>Sport und Freizeit</b>					<b>300.00</b>	

# Erfolgsrechnung 2018

Funktionale Gliederung

Konto	Erfolgsrechnung Funktionale Gliederung ER	Rechnung 2018		Budget 2018		Rechnung 2017	
		Aufwand	Ertrag	Aufwand	Ertrag	Aufwand	Ertrag
<b>342</b>	<b>Freizeit</b>					<b>300.00</b>	
<b>3420</b>	<b>Freizeit</b>					<b>300.00</b>	
3420.3636.01	Beiträge an private Organisationen ohne Erwerbszweck					300.00	
<b>5</b>	<b>Soziale Sicherheit</b>	<b>891'845.65</b>	<b>3'700.60</b>	<b>929'400.00</b>	<b>2'000.00</b>	<b>900'573.55</b>	<b>3'265.10</b>
	Netto Aufwand		888'145.05		927'400.00		897'308.45
<b>53</b>	<b>Alter + Hinterlassene</b>	<b>283'017.50</b>	<b>3'700.60</b>	<b>291'900.00</b>	<b>2'000.00</b>	<b>283'781.70</b>	<b>3'265.10</b>
<b>531</b>	<b>Alters- und Hinterlassenenversicherung AHV</b>	<b>28'936.80</b>	<b>1'068.10</b>	<b>37'700.00</b>	<b>1'000.00</b>	<b>31'785.60</b>	<b>130.80</b>
<b>5310</b>	<b>Alters- und Hinterlassenenversicherung AHV</b>	<b>28'936.80</b>	<b>1'068.10</b>	<b>37'700.00</b>	<b>1'000.00</b>	<b>31'785.60</b>	<b>130.80</b>
5310.3010.01	Löhne der Verwaltungs- und Betriebspersonals	24'901.25		31'700.00		27'285.70	
5310.3050.01	AG-Beiträge AHV, IV, EO, ALV			2'000.00		1'366.10	
5310.3052.01	AG-Beiträge an Pensionskasse	2'525.40		1'600.00		1'856.35	
5310.3053.01	AG-Beiträge an Unfallversicherung	523.55		600.00		701.35	
5310.3055.01	AG-Beiträge an Krankentaggeld-Versicherung	41.85		200.00		72.50	
5310.3133.01	Informatik Nutzungsaufwand			1'000.00		453.60	
5310.3170.01	Reisekosten und Spesen	844.75		100.00			
5310.3636.01	Beiträge an private Organisationen	100.00		500.00		50.00	
5310.4260.01	Rückerstattungen Dritter		1'068.10		1'000.00		130.80
<b>532</b>	<b>Ergänzungsleistungen AHV/IV</b>	<b>243'351.00</b>		<b>241'000.00</b>		<b>240'260.00</b>	
<b>5320</b>	<b>Ergänzungsleistungen AHV/IV</b>	<b>243'351.00</b>		<b>241'000.00</b>		<b>240'260.00</b>	
5320.3631.01	Beiträge an Kantone und Konkordate	243'351.00		241'000.00		240'260.00	
<b>535</b>	<b>Leistungen an das Alter</b>	<b>10'729.70</b>	<b>2'632.50</b>	<b>13'200.00</b>	<b>1'000.00</b>	<b>11'736.10</b>	<b>3'134.30</b>
<b>5350</b>	<b>Leistungen an das Alter</b>	<b>10'729.70</b>	<b>2'632.50</b>	<b>13'200.00</b>	<b>1'000.00</b>	<b>11'736.10</b>	<b>3'134.30</b>
5350.3636.01	Seniorenreise	5'863.50		7'000.00		5'937.20	
5350.3636.02	Weihnachtsbescherung	3'753.10		4'000.00		3'611.20	
5350.3636.03	Seniorengeburtstage	1'113.10		2'200.00		2'187.70	
5350.4635.01	Beiträge an Seniorenanlässe (Pro Senectute / Alterkleidersammlung)		2'632.50		1'000.00		3'134.30
<b>54</b>	<b>Familie und Jugend</b>	<b>27'467.30</b>		<b>33'500.00</b>		<b>29'952.45</b>	
<b>541</b>	<b>Familienzulagen</b>	<b>4'758.00</b>		<b>4'000.00</b>		<b>5'677.00</b>	

# Erfolgsrechnung 2018

Funktionale Gliederung

Konto	Erfolgsrechnung Funktionale Gliederung ER	Rechnung 2018		Budget 2018		Rechnung 2017	
		Aufwand	Ertrag	Aufwand	Ertrag	Aufwand	Ertrag
<b>5410</b>	<b>Familienzulagen</b>	<b>4'758.00</b>		<b>4'000.00</b>		<b>5'677.00</b>	
5410.3631.01	Beiträge an Kantone und Konkordate	4'758.00		4'000.00		5'677.00	
<b>544</b>	<b>Jugendschutz</b>	<b>5'706.85</b>		<b>4'500.00</b>		<b>10'119.40</b>	
<b>5440</b>	<b>Jugendschutz allgemein</b>	<b>152.00</b>				<b>256.00</b>	
5440.3636.02	Mütter- und Väterberatung des Kantons Bern	152.00				256.00	
<b>5444</b>	<b>Offene Kinder- und Jugendarbeit</b>	<b>5'554.85</b>		<b>4'500.00</b>		<b>9'863.40</b>	
5444.3612.01	Offene Kinder- und Jugendarbeit OKJA HR	5'554.85		4'500.00		9'863.40	
<b>545</b>	<b>Leistungen an Familien</b>	<b>17'002.45</b>		<b>25'000.00</b>		<b>14'156.05</b>	
<b>5450</b>	<b>Leistungen an Familien allgemein</b>	<b>200.00</b>					
5450.3101.05	Baby-Münz-Set	200.00					
<b>5451</b>	<b>Kinderkrippen und Kinderhorte</b>	<b>16'802.45</b>		<b>25'000.00</b>		<b>14'156.05</b>	
5451.3636.01	Familienergänzende Kinderbetreuung FILAG	16'802.45		25'000.00		14'156.05	
<b>57</b>	<b>Sozialhilfe und Asylwesen</b>	<b>581'360.85</b>		<b>604'000.00</b>		<b>586'839.40</b>	
<b>579</b>	<b>Sozialhilfe</b>	<b>581'360.85</b>		<b>604'000.00</b>		<b>586'839.40</b>	
<b>5790</b>	<b>Sozialhilfe</b>	<b>1'150.00</b>		<b>1'000.00</b>		<b>1'100.00</b>	
5790.3636.01	Beiträge an private Institutionen	1'150.00		1'000.00		1'100.00	
<b>5796</b>	<b>Regionaler Sozialdienst</b>	<b>10'283.45</b>		<b>20'000.00</b>		<b>14'170.10</b>	
5796.3612.01	Entschädigungen an Gemeinden und Gemeindeverbände	10'283.45		20'000.00		14'170.10	
<b>5799</b>	<b>Lastenausgleich Soziales</b>	<b>569'927.40</b>		<b>583'000.00</b>		<b>571'569.30</b>	
5799.3611.01	Beitrag an den Kanton	569'927.40		583'000.00		571'569.30	
<b>6</b>	<b>Verkehr und Nachrichtenübermittlung</b>	<b>194'817.92</b>	<b>25'638.50</b>	<b>191'300.00</b>	<b>4'000.00</b>	<b>183'387.76</b>	<b>16'235.00</b>
	Netto Aufwand		169'179.42		187'300.00		167'152.76
<b>61</b>	<b>Strassenverkehr</b>	<b>77'151.18</b>	<b>25'638.50</b>	<b>74'300.00</b>	<b>4'000.00</b>	<b>72'924.18</b>	<b>16'235.00</b>
<b>613</b>	<b>Kantonsstrassen, übrige</b>	<b>350.00</b>					
<b>6130</b>	<b>Kantonsstrassen</b>	<b>350.00</b>					
6130.3170.01	Tag- und Sitzungsgelder   Spesen	350.00					

# Erfolgsrechnung 2018

Funktionale Gliederung

Konto	Erfolgsrechnung Funktionale Gliederung ER	Rechnung 2018		Budget 2018		Rechnung 2017	
		Aufwand	Ertrag	Aufwand	Ertrag	Aufwand	Ertrag
<b>615</b>	<b>Gemeindestrassen</b>	<b>66'244.45</b>	<b>25'458.50</b>	<b>68'300.00</b>	<b>4'000.00</b>	<b>68'064.40</b>	<b>16'235.00</b>
<b>6150</b>	<b>Gemeindestrassen</b>	<b>66'244.45</b>	<b>25'458.50</b>	<b>68'300.00</b>	<b>4'000.00</b>	<b>68'064.40</b>	<b>16'235.00</b>
6150.3010.01	Löhne Verwaltungs- und Betriebspersonal	22'251.15		30'000.00		21'713.10	
6150.3050.01	AG-Beiträge AHV, IV, EO, ALV	1'609.35		1'900.00		1'817.90	
6150.3052.01	AG-Beiträge an Pensionskasse	2'199.55		600.00		1'616.80	
6150.3053.01	AG-Beiträge an Unfallversicherung	394.25		500.00		399.20	
6150.3054.01	AG-Beiträge an Familienausglei			500.00			
6150.3055.01	AG-Beiträge an Krankentaggeldv	36.65		200.00		63.15	
6150.3101.01	Strassensignale, Gebäudenummern, Dekoration	1'294.65		2'000.00		745.70	
6150.3111.01	Anschaffung Maschinen, Geräte und Fahrzeuge	3'385.00					
6150.3120.01	Strom für Strassenbeleuchtung	9'324.15		10'000.00		10'010.70	
6150.3120.02	Ver- und Entsorgung	645.65					
6150.3130.01	Telefonie, Internet, Kommunikation					649.00	
6150.3134.01	Sachversicherungsprämien					4'728.90	
6150.3141.01	Unterhalt Werkhof	416.75				159.05	
6150.3141.02	Baulicher Unterhalt Strassen	7'718.95		6'000.00		5'532.75	
6150.3141.03	Schneeräumung und Glatteisbekämpfung	10'179.20		10'000.00		10'228.00	
6150.3141.04	Unterhalt und Reparaturen Strassenbeleuchtung	893.90		1'000.00		3'222.30	
6150.3151.01	Unterhalt Apparate, Maschinen, Geräte, Fahrzeuge, Werkzeuge	32.25		5'600.00		5'037.05	
6150.3170.01	Reisekosten und Spesen	3'950.20				228.00	
6150.3300.10	Planm. Abschr. Strassen VV	1'912.80				1'912.80	
6150.4260.01	Rückerstattungen Dritter		19'080.50				10'225.00
6150.4631.01	Beiträge vom Kanton an Strassenbeleuchtung		6'378.00		4'000.00		6'010.00
<b>619</b>	<b>Strassen, übriges</b>	<b>10'556.73</b>	<b>180.00</b>	<b>6'000.00</b>		<b>4'859.78</b>	
<b>6191</b>	<b>Werkhof</b>	<b>10'556.73</b>	<b>180.00</b>	<b>6'000.00</b>		<b>4'859.78</b>	
6191.3101.01	Verbrauchsmaterial Werkhof	428.95					
6191.3130.01	Natel Leiter Werkhof	708.20					
6191.3151.02	Fahrzeuge	4'730.80				171.00	
6191.3300.20	Planm. Abschr. Fahrzeug II VV	4'688.78		6'000.00		4'688.78	
6191.4260.01	Rückerstattungen		180.00				
<b>62</b>	<b>Öffentlicher Verkehr</b>	<b>117'666.74</b>		<b>117'000.00</b>		<b>110'463.58</b>	
<b>629</b>	<b>Öffentlicher Verkehr</b>	<b>117'666.74</b>		<b>117'000.00</b>		<b>110'463.58</b>	
<b>6290</b>	<b>Öffentlicher Verkehr</b>	<b>5'895.24</b>		<b>1'000.00</b>		<b>4'185.58</b>	
6290.3130.01	Generalabonnemente SBB	5'895.24		1'000.00		4'185.58	

# Erfolgsrechnung 2018

Funktionale Gliederung

Konto	Erfolgsrechnung Funktionale Gliederung ER	Rechnung 2018		Budget 2018		Rechnung 2017	
		Aufwand	Ertrag	Aufwand	Ertrag	Aufwand	Ertrag
<b>6291</b>	<b>Gemeindeanteil Öffentlicher Verkehr</b>	<b>111'771.50</b>		<b>116'000.00</b>		<b>106'278.00</b>	
6291.3631.01	Beiträge an Kantone und Konkordate	110'544.00		115'000.00		105'136.00	
6291.3631.02	Beitrag an Moonliner	1'227.50		1'000.00		1'142.00	
<b>7</b>	<b>Umweltschutz und Raumordnung</b>	<b>299'281.15</b>	<b>255'199.67</b>	<b>271'500.00</b>	<b>220'000.00</b>	<b>311'949.98</b>	<b>272'253.78</b>
	Netto Aufwand		44'081.48		51'500.00		39'696.20
<b>72</b>	<b>Abwasserentsorgung</b>	<b>199'153.82</b>	<b>199'153.82</b>	<b>170'700.00</b>	<b>170'700.00</b>	<b>224'666.73</b>	<b>224'666.73</b>
<b>720</b>	<b>Abwasserentsorgung</b>	<b>199'153.82</b>	<b>199'153.82</b>	<b>170'700.00</b>	<b>170'700.00</b>	<b>224'666.73</b>	<b>224'666.73</b>
<b>7201</b>	<b>Abwasserentsorgung [Gemeindebetrieb]</b>	<b>199'153.82</b>	<b>199'153.82</b>	<b>170'700.00</b>	<b>170'700.00</b>	<b>224'666.73</b>	<b>224'666.73</b>
7201.3120.02	Wasser, Energie	3'891.75		2'100.00		2'156.30	
7201.3130.02	Inkassospesen	404.40		500.00		358.65	
7201.3132.02	Nachführung Leitungskataster	1'994.45		1'500.00		3'006.65	
7201.3132.03	Gebühren, Honorare Dritter	4'400.25		6'500.00		2'755.85	
7201.3132.04	GEP-Massnahmen   Liegenschaftsentwässerungen	20'243.25				3'354.30	
7201.3134.02	Gebäuderversicherung	2'025.95		100.00		219.40	
7201.3143.02	Unterhalt und Reparaturen der Anlagen	7'203.85		1'000.00		3'142.40	
7201.3170.01	Reisekosten und Spesen	468.40				354.80	
7201.3300.20	Plan. Abschr. übr. Tiefbauten VV SF Gemeindebetriebe	2'640.32				2'432.28	
7201.3510.10	Einlage in Spezialfinanzierung WE	40'802.00		74'000.00		73'202.00	
7201.3510.50	Einlage Anschlussgebühren WE	32'400.00				52'373.80	
7201.3612.01	Anteil Verteilkosten	600.00		1'000.00		600.00	
7201.3631.01	Fondsbeitrag an Kanton	25'546.40		25'000.00		22'777.75	
7201.3632.02	Betriebsbeitrag an ARA-Verband	55'374.75		59'000.00		57'932.55	
7201.4240.02	Benützungsgebühren		143'678.70		147'000.00		145'792.55
7201.4240.50	Anschlussgebühren		32'400.00				52'373.80
7201.4260.02	Rückerstattungen		191.55				97.60
7201.4409.01	Int. Verr. von kalk. Zinsen und Finanzaufw. Gemeindewerke				5'000.00		
7201.4510.10	Entnahme aus Spezialfinanzierung WE		22'883.57				
7201.9010.20	Abschluss SF im EK, Ertragsüberschuss Abwasser	1'158.05					
7201.9011.20	Abschluss SF im EK, Aufwandüberschuss Abwasser				18'700.00		26'402.78
<b>73</b>	<b>Abfall</b>	<b>47'160.90</b>	<b>47'160.90</b>	<b>49'300.00</b>	<b>49'300.00</b>	<b>47'587.05</b>	<b>47'587.05</b>
<b>730</b>	<b>Abfall</b>	<b>47'160.90</b>	<b>47'160.90</b>	<b>49'300.00</b>	<b>49'300.00</b>	<b>47'587.05</b>	<b>47'587.05</b>
<b>7300</b>	<b>Tierkörperbeseitigung</b>	<b>4'728.15</b>	<b>4'728.15</b>	<b>4'800.00</b>	<b>4'800.00</b>	<b>4'478.90</b>	<b>4'478.90</b>
7300.3632.01	Beitrag an regionale Tierkadaverbeseitigung	4'728.15		4'800.00		4'478.90	

## Erfolgsrechnung 2018

Funktionale Gliederung

Konto	Erfolgsrechnung Funktionale Gliederung ER	Rechnung 2018		Budget 2018		Rechnung 2017	
		Aufwand	Ertrag	Aufwand	Ertrag	Aufwand	Ertrag
7300.4612.91	Uebertrag Nettoaufwand an Abfallbeseitigung		4'728.15		4'800.00		4'478.90
<b>7301</b>	<b>Abfall [Gemeindebetrieb]</b>	<b>42'432.75</b>	<b>42'432.75</b>	<b>44'500.00</b>	<b>44'500.00</b>	<b>43'108.15</b>	<b>43'108.15</b>
7301.3101.03	Betriebs-, und Verbrauchsmaterial	602.75				633.50	
7301.3130.03	Porti, Telefon, diverse Gebühren					30.00	
7301.3130.31	Transportkosten Abfall	18'666.00		18'700.00		18'718.20	
7301.3130.32	Abfallfonds	2'484.55		2'000.00		1'387.30	
7301.3130.33	Altglas, Blech, Alu	1'342.75		4'500.00		1'786.90	
7301.3130.34	Altöl	325.80		1'000.00		276.75	
7301.3130.35	Alteisen	231.55		500.00		232.20	
7301.3130.36	Grüngutentsorgung			1'000.00		9'561.00	
7301.3130.38	Sonderentsorgungen	12.00		500.00		25.90	
7301.3170.01	Reisekosten und Spesen					50.00	
7301.3612.01	Verrechneter Aufwand	5'328.15		5'000.00		5'078.90	
7301.4240.03	Gebührenertrag		41'795.00		42'000.00		41'971.65
7301.4260.03	Rückerstattungen		637.75		2'500.00		1'136.50
7301.9010.30	Abschluss SF im EK, Ertragsüberschuss Abfall	13'439.20		11'300.00		5'327.50	
<b>74</b>	<b>Verbauungen</b>	<b>17'397.65</b>	<b>4'682.10</b>	<b>5'000.00</b>		<b>2'324.30</b>	
<b>741</b>	<b>Gewässerverbauungen</b>	<b>17'397.65</b>	<b>4'682.10</b>	<b>5'000.00</b>		<b>2'324.30</b>	
<b>7410</b>	<b>Gewässerverbauungen</b>	<b>17'397.65</b>	<b>4'682.10</b>	<b>5'000.00</b>		<b>2'324.30</b>	
7410.3142.01	Unterhalt Seebach und Oenz	2'332.90		5'000.00		2'124.30	
7410.3142.03	Projekt "freie Oenz - Teil 2"	856.40				200.00	
7410.3142.04	Oenz; Unterhalt GUN 100303	14'208.35					
7410.4260.01	Rückerstattungen Gewässerschutz		4'682.10				
<b>75</b>	<b>Arten- und Landschaftsschutz</b>	<b>260.00</b>		<b>1'000.00</b>		<b>1'716.00</b>	
<b>750</b>	<b>Arten- und Landschaftsschutz</b>	<b>260.00</b>		<b>1'000.00</b>		<b>1'716.00</b>	
<b>7500</b>	<b>Arten- und Landschaftsschutz</b>	<b>260.00</b>		<b>1'000.00</b>		<b>1'716.00</b>	
7500.3000.01	Löhne, Tag- und Sitzungsgelder			800.00		1'550.00	
7500.3170.01	Reisekosten und Spesen	260.00		100.00		66.00	
7500.3636.01	Smaragd-Gebiet Oberaargau			100.00		100.00	
<b>77</b>	<b>Übriger Umweltschutz</b>	<b>25'927.30</b>		<b>34'000.00</b>		<b>28'109.90</b>	
<b>771</b>	<b>Friedhof und Bestattung</b>	<b>25'827.30</b>		<b>27'000.00</b>		<b>26'558.30</b>	

# Erfolgsrechnung 2018

Funktionale Gliederung

Konto	Erfolgsrechnung Funktionale Gliederung ER	Rechnung 2018		Budget 2018		Rechnung 2017	
		Aufwand	Ertrag	Aufwand	Ertrag	Aufwand	Ertrag
7710	<b>Friedhof und Bestattung allgemein</b>	25'827.30		27'000.00		26'558.30	
7710.3632.01	Beitrag an Gemeindeverband	25'827.30		27'000.00		26'558.30	
779	<b>Umweltschutz</b>	100.00		7'000.00		1'551.60	
7790	<b>Umweltschutz</b>	100.00		1'000.00		1'344.00	
7790.3130.01	Rauchgaskontrolle			1'000.00		1'344.00	
7790.3636.01	Smaragd Gebiet Oberaargau	100.00					
7792	<b>Hundetoiletten</b>			6'000.00		207.60	
7792.3140.01	Unterhalt Hundetoiletten			6'000.00		207.60	
79	<b>Raumordnung</b>	9'381.48	4'202.85	11'500.00		7'546.00	
790	<b>Raumordnung</b>	9'381.48	4'202.85	11'500.00		7'546.00	
7900	<b>Raumordnung allgemein</b>	1'709.48	4'202.85	4'000.00			
7900.3300.30	Planmässige Abschreibungen Teilrevision Ortsplanung 2017//2018	1'709.48		4'000.00			
7900.4631.01	Kantonsbeiträge		4'202.85				
7906	<b>Regionale Planungsgruppen</b>	7'672.00		7'500.00		7'546.00	
7906.3632.01	Beitrag an Regionalplanungsverband	7'672.00		7'500.00		7'546.00	
8	<b>Volkswirtschaft</b>	13'607.10	12'597.10	1'000.00		10'312.00	9'286.00
	Netto Aufwand		1'010.00		1'000.00		1'026.00
81	<b>Landwirtschaft</b>	1'010.00		1'000.00		1'026.00	
811	<b>Verwaltung, Vollzug und Kontrolle</b>	1'010.00		1'000.00		1'026.00	
8110	<b>Verwaltung, Vollzug und Kontrolle</b>	1'010.00		1'000.00		1'026.00	
8110.3170.01	Reisekosten und Spesen	1'010.00		1'000.00		1'026.00	
82	<b>Forstwirtschaft</b>	12'597.10	12'597.10			9'286.00	9'286.00
820	<b>Forstwirtschaft</b>	12'597.10	12'597.10			9'286.00	9'286.00
8200	<b>Forstwirtschaft</b>	12'597.10	12'597.10			9'286.00	9'286.00
8200.3010.01	Lohn Holzernte	7'845.00				6'030.00	
8200.3050.01	AG-Beiträge AHV, IV, EO, ALV	647.35				497.60	
8200.3053.01	AG-Beiträge an Unfallversicherung					489.40	

# Erfolgsrechnung 2018

Funktionale Gliederung

Konto	Erfolgsrechnung Funktionale Gliederung ER	Rechnung 2018		Budget 2018		Rechnung 2017	
		Aufwand	Ertrag	Aufwand	Ertrag	Aufwand	Ertrag
8200.3100.01	Büro- und Verbrauchsmaterial	74.45				86.60	
8200.3170.01	Reisekosten und Spesen	482.00				255.00	
8200.4250.01	Verkaufserlös Holzverkauf		11'513.60				8'710.00
8200.4430.01	Pachtzinse		576.00				576.00
8200.4631.01	Beiträge des Kantons		507.50				
8200.9010.10	Abschluss SF im EK Ertragsüberschuss Bürgerliches Armengut	3'548.30				1'927.40	
<b>9</b>	<b>Finanzen und Steuern</b>	<b>402'503.32</b>	<b>2'726'092.48</b>	<b>355'400.00</b>	<b>2'589'620.00</b>	<b>534'096.07</b>	<b>2'740'572.74</b>
	Netto Ertrag	2'323'589.16		2'234'220.00		2'206'476.67	
<b>91</b>	<b>Steuern</b>	<b>33'574.00</b>	<b>2'143'790.00</b>	<b>24'000.00</b>	<b>2'029'600.00</b>	<b>27'688.75</b>	<b>1'993'104.20</b>
<b>910</b>	<b>Steuern</b>	<b>33'574.00</b>	<b>2'143'790.00</b>	<b>24'000.00</b>	<b>2'029'600.00</b>	<b>27'688.75</b>	<b>1'993'104.20</b>
<b>9100</b>	<b>Allgemeine Gemeindesteuern</b>	<b>28'600.50</b>	<b>1'863'611.90</b>	<b>24'000.00</b>	<b>1'829'600.00</b>	<b>27'038.50</b>	<b>1'718'046.60</b>
9100.3180.01	Wertberichtigung für gefährdete Steuerguthaben			24'000.00			
9100.3181.01	Forderungsverluste allgemeine Gemeindesteuern	28'600.50				27'038.50	
9100.4000.00	Einkommenssteuern		1'614'024.35		1'635'000.00		1'492'986.05
9100.4000.06	Pauschle Steueranrechnung NP						-98.45
9100.4000.20	Nachsteuern und Bussen natürliche Personen		5'898.40				13'708.55
9100.4000.40	Aktive Steuerauscheidungen Einkommen		52'671.85		27'000.00		15'805.65
9100.4000.50	Passive Steuerauscheidungen Einkommen		-40'615.90		-38'000.00		-26'053.40
9100.4000.60	Pauschale Steueranrechnung natürliche Personen		-63.30				
9100.4001.00	Vermögenssteuern		138'855.30		129'600.00		126'732.30
9100.4001.40	Aktive Steuerauscheidungen Vermögen		10'980.55		5'000.00		8'100.25
9100.4001.50	Passive Steuerauscheidungen Vermögen		-10'473.80		5'000.00		-6'575.65
9100.4002.00	Quellensteuern		26'459.95		31'000.00		40'528.20
9100.4002.10	Quellensteuer aus BGSA		552.05				593.95
9100.4010.00	Gewinnsteuer		35'449.30				22'862.15
9100.4010.40	Aktive Steuerauscheidung Gewinnsteuern		20'148.50		20'000.00		21'856.00
9100.4011.00	Kapitalsteuer		182.15		8'000.00		448.45
9100.4011.40	Aktive Steuerauscheidungen Kapitalsteuern		501.35				705.00
9100.4019.00	Holdingsteuern		38.40				36.00
9100.4029.00	Eingang abgeschriebener Steuern		9'002.75		7'000.00		6'411.55
<b>9101</b>	<b>Sondersteuern</b>	<b>4'555.90</b>	<b>67'250.60</b>			<b>408.20</b>	<b>53'789.00</b>
9101.3181.01	Forderungsverluste Sondersteuern	4'555.90				408.20	
9101.4000.80	Lotteriegewinnsteuer						950.00
9101.4022.00	Grundstückgewinnsteuern		15'306.45				16'020.50
9101.4022.10	Sonderveranlagungen		51'944.15				36'818.50

**Erfolgsrechnung 2018**

## Funktionale Gliederung

Konto	Erfolgsrechnung Funktionale Gliederung ER	Rechnung 2018		Budget 2018		Rechnung 2017	
		Aufwand	Ertrag	Aufwand	Ertrag	Aufwand	Ertrag
<b>9102</b>	<b>Liegenschaftssteuern</b>	<b>222.80</b>	<b>207'777.50</b>		<b>195'000.00</b>	<b>242.05</b>	<b>216'002.00</b>
9102.3181.01	Forderungsverluste allgemeine Gemeindesteuern	222.80				242.05	
9102.4021.00	Liegenschaftssteuern		207'777.50		195'000.00		216'002.00
<b>9103</b>	<b>Hundesteuern</b>	<b>194.80</b>	<b>5'150.00</b>		<b>5'000.00</b>		<b>5'266.60</b>
9103.3130.01	Inkasso-Hundesteuern	194.80					
9103.4033.00	Hundetaxe		5'150.00		5'000.00		5'266.60
<b>93</b>	<b>Finanz- und Lastenausgleich</b>	<b>208'900.00</b>	<b>415'391.00</b>	<b>203'000.00</b>	<b>377'600.00</b>	<b>205'217.00</b>	<b>393'540.00</b>
<b>930</b>	<b>Finanz- und Lastenausgleich</b>	<b>208'900.00</b>	<b>415'391.00</b>	<b>203'000.00</b>	<b>377'600.00</b>	<b>205'217.00</b>	<b>393'540.00</b>
<b>9300</b>	<b>Finanz- und Lastenausgleich</b>	<b>208'900.00</b>	<b>415'391.00</b>	<b>203'000.00</b>	<b>377'600.00</b>	<b>205'217.00</b>	<b>393'540.00</b>
9300.3621.61	Lastenausgleichsbeiträge an Kanton Neue Aufgabenteilung	208'900.00		203'000.00		205'217.00	
9300.4621.50	Zuschuss Finanzausgleich Mindestausstattung		91'894.00		72'600.00		80'168.00
9300.4621.61	Anteil am sozio-demografischen Ausgleich des Kantons		36'804.00		30'000.00		40'653.00
9300.4622.70	Zuschuss Finanzausgleich Disparitätenabbau		286'693.00		275'000.00		272'719.00
<b>96</b>	<b>Vermögens- und Schuldenverwaltung</b>	<b>105'002.50</b>	<b>166'491.90</b>	<b>73'400.00</b>	<b>155'200.00</b>	<b>246'163.50</b>	<b>312'274.40</b>
<b>961</b>	<b>Zinsen</b>	<b>7'225.80</b>	<b>16'459.35</b>	<b>12'500.00</b>	<b>15'200.00</b>	<b>6'031.95</b>	<b>11'482.40</b>
<b>9610</b>	<b>Zinsen</b>	<b>7'225.80</b>	<b>16'459.35</b>	<b>12'500.00</b>	<b>15'200.00</b>	<b>6'031.95</b>	<b>11'482.40</b>
9610.3409.90	Int.Verr.von kalk.Zinsen und Finanzaufw. Gemeindewerke	1'390.50		8'000.00		1'390.50	
9610.3499.01	Vergütungszinsen (NESKO)	5'835.30		4'500.00		4'641.45	
9610.4400.00	Zinsen flüssige Mittel		333.05		1'200.00		452.05
9610.4401.01	Verzugszinsen (NESKO)		8'850.45		9'500.00		11'030.35
9610.4402.00	Zinsen kurzfristige Finanzanlagen		75.85				
9610.4407.01	Zinsen langfristige Finanzanlagen		7'200.00		4'500.00		
<b>963</b>	<b>Liegenschaften des Finanzvermögens</b>	<b>97'776.70</b>	<b>149'782.55</b>	<b>60'900.00</b>	<b>140'000.00</b>	<b>240'131.55</b>	<b>299'542.00</b>
<b>9630</b>	<b>Liegenschaften des Finanzvermögens</b>	<b>97'776.70</b>	<b>149'782.55</b>	<b>60'900.00</b>	<b>140'000.00</b>	<b>240'131.55</b>	<b>299'542.00</b>
9630.3000.01	Tag- und Sitzungsgelder			1'400.00		500.00	
9630.3010.01	Lohn Abwart	679.70				741.50	
9630.3102.01	Inserate	150.80					
9630.3170.01	Spesen Liegenschaftskommission					150.00	
9630.3430.01	Baulicher Unterhalt Liegenschaften FV	43'590.70		10'000.00		31'120.20	
9630.3430.02	Wangenstrasse 30   Küchensanierung	2'185.00					
9630.3439.01	Strom, Abwasser, Wasser, Kehrrechtgebühren Liegenschaften FV	16'908.55		15'000.00		17'185.80	
9630.3439.02	Versicherungsprämien	3'269.70		3'500.00		1'428.50	

# Erfolgsrechnung 2018

## Funktionale Gliederung

Konto	Erfolgsrechnung Funktionale Gliederung ER	Rechnung 2018		Budget 2018		Rechnung 2017	
		Aufwand	Ertrag	Aufwand	Ertrag	Aufwand	Ertrag
9630.3893.01	Einlage in SF EK	30'992.25		31'000.00		30'021.25	
9630.3896.01	Einlage in Neubewertungsreserve					158'984.30	
9630.4260.01	Rückerstattungen und Kostenbeteiligungen Dritter		226.85				750.00
9630.4430.01	Dorfstrasse 20, Wohnung Nord/Wright		9'050.00				9'600.00
9630.4430.02	Dorfstrasse 20, Wohnung Süd/Erard		9'050.00				9'600.00
9630.4430.03	Kreuzfeldweg 1, Lüthi/Zürcher		14'184.00				12'993.00
9630.4430.04	Kreuzfeldweg 1, Weber		15'103.00				15'789.50
9630.4430.05	Wursthüsli Egger		840.00				840.00
9630.4430.07	Wangenstrasse 30, 1.OG Wittwer		12'000.00				12'000.00
9630.4430.08	Wangenstrasse 30, 2.OG re Meister		10'040.00				10'640.00
9630.4430.09	Wangenstrasse 30, 2.OG li Zimmermann		9'600.00				9'600.00
9630.4430.12	Simsalabim, Wangenstrasse 30		2'500.00				2'500.00
9630.4430.13	Feuerwehrmagazin / Garage		7'275.00				7'275.00
9630.4430.14	Pachtzins		1'423.00				50.00
9630.4430.15	Lagerstrasse, Garage		600.00				600.00
9630.4430.16	Parkplätze Unterfeldweg		2'000.00				2'350.00
9630.4430.17	Parkplätze Schützenhaus Röthenbach		900.00				
9630.4430.18	Tagesschule Aare-Oenz		10'800.00				14'400.00
9630.4430.19	Proberaum, Wangenstrasse 20		600.00				450.00
9630.4430.99	Mietzinseinnahmen				130'000.00		
9630.4893.01	Entnahme aus SF des EK		43'590.70		10'000.00		31'120.20
9630.4896.01	Entnahme aus Neubewertungsreseve						158'984.30
<b>969</b>	<b>Finanzvermögen</b>		<b>250.00</b>				<b>1'250.00</b>
<b>9690</b>	<b>Finanzvermögen</b>		<b>250.00</b>				<b>1'250.00</b>
9690.4440.01	Marktwertanpassung Wertschriften		250.00				1'250.00
<b>99</b>	<b>Nicht aufgeteilte Posten</b>	<b>55'026.82</b>	<b>419.58</b>	<b>55'000.00</b>	<b>27'220.00</b>	<b>55'026.82</b>	<b>41'654.14</b>
<b>990</b>	<b>Nicht aufgeteilte Posten</b>	<b>55'026.82</b>		<b>55'000.00</b>		<b>55'026.82</b>	
<b>9901</b>	<b>Abschreibungen bisheriges VV (nicht aufteilbare Funktionen)</b>	<b>55'026.82</b>		<b>55'000.00</b>		<b>55'026.82</b>	
9901.3300.90	Planm. Abschreibungen bisheriges Verwaltungsvermögen (11 Jahre)	55'026.82		55'000.00		55'026.82	
<b>999</b>	<b>Abschluss</b>		<b>419.58</b>		<b>27'220.00</b>		<b>41'654.14</b>
<b>9990</b>	<b>Abschluss</b>		<b>419.58</b>		<b>27'220.00</b>		<b>41'654.14</b>
9990.9001.00	Aufwandüberschuss		419.58		27'220.00		41'654.14
	<b>Total</b>	<b>3'473'777.00</b>	<b>3'473'777.00</b>	<b>3'260'020.00</b>	<b>3'260'020.00</b>	<b>3'475'712.71</b>	<b>3'475'712.71</b>

# Erfolgsrechnung 2018

Funktionale Gliederung

Konto	Erfolgsrechnung Funktionale Gliederung ER	Rechnung 2018		Budget 2018		Rechnung 2017	
		Aufwand	Ertrag	Aufwand	Ertrag	Aufwand	Ertrag
	<b>Gesamttotal</b>	<b>3'473'777.00</b>	<b>3'473'777.00</b>	<b>3'260'020.00</b>	<b>3'260'020.00</b>	<b>3'475'712.71</b>	<b>3'475'712.71</b>

# Erfolgsrechnung 2018

## Sachgruppen Gliederung

Konto	Erfolgsrechnung Sachgruppengliederung ER	Rechnung 2018		Budget 2018		Rechnung 2017	
		Aufwand	Ertrag	Aufwand	Ertrag	Aufwand	Ertrag
<b>3</b>	<b>Aufwand</b>	<b>3'455'631.45</b>		<b>3'248'720.00</b>		<b>3'417'486.91</b>	
<b>30</b>	<b>Personalaufwand</b>	<b>487'778.75</b>		<b>475'220.00</b>		<b>488'197.50</b>	
<b>300</b>	<b>Behörden und Kommissionen</b>	<b>15'200.00</b>		<b>21'900.00</b>		<b>20'670.00</b>	
<b>3000</b>	<b>Löhne, Tag- und Sitzungsgelder an Behörden und Kommissionen</b>	<b>15'200.00</b>		<b>21'900.00</b>		<b>20'670.00</b>	
0110.3000.01	Löhne, Tag- und Sitzungsgelder an Kommissionen			1'800.00			
0120.3000.01	Löhne Behördenmitglieder	12'150.00		11'000.00		11'050.00	
0120.3000.02	Tag- und Sitzungsgelder	2'150.00		5'300.00		6'070.00	
3290.3000.01	Tag- und Sitzungsgelder	100.00				250.00	
3320.3000.01	Tag- und Sitzungsgelder Dorfzeitung			1'600.00			
3322.3000.01	Tag- und Sitzungsgelder	800.00				1'250.00	
7500.3000.01	Löhne, Tag- und Sitzungsgelder			800.00		1'550.00	
9630.3000.01	Tag- und Sitzungsgelder			1'400.00		500.00	
<b>301</b>	<b>Löhne des Verwaltungs- und Betriebspersonals</b>	<b>381'858.45</b>		<b>373'000.00</b>		<b>392'989.30</b>	
<b>3010</b>	<b>Löhne des Verwaltungs- und Betriebspersonals</b>	<b>381'858.45</b>		<b>373'000.00</b>		<b>392'989.30</b>	
0220.3010.01	Löhne Verwaltungspersonal	215'263.20		212'600.00		234'594.70	
0220.3010.02	Löhne Betriebspersonal	4'278.00		4'300.00		4'278.00	
0290.3010.01	Löhne Betriebspersonal	12'869.40		14'000.00		12'828.85	
2170.3010.01	Löhne Betriebspersonal	92'371.25		80'400.00		85'517.45	
3322.3010.01	Löhne Redaktionspersonal	1'399.50					
5310.3010.01	Löhne der Verwaltungs- und Betriebspersonals	24'901.25		31'700.00		27'285.70	
6150.3010.01	Löhne Verwaltungs- und Betriebspersonal	22'251.15		30'000.00		21'713.10	
8200.3010.01	Lohn Holzernte	7'845.00				6'030.00	
9630.3010.01	Lohn Abwart	679.70				741.50	
<b>304</b>	<b>Zulagen</b>	<b>3'375.00</b>		<b>2'500.00</b>		<b>4'125.00</b>	
<b>3040</b>	<b>Kinder- und Ausbildungszulagen</b>	<b>3'375.00</b>		<b>2'500.00</b>		<b>4'125.00</b>	
0220.3040.01	Betreuungszulagen	375.00				1'125.00	
2170.3040.02	Betreuungszulagen	3'000.00		2'500.00		3'000.00	
<b>305</b>	<b>Arbeitgeberbeiträge</b>	<b>71'396.35</b>		<b>65'220.00</b>		<b>61'731.80</b>	
<b>3050</b>	<b>AG-Beiträge AHV, IV, EO, ALV, Verwaltungskosten</b>	<b>30'358.95</b>		<b>24'800.00</b>		<b>28'984.10</b>	
0120.3050.01	AG-Beiträge AHV, IV, EO, ALV			1'000.00			
0220.3050.01	AG-Beiträge AHV, IV, EO, ALV	20'215.75		13'900.00		17'731.30	

# Erfolgsrechnung 2018

## Sachgruppen Gliederung

Konto	Erfolgsrechnung Sachgruppengliederung ER	Rechnung 2018		Budget 2018		Rechnung 2017	
		Aufwand	Ertrag	Aufwand	Ertrag	Aufwand	Ertrag
0290.3050.01	AG-Beiträge AHV, IV, EO, ALV	1'157.90		900.00		1'132.30	
2170.3050.01	AG-Beiträge AHV, IV, EO, ALV	6'728.60		5'100.00		6'438.90	
5310.3050.01	AG-Beiträge AHV, IV, EO, ALV			2'000.00		1'366.10	
6150.3050.01	AG-Beiträge AHV, IV, EO, ALV	1'609.35		1'900.00		1'817.90	
8200.3050.01	AG-Beiträge AHV, IV, EO, ALV	647.35				497.60	
<b>3052</b>	<b>AG-Beiträge an Pensionskassen</b>	<b>32'585.70</b>		<b>24'220.00</b>		<b>23'952.65</b>	
0220.3052.01	AG-Beiträge an Pensionskasse	16'863.10		18'300.00		12'395.50	
0290.3052.01	AG-Beiträge an Pensionskasse	1'678.15		1'000.00		1'233.55	
2170.3052.01	AG-Beiträge an Pensionskasse	9'319.50		2'720.00		6'850.45	
5310.3052.01	AG-Beiträge an Pensionskasse	2'525.40		1'600.00		1'856.35	
6150.3052.01	AG-Beiträge an Pensionskasse	2'199.55		600.00		1'616.80	
<b>3053</b>	<b>AG-Beiträge an Unfallversicherungen</b>	<b>7'870.10</b>		<b>7'600.00</b>		<b>7'859.75</b>	
0120.3053.01	AG-Beiträge an Unfallversicherung	13.20		100.00		13.20	
0220.3053.01	AG-Beiträge an Unfallversicherungen	4'554.75		4'500.00		3'864.05	
0290.3053.01	AG-Beiträge an Unfallversicherung	417.85		300.00		418.90	
2170.3053.01	AG-Beiträge an Unfallversicherung	1'966.50		1'600.00		1'973.65	
5310.3053.01	AG-Beiträge an Unfallversicherung	523.55		600.00		701.35	
6150.3053.01	AG-Beiträge an Unfallversicherung	394.25		500.00		399.20	
8200.3053.01	AG-Beiträge an Unfallversicherung					489.40	
<b>3054</b>	<b>AG-Beiträge an Familienausgleichskasse</b>			<b>6'100.00</b>			
0220.3054.01	AG-Beiträge an Familienausgleichskasse			3'900.00			
0290.3054.01	AG-Beiträge an Familienausglei			300.00			
2170.3054.01	AG-Beiträge an Familienausgleichskasse			1'400.00			
6150.3054.01	AG-Beiträge an Familienausglei			500.00			
<b>3055</b>	<b>AG-Beiträge an Krankentaggeldversicherungen</b>	<b>581.60</b>		<b>2'500.00</b>		<b>935.30</b>	
0220.3055.01	AG-Beiträge an Krankentaggeldversicherung	321.05		1'500.00		484.00	
0290.3055.01	AG-Beiträge an Krankentaggeldv	27.90		100.00		48.15	
2170.3055.01	AG-Beiträge an Krankentaggeldv	154.15		500.00		267.50	
5310.3055.01	AG-Beiträge an Krankentaggeld-Versicherung	41.85		200.00		72.50	
6150.3055.01	AG-Beiträge an Krankentaggeldv	36.65		200.00		63.15	
<b>309</b>	<b>Übriger Personalaufwand</b>	<b>15'948.95</b>		<b>12'600.00</b>		<b>8'681.40</b>	
<b>3090</b>	<b>Aus- und Weiterbildung des Personals</b>	<b>3'024.65</b>		<b>5'600.00</b>		<b>2'483.30</b>	
0110.3090.01	Aus- und Weiterbildung Personal	1'066.25		1'200.00			
0120.3090.01	Aus- und Weiterbildung	300.00		2'200.00		1'543.30	
0220.3090.01	Aus- und Weiterbildung des Personals	1'658.40		2'000.00		740.00	

**Erfolgsrechnung 2018**

## Sachgruppen Gliederung

Konto	Erfolgsrechnung Sachgruppengliederung ER	Rechnung 2018		Budget 2018		Rechnung 2017	
		Aufwand	Ertrag	Aufwand	Ertrag	Aufwand	Ertrag
2170.3090.01	Aus- und Weiterbildung Personal			200.00		200.00	
<b>3091</b>	<b>Personalwerbung</b>	<b>5'934.35</b>		<b>1'000.00</b>		<b>4'565.30</b>	
0220.3091.01	Personalwerbung	5'934.35		1'000.00		4'565.30	
<b>3099</b>	<b>Übriger Personalaufwand</b>	<b>6'989.95</b>		<b>6'000.00</b>		<b>1'632.80</b>	
0120.3099.01	Personalanlässe, Personalausflüge, Geschenke an das Personal	6'989.95		6'000.00		1'578.40	
3322.3099.01	Personalanlässe, Personalausflüge, Geschenke					54.40	
<b>31</b>	<b>Sach- und übriger Betriebsaufwand</b>	<b>350'479.01</b>		<b>313'300.00</b>		<b>307'108.21</b>	
<b>310</b>	<b>Material- und Warenaufwand</b>	<b>29'599.74</b>		<b>30'300.00</b>		<b>28'673.12</b>	
<b>3100</b>	<b>Büromaterial</b>	<b>18'858.29</b>		<b>20'000.00</b>		<b>20'613.12</b>	
0220.3100.01	Büromaterial	14'624.44		15'000.00		15'223.12	
3320.3100.01	Büromaterial Dorfzeitung (inkl. Druckkosten)			5'000.00		999.00	
3322.3100.01	Büromaterial					60.00	
3322.3100.02	Druckkosten	4'159.40				4'244.40	
8200.3100.01	Büro- und Verbrauchsmaterial	74.45				86.60	
<b>3101</b>	<b>Betriebs-, Verbrauchsmaterial</b>	<b>8'088.60</b>		<b>7'100.00</b>		<b>7'638.05</b>	
0290.3101.01	Betriebs- und Verbrauchsmaterial	1'016.95		2'000.00		1'255.00	
2170.3101.01	Reinigungs- und Verbrauchsmaterial	4'545.30		3'100.00		5'003.85	
5450.3101.05	Baby-Münz-Set	200.00					
6150.3101.01	Strassensignale, Gebäudenummern, Dekoration	1'294.65		2'000.00		745.70	
6191.3101.01	Verbrauchsmaterial Werkhof	428.95					
7301.3101.03	Betriebs-, und Verbrauchsmaterial	602.75				633.50	
<b>3102</b>	<b>Drucksachen, Publikationen</b>	<b>2'510.85</b>		<b>3'200.00</b>		<b>343.95</b>	
0110.3102.01	Drucksachen, Publikationen	2'323.90		2'700.00		343.95	
0220.3102.01	Drucksachen, Publikationen	36.15		500.00			
9630.3102.01	Inserate	150.80					
<b>3103</b>	<b>Fachliteratur, Zeitschriften</b>	<b>142.00</b>				<b>78.00</b>	
0220.3103.01	Fachliteratur, Zeitschriften	142.00				78.00	
<b>311</b>	<b>Nicht aktivierbare Anlagen</b>	<b>6'447.90</b>		<b>1'500.00</b>		<b>15'755.60</b>	
<b>3110</b>	<b>Büromöbel und Geräte</b>	<b>1'576.00</b>				<b>5'052.80</b>	
0220.3110.01	Anschaffung Büromöbel, Büromaschinen und -geräte	1'576.00				5'052.80	

**Erfolgsrechnung 2018**

## Sachgruppen Gliederung

Konto	Erfolgsrechnung Sachgruppengliederung ER	Rechnung 2018		Budget 2018		Rechnung 2017	
		Aufwand	Ertrag	Aufwand	Ertrag	Aufwand	Ertrag
<b>3111</b>	<b>Maschinen, Geräte und Fahrzeuge</b>	<b>4'636.00</b>		<b>1'500.00</b>		<b>1'119.10</b>	
2170.3111.01	Anschaffung von Apparaten, Maschinen, Gerätschaften...	1'251.00		1'500.00		1'119.10	
6150.3111.01	Anschaffung Maschinen, Geräte und Fahrzeuge	3'385.00					
<b>3113</b>	<b>Hardware</b>					<b>8'375.75</b>	
0220.3113.01	Anschaffung IT-Geräte und Apparate					8'375.75	
<b>3118</b>	<b>Immaterielle Anlagen</b>	<b>235.90</b>				<b>1'207.95</b>	
0220.3118.01	Anschaffung Software und Lizenzen	235.90				1'207.95	
<b>312</b>	<b>Ver- und Entsorgung Liegenschaften Verwaltungsvermögen</b>	<b>47'997.85</b>		<b>31'500.00</b>		<b>42'591.60</b>	
<b>3120</b>	<b>Ver- und Entsorgung Liegenschaften Verwaltungsvermögen</b>	<b>47'997.85</b>		<b>31'500.00</b>		<b>42'591.60</b>	
0290.3120.01	Ver- und Entsorgung	2'672.85		1'000.00			
1626.3120.01	Strom/Wasser Zivilschutzanlagen	696.95		800.00		1'301.00	
2170.3120.01	Ver- und Entsorgung	28'774.70		14'600.00		26'870.70	
3321.3120.01	Ver- und Entsorgung	1'991.80		3'000.00		2'252.90	
6150.3120.01	Strom für Strassenbeleuchtung	9'324.15		10'000.00		10'010.70	
6150.3120.02	Ver- und Entsorgung	645.65					
7201.3120.02	Wasser, Energie	3'891.75		2'100.00		2'156.30	
<b>313</b>	<b>Dienstleistungen und Honorare</b>	<b>119'007.37</b>		<b>107'100.00</b>		<b>105'836.99</b>	
<b>3130</b>	<b>Dienstleistungen Dritter</b>	<b>48'672.27</b>		<b>46'400.00</b>		<b>53'316.24</b>	
0110.3130.01	Portokosten (inkl. Geschäftsantwortsendungen Abstimmungen)	1'870.85				108.85	
0120.3130.01	Telefonie, Internet und Kommun	708.60		700.00		781.00	
0220.3130.01	Telefonie, Internet und Kommunikation	3'607.05		4'000.00		3'873.35	
0220.3130.02	Betreibungskosten					113.70	
0220.3130.03	Dienstleistungen Dritter (Post- und Bankspesen..)	616.50		800.00		1'123.70	
0220.3130.04	Porto	3'909.10		5'000.00		3'363.65	
1400.3130.01	Dienstleistungen, allg. Verwaltungsaufwand	6'654.55		4'200.00		4'770.00	
1626.3130.01	Dienstleistungen und Honorare	700.68		1'000.00		547.86	
3321.3130.01	Inkassospesen	39.65				78.65	
3323.3130.10	Relaunche Homepage	300.00					
6150.3130.01	Telefonie, Internet, Kommunikation					649.00	
6191.3130.01	Natel Leiter Werkhof	708.20					
6290.3130.01	Generalabonnemente SBB	5'895.24		1'000.00		4'185.58	
7201.3130.02	Inkassospesen	404.40		500.00		358.65	
7301.3130.03	Porti, Telefon, diverse Gebühren					30.00	
7301.3130.31	Transportkosten Abfall	18'666.00		18'700.00		18'718.20	
7301.3130.32	Abfallfonds	2'484.55		2'000.00		1'387.30	

**Erfolgsrechnung 2018**

## Sachgruppen Gliederung

Konto	Erfolgsrechnung Sachgruppengliederung ER	Rechnung 2018		Budget 2018		Rechnung 2017	
		Aufwand	Ertrag	Aufwand	Ertrag	Aufwand	Ertrag
7301.3130.33	Altglas, Blech, Alu	1'342.75		4'500.00		1'786.90	
7301.3130.34	Altöl	325.80		1'000.00		276.75	
7301.3130.35	Alteisen	231.55		500.00		232.20	
7301.3130.36	Grüngutentsorgung			1'000.00		9'561.00	
7301.3130.38	Sonderentsorgungen	12.00		500.00		25.90	
7790.3130.01	Rauchgaskontrolle			1'000.00		1'344.00	
9103.3130.01	Inkasso-Hundesteuern	194.80					
<b>3132</b>	<b>Honorare externe Berater, Gutachter, Fachexperten etc.</b>	<b>47'854.00</b>		<b>39'000.00</b>		<b>27'015.85</b>	
0110.3132.01	Honorare externe Berater, Gutachter, Fachexperten	5'884.95		6'000.00		6'939.45	
1400.3132.01	Honorare Externe Berater, Gutachter, Fachexperten	11'215.20		20'000.00		7'816.65	
1400.3132.02	Amtliche Vermessung	4'115.90		5'000.00		3'142.95	
7201.3132.02	Nachführung Leitungskataster	1'994.45		1'500.00		3'006.65	
7201.3132.03	Gebühren, Honorare Dritter	4'400.25		6'500.00		2'755.85	
7201.3132.04	GEP-Massnahmen   Liegenschaftsentwässerungen	20'243.25				3'354.30	
<b>3133</b>	<b>Informatik-Nutzungsaufwand</b>	<b>7'746.30</b>		<b>10'000.00</b>		<b>9'553.55</b>	
0220.3133.01	Informatik ASP Hosting MKF	6'499.10		7'000.00			
0220.3133.02	Informatik-Nutzungsaufwand (Servicekosten MKF)	647.80		2'000.00		8'490.55	
3320.3133.01	Internet / Homepage	599.40				609.40	
5310.3133.01	Informatik Nutzungsaufwand			1'000.00		453.60	
<b>3134</b>	<b>Sachversicherungsprämien</b>	<b>14'734.80</b>		<b>11'700.00</b>		<b>15'951.35</b>	
0220.3134.01	Sachversicherungsprämien	7'519.15		6'200.00		6'189.10	
0290.3134.01	Sachversicherungsprämien	1'126.75		1'700.00		478.70	
1626.3134.01	Versicherungsprämien	798.15		1'700.00		893.80	
2170.3134.01	Sachversicherungsprämien	3'264.80		2'000.00		3'441.45	
6150.3134.01	Sachversicherungsprämien					4'728.90	
7201.3134.02	Gebäuderversicherung	2'025.95		100.00		219.40	
<b>314</b>	<b>Baulicher Unterhalt und betrieblicher Unterhalt</b>	<b>58'366.75</b>		<b>73'000.00</b>		<b>44'529.10</b>	
<b>3140</b>	<b>Unterhalt an Grundstücken</b>			<b>6'000.00</b>		<b>207.60</b>	
7792.3140.01	Unterhalt Hundetoiletten			6'000.00		207.60	
<b>3141</b>	<b>Unterhalt Strassen / Verkehrswege</b>	<b>19'208.80</b>		<b>17'000.00</b>		<b>19'142.10</b>	
6150.3141.01	Unterhalt Werkhof	416.75				159.05	
6150.3141.02	Baulicher Unterhalt Strassen	7'718.95		6'000.00		5'532.75	
6150.3141.03	Schneeräumung und Glatteisbekämpfung	10'179.20		10'000.00		10'228.00	
6150.3141.04	Unterhalt und Reparaturen Strassenbeleuchtung	893.90		1'000.00		3'222.30	

**Erfolgsrechnung 2018**

## Sachgruppen Gliederung

Konto	Erfolgsrechnung Sachgruppengliederung ER	Rechnung 2018		Budget 2018		Rechnung 2017	
		Aufwand	Ertrag	Aufwand	Ertrag	Aufwand	Ertrag
<b>3142</b>	<b>Unterhalt Wasserbau</b>	<b>17'397.65</b>		<b>5'000.00</b>		<b>2'324.30</b>	
7410.3142.01	Unterhalt Seebach und Oenz	2'332.90		5'000.00		2'124.30	
7410.3142.03	Projekt "freie Oenz - Teil 2"	856.40				200.00	
7410.3142.04	Oenz; Unterhalt GUN 100303	14'208.35					
<b>3143</b>	<b>Unterhalt übrige Tiefbauten</b>	<b>20'389.80</b>		<b>44'000.00</b>		<b>22'717.40</b>	
3321.3143.01	Unterhalt übrige Tiefbauten	10'126.50		43'000.00		19'201.95	
3321.3143.02	Anschlusskosten Neubauten	3'059.45				373.05	
7201.3143.02	Unterhalt und Reparaturen der Anlagen	7'203.85		1'000.00		3'142.40	
<b>3144</b>	<b>Unterhalt Hochbauten, Gebäude</b>	<b>1'370.50</b>		<b>1'000.00</b>		<b>137.70</b>	
0290.3144.01	Baulicher Unterhalt Hochbauten, Gebäude	153.45				137.70	
1626.3144.01	Baulicher Unterhalt Hochbauten, Gebäude	1'217.05		1'000.00			
<b>315</b>	<b>Unterhalt Mobilien und immaterielle Anlagen</b>	<b>26'355.55</b>		<b>27'600.00</b>		<b>21'244.75</b>	
<b>3150</b>	<b>Unterhalt Büromöbel und -geräte</b>	<b>864.15</b>				<b>388.70</b>	
0220.3150.01	Unterhalt Büromöbel und -geräte	864.15				388.70	
<b>3151</b>	<b>Unterhalt Apparate, Maschinen, Geräte, Fahrzeuge, Werkzeuge</b>	<b>5'679.20</b>		<b>6'100.00</b>		<b>5'474.45</b>	
1620.3151.01	Periodische Schutzraumkontrolle (PSK)	65.20					
2170.3151.01	Unterhalt von Apparaten, Maschinen, Gerätschaften...	850.95		500.00		266.40	
6150.3151.01	Unterhalt Apparate, Maschinen, Geräte, Fahrzeuge, Werkzeuge	32.25		5'600.00		5'037.05	
6191.3151.02	Fahrzeuge	4'730.80				171.00	
<b>3153</b>	<b>Informatik-Unterhalt (Hardware)</b>	<b>424.80</b>					
0220.3153.01	Informatik-Unterhalt	424.80					
<b>3158</b>	<b>Unterhalt immaterielle Anlagen</b>	<b>19'387.40</b>		<b>21'500.00</b>		<b>15'381.60</b>	
0110.3158.01	Unterhalt immaterielle Anlagen (Software)	156.40		500.00			
0120.3158.01	Unterhalt immaterielle Anlagen (Software)	880.45		5'000.00		2'616.85	
0220.3158.01	Unterhalt von Software (Service-Verträge, Patches..)	15'929.80		15'000.00		12'056.00	
0220.3158.02	Hotline und Support Gemeindesoftware	620.75		1'000.00		265.75	
3322.3158.01	Software	1'800.00				443.00	
<b>317</b>	<b>Spesenentschädigungen</b>	<b>24'495.65</b>		<b>12'800.00</b>		<b>15'058.55</b>	
<b>3170</b>	<b>Reisekosten und Spesen</b>	<b>24'495.65</b>		<b>12'800.00</b>		<b>15'058.55</b>	
0110.3170.01	Reisekosten und Spesen Behörden und Komm.	1'194.70		1'200.00		156.80	
0120.3170.01	Reisekosten und Spesen	9'742.05		9'000.00		9'223.85	
0220.3170.01	Reisekosten und Spesen	1'043.75		1'000.00		1'201.00	

**Erfolgsrechnung 2018**

## Sachgruppen Gliederung

Konto	Erfolgsrechnung Sachgruppengliederung ER	Rechnung 2018		Budget 2018		Rechnung 2017	
		Aufwand	Ertrag	Aufwand	Ertrag	Aufwand	Ertrag
1626.3170.01	Reisekosten und Spesen	709.60				64.40	
2120.3170.01	Reisekosten und Spesen	3'029.40				1'751.40	
2170.3170.01	Reisekosten und Spesen	281.20				100.00	
3290.3170.01	Reisekosten und Spesen	442.35				260.60	
3320.3170.01	Reisekosten und Spesen	321.60		400.00			
3321.3170.01	Reisekosten und Spesen	365.65				170.70	
5310.3170.01	Reisekosten und Spesen	844.75		100.00			
6130.3170.01	Tag- und Sitzungsgelder   Spesen	350.00					
6150.3170.01	Reisekosten und Spesen	3'950.20				228.00	
7201.3170.01	Reisekosten und Spesen	468.40				354.80	
7301.3170.01	Reisekosten und Spesen					50.00	
7500.3170.01	Reisekosten und Spesen	260.00		100.00		66.00	
8110.3170.01	Reisekosten und Spesen	1'010.00		1'000.00		1'026.00	
8200.3170.01	Reisekosten und Spesen	482.00				255.00	
9630.3170.01	Spesen Liegenschaftskommission					150.00	
<b>318</b>	<b>Wertberichtigungen auf Forderungen</b>	<b>36'379.20</b>		<b>27'000.00</b>		<b>27'688.75</b>	
<b>3180</b>	<b>Wertberichtigungen auf Forderungen</b>	<b>3'000.00</b>		<b>25'000.00</b>			
3321.3180.01	Wertberichtigung auf Forderungen	3'000.00		1'000.00			
9100.3180.01	Wertberichtigung für gefährdete Steuerguthaben			24'000.00			
<b>3181</b>	<b>Tatsächliche Forderungsverluste</b>	<b>33'379.20</b>		<b>2'000.00</b>		<b>27'688.75</b>	
3321.3181.01	Abschreibungen nichteinbringlicher Forderungen			2'000.00			
9100.3181.01	Forderungsverluste allgemeine Gemeindesteuern	28'600.50				27'038.50	
9101.3181.01	Forderungsverluste Sondersteuern	4'555.90				408.20	
9102.3181.01	Forderungsverluste allgemeine Gemeindesteuern	222.80				242.05	
<b>319</b>	<b>Verschiedener Betriebsaufwand</b>	<b>1'829.00</b>		<b>2'500.00</b>		<b>5'729.75</b>	
<b>3199</b>	<b>Übriger Betriebsaufwand</b>	<b>1'829.00</b>		<b>2'500.00</b>		<b>5'729.75</b>	
0120.3199.01	Gemeinderatskredit / Neujahrs-Apéro	1'829.00		2'500.00		5'729.75	
<b>33</b>	<b>Abschreibungen Verwaltungsvermögen</b>	<b>93'275.79</b>		<b>76'900.00</b>		<b>90'374.97</b>	
<b>330</b>	<b>Sachanlagen VV</b>	<b>93'275.79</b>		<b>76'900.00</b>		<b>90'374.97</b>	
<b>3300</b>	<b>Planmässige Abschreibungen Sachanlagen</b>	<b>93'275.79</b>		<b>76'900.00</b>		<b>90'374.97</b>	
0290.3300.30	Plan. Abschr. Hochbauten VV	2'424.65				1'441.35	
2170.3300.30	Planm. Abschr. Hochbauten VV	2'262.04		1'700.00		2'262.04	
3321.3300.20	Planm. Abschr. übr. Tiefbauten SF Gemeindebetriebe	22'610.90		10'200.00		22'610.90	

**Erfolgsrechnung 2018**

## Sachgruppen Gliederung

Konto	Erfolgsrechnung Sachgruppengliederung ER	Rechnung 2018		Budget 2018		Rechnung 2017	
		Aufwand	Ertrag	Aufwand	Ertrag	Aufwand	Ertrag
6150.3300.10	Planm. Abschr. Strassen VV	1'912.80				1'912.80	
6191.3300.20	Planm. Abschr. Fahrzeug II VV	4'688.78		6'000.00		4'688.78	
7201.3300.20	Plan. Abschr. übr. Tiefbauten VV SF Gemeindebetriebe	2'640.32				2'432.28	
7900.3300.30	Planmässige Abschreibungen Teilrevision Ortsplanung 2017//2018	1'709.48		4'000.00			
9901.3300.90	Planm. Abschreibungen bisheriges Verwaltungsvermögen (11 Jahre)	55'026.82		55'000.00		55'026.82	
<b>34</b>	<b>Finanzaufwand</b>	<b>81'289.45</b>		<b>48'000.00</b>		<b>62'102.25</b>	
<b>340</b>	<b>Zinsaufwand</b>	<b>1'390.50</b>		<b>8'000.00</b>		<b>1'390.50</b>	
<b>3409</b>	<b>Übrige Passivzinsen</b>	<b>1'390.50</b>		<b>8'000.00</b>		<b>1'390.50</b>	
9610.3409.90	Int.Verr.von kalk.Zinsen und Finanzaufw. Gemeindewerke	1'390.50		8'000.00		1'390.50	
<b>343</b>	<b>Liegenschaftenaufwand Finanzvermögen</b>	<b>74'063.65</b>		<b>35'500.00</b>		<b>56'070.30</b>	
<b>3430</b>	<b>Baulicher Unterhalt Liegenschaften FV</b>	<b>51'937.60</b>		<b>17'000.00</b>		<b>34'818.80</b>	
2170.3430.01	Unerhalt Schulliegenschaft	6'161.90		7'000.00		3'698.60	
9630.3430.01	Baulicher Unterhalt Liegenschaften FV	43'590.70		10'000.00		31'120.20	
9630.3430.02	Wangenstrasse 30   Küchensanierung	2'185.00					
<b>3439</b>	<b>Übriger Liegenschaftsaufwand FV</b>	<b>22'126.05</b>		<b>18'500.00</b>		<b>21'251.50</b>	
2170.3439.01	Strom, Abwasser, Wasser, Kehrichtgebühren	1'947.80				2'637.20	
9630.3439.01	Strom, Abwasser, Wasser, Kehrichtgebühren Liegenschaften FV	16'908.55		15'000.00		17'185.80	
9630.3439.02	Versicherungsprämien	3'269.70		3'500.00		1'428.50	
<b>349</b>	<b>Verschiedener Finanzaufwand</b>	<b>5'835.30</b>		<b>4'500.00</b>		<b>4'641.45</b>	
<b>3499</b>	<b>Übriger Finanzaufwand</b>	<b>5'835.30</b>		<b>4'500.00</b>		<b>4'641.45</b>	
9610.3499.01	Vergütungszinsen (NESKO)	5'835.30		4'500.00		4'641.45	
<b>35</b>	<b>Einlagen in Fonds und Spezialfinanzierungen</b>	<b>73'202.00</b>		<b>74'000.00</b>		<b>125'575.80</b>	
<b>351</b>	<b>Einlagen in Fonds und Spezialfinanzierungen im Eigenkapital</b>	<b>73'202.00</b>		<b>74'000.00</b>		<b>125'575.80</b>	
<b>3510</b>	<b>Einlagen in Spezialfinanzierungen EK</b>	<b>73'202.00</b>		<b>74'000.00</b>		<b>125'575.80</b>	
7201.3510.10	Einlage in Spezialfinanzierung WE	40'802.00		74'000.00		73'202.00	
7201.3510.50	Einlage Anschlussgebühren WE	32'400.00				52'373.80	
<b>36</b>	<b>Transferaufwand</b>	<b>2'338'614.20</b>		<b>2'230'300.00</b>		<b>2'155'122.63</b>	
<b>361</b>	<b>Entschädigungen an Gemeinwesen</b>	<b>623'727.20</b>		<b>642'200.00</b>		<b>647'824.90</b>	

# Erfolgsrechnung 2018

## Sachgruppen Gliederung

Konto	Erfolgsrechnung Sachgruppengliederung ER	Rechnung 2018		Budget 2018		Rechnung 2017	
		Aufwand	Ertrag	Aufwand	Ertrag	Aufwand	Ertrag
<b>3611</b>	<b>Entschädigungen an Kantone und Konkordate</b>	<b>588'464.60</b>		<b>601'000.00</b>		<b>589'898.85</b>	
0220.3611.01	Entschädigungen an Kanton (Bewan, Servicegebühren, Quellensteuerprovisionen)	18'537.20		18'000.00		18'329.55	
5799.3611.01	Beitrag an den Kanton	569'927.40		583'000.00		571'569.30	
<b>3612</b>	<b>Entschädigungen an Gemeinden und Gemeindeverbände</b>	<b>35'262.60</b>		<b>41'200.00</b>		<b>57'926.05</b>	
2120.3612.01	Schulgelder an Gemeinden					15'451.45	
2140.3612.01	Musikschule Langenthal	7'041.25		5'500.00		7'193.85	
2140.3612.03	Musikschule Burgdorf	6'029.90		5'000.00		5'143.35	
3321.3612.01	Verteilkosten Gebührenrechnungen	425.00		200.00		425.00	
5444.3612.01	Offene Kinder- und Jugendarbeit OKJA HR	5'554.85		4'500.00		9'863.40	
5796.3612.01	Entschädigungen an Gemeinden und Gemeindeverbände	10'283.45		20'000.00		14'170.10	
7201.3612.01	Anteil Verteilkosten	600.00		1'000.00		600.00	
7301.3612.01	Verrechneter Aufwand	5'328.15		5'000.00		5'078.90	
<b>362</b>	<b>Finanz- und Lastenausgleich</b>	<b>208'900.00</b>		<b>203'000.00</b>		<b>205'217.00</b>	
<b>3621</b>	<b>Finanz- und Lastenausgleich an Kanton</b>	<b>208'900.00</b>		<b>203'000.00</b>		<b>205'217.00</b>	
9300.3621.61	Lastenausgleichsbeiträge an Kanton Neue Aufgabenteilung	208'900.00		203'000.00		205'217.00	
<b>363</b>	<b>Beiträge an Gemeinwesen und Dritte</b>	<b>1'505'987.00</b>		<b>1'385'100.00</b>		<b>1'302'080.73</b>	
<b>3631</b>	<b>Beiträge an Kantone und Konkordate</b>	<b>385'426.90</b>		<b>386'000.00</b>		<b>374'992.75</b>	
5320.3631.01	Beiträge an Kantone und Konkordate	243'351.00		241'000.00		240'260.00	
5410.3631.01	Beiträge an Kantone und Konkordate	4'758.00		4'000.00		5'677.00	
6291.3631.01	Beiträge an Kantone und Konkordate	110'544.00		115'000.00		105'136.00	
6291.3631.02	Beitrag an Moonliner	1'227.50		1'000.00		1'142.00	
7201.3631.01	Fondsbeitrag an Kanton	25'546.40		25'000.00		22'777.75	
<b>3632</b>	<b>Beiträge an Gemeinden und Gemeindeverbände</b>	<b>1'044'585.45</b>		<b>915'000.00</b>		<b>868'141.58</b>	
1626.3632.01	Beiträge an Gemeindeverbände	19'452.30		20'000.00		18'770.85	
2120.3632.01	Beitrag an Gemeindeverband Schule Aare-Oenz	732'424.90		705'700.00		596'155.18	
2130.3632.01	Beitrag an Gemeindeverband Sekundarschule Herzogenbuchsee	190'885.25		91'000.00		156'699.80	
2130.3632.02	Gymnasium Oberaargau   Unterricht im 9. Schuljahr	8'220.80					
7201.3632.02	Betriebsbeitrag an ARA-Verband	55'374.75		59'000.00		57'932.55	
7300.3632.01	Beitrag an regionale Tierkadaverbeseitigung	4'728.15		4'800.00		4'478.90	
7710.3632.01	Beitrag an Gemeindeverband	25'827.30		27'000.00		26'558.30	
7906.3632.01	Beitrag an Regionalplanungsverband	7'672.00		7'500.00		7'546.00	
<b>3634</b>	<b>Beiträge an öffentliche Unternehmungen</b>	<b>3'656.00</b>		<b>5'700.00</b>		<b>5'652.40</b>	
3210.3634.01	Bibliothek Herzogenbuchsee			2'000.00		2'000.00	

## Erfolgsrechnung 2018

## Sachgruppen Gliederung

Konto	Erfolgsrechnung Sachgruppengliederung ER	Rechnung 2018		Budget 2018		Rechnung 2017	
		Aufwand	Ertrag	Aufwand	Ertrag	Aufwand	Ertrag
3290.3634.01	Beitrag an Gemeindeverband Kulturförderung	3'656.00		3'700.00		3'652.40	
<b>3635</b>	<b>Beiträge an private Unternehmungen</b>	<b>29'441.00</b>		<b>22'000.00</b>		<b>16'182.00</b>	
1506.3635.01	Beitrag an Stiftung für ausserordentliche Lagen			3'000.00			
3321.3635.01	Urheberrechtsgebühren	29'441.00		19'000.00		16'182.00	
<b>3636</b>	<b>Beiträge an private Organisationen ohne Erwerbszweck</b>	<b>42'877.65</b>		<b>56'400.00</b>		<b>37'112.00</b>	
0220.3636.01	Beiträge an private Organisationen ohne Erwerbszweck	2'483.00		2'600.00		1'225.00	
2170.3636.01	Mitgliederbeiträge					45.00	
2991.3636.01	Beitrag an Volkshochschule	557.50		500.00		549.50	
3290.3636.01	Bundesfeier/Jungbürgerfeier	3'843.00		6'000.00		3'883.40	
3290.3636.02	Verschiedene Vereinsbeiträge	4'180.00		6'500.00		3'710.95	
3290.3636.03	10-Jahre Gemeinde Heimenhausen	2'500.00		1'000.00			
3290.3636.04	Baby-Münz-Set	280.00					
3420.3636.01	Beiträge an private Organisationen ohne Erwerbszweck					300.00	
5310.3636.01	Beiträge an private Organisationen	100.00		500.00		50.00	
5350.3636.01	Seniorenreise	5'863.50		7'000.00		5'937.20	
5350.3636.02	Weihnachtsbescherung	3'753.10		4'000.00		3'611.20	
5350.3636.03	Seniorengeburtstage	1'113.10		2'200.00		2'187.70	
5440.3636.02	Mütter- und Väterberatung des Kantons Bern	152.00				256.00	
5451.3636.01	Familienergänzende Kinderbetreuung FILAG	16'802.45		25'000.00		14'156.05	
5790.3636.01	Beiträge an private Institutionen	1'150.00		1'000.00		1'100.00	
7500.3636.01	Smaragd-Gebiet Oberaargau			100.00		100.00	
7790.3636.01	Smaragd Gebiet Oberaargau	100.00					
<b>38</b>	<b>Ausserordentlicher Aufwand</b>	<b>30'992.25</b>		<b>31'000.00</b>		<b>189'005.55</b>	
<b>389</b>	<b>Einlagen in das Eigenkapital</b>	<b>30'992.25</b>		<b>31'000.00</b>		<b>189'005.55</b>	
<b>3893</b>	<b>Einlagen in Vorfinanzierungen des EK</b>	<b>30'992.25</b>		<b>31'000.00</b>		<b>30'021.25</b>	
9630.3893.01	Einlage in SF EK	30'992.25		31'000.00		30'021.25	
<b>3896</b>	<b>Einlagen in Neubewertungsreserven</b>					<b>158'984.30</b>	
9630.3896.01	Einlage in Neubewertungsreserve					158'984.30	
<b>4</b>	<b>Ertrag</b>		<b>3'468'402.22</b>		<b>3'199'700.00</b>		<b>3'407'655.79</b>
<b>40</b>	<b>Fiskalertrag</b>		<b>2'143'790.00</b>		<b>2'029'600.00</b>		<b>1'993'104.20</b>
<b>400</b>	<b>Direkte Steuern natürliche Personen</b>		<b>1'798'289.45</b>		<b>1'794'600.00</b>		<b>1'666'677.45</b>

**Erfolgsrechnung 2018**

## Sachgruppen Gliederung

Konto	Erfolgsrechnung Sachgruppengliederung ER	Rechnung 2018		Budget 2018		Rechnung 2017	
		Aufwand	Ertrag	Aufwand	Ertrag	Aufwand	Ertrag
<b>4000</b>	<b>Einkommenssteuern natürliche Personen</b>		<b>1'631'915.40</b>		<b>1'624'000.00</b>		<b>1'497'298.40</b>
9100.4000.00	Einkommenssteuern		1'614'024.35		1'635'000.00		1'492'986.05
9100.4000.06	Pauschle Steueranrechnung NP						-98.45
9100.4000.20	Nachsteuern und Bussen natürliche Personen		5'898.40				13'708.55
9100.4000.40	Aktive Steuerauscheidungen Einkommen		52'671.85		27'000.00		15'805.65
9100.4000.50	Passive Steuerauscheidungen Einkommen		-40'615.90		-38'000.00		-26'053.40
9100.4000.60	Pauschale Steueranrechnung natürliche Personen		-63.30				
9101.4000.80	Lotteriegewinnsteuer						950.00
<b>4001</b>	<b>Vermögenssteuern natürliche Personen</b>		<b>139'362.05</b>		<b>139'600.00</b>		<b>128'256.90</b>
9100.4001.00	Vermögenssteuern		138'855.30		129'600.00		126'732.30
9100.4001.40	Aktive Steuerauscheidungen Vermögen		10'980.55		5'000.00		8'100.25
9100.4001.50	Passive Steuerauscheidungen Vermögen		-10'473.80		5'000.00		-6'575.65
<b>4002</b>	<b>Quellensteuern natürliche Personen</b>		<b>27'012.00</b>		<b>31'000.00</b>		<b>41'122.15</b>
9100.4002.00	Quellensteuern		26'459.95		31'000.00		40'528.20
9100.4002.10	Quellensteuer aus BGSA		552.05				593.95
<b>401</b>	<b>Direkte Steuern juristische Personen</b>		<b>56'319.70</b>		<b>28'000.00</b>		<b>45'907.60</b>
<b>4010</b>	<b>Gewinnsteuern juristische Personen</b>		<b>55'597.80</b>		<b>20'000.00</b>		<b>44'718.15</b>
9100.4010.00	Gewinnsteuer		35'449.30				22'862.15
9100.4010.40	Aktive Steuerauscheidung Gewinnsteuern		20'148.50		20'000.00		21'856.00
<b>4011</b>	<b>Kapitalsteuern juristische Personen</b>		<b>683.50</b>		<b>8'000.00</b>		<b>1'153.45</b>
9100.4011.00	Kapitalsteuer		182.15		8'000.00		448.45
9100.4011.40	Aktive Steuerauscheidungen Kapitalsteuern		501.35				705.00
<b>4019</b>	<b>Übrige direkte Steuern juristische Personen</b>		<b>38.40</b>				<b>36.00</b>
9100.4019.00	Holdingsteuern		38.40				36.00
<b>402</b>	<b>Übrige Direkte Steuern</b>		<b>284'030.85</b>		<b>202'000.00</b>		<b>275'252.55</b>
<b>4021</b>	<b>Grundsteuern</b>		<b>207'777.50</b>		<b>195'000.00</b>		<b>216'002.00</b>
9102.4021.00	Liegenschaftssteuern		207'777.50		195'000.00		216'002.00
<b>4022</b>	<b>Vermögensgewinnsteuern</b>		<b>67'250.60</b>				<b>52'839.00</b>
9101.4022.00	Grundstückgewinnsteuern		15'306.45				16'020.50
9101.4022.10	Sonderveranlagungen		51'944.15				36'818.50
<b>4029</b>	<b>Eingang abgeschriebene Steuern</b>		<b>9'002.75</b>		<b>7'000.00</b>		<b>6'411.55</b>

**Erfolgsrechnung 2018**

## Sachgruppen Gliederung

Konto	Erfolgsrechnung Sachgruppengliederung ER	Rechnung 2018		Budget 2018		Rechnung 2017	
		Aufwand	Ertrag	Aufwand	Ertrag	Aufwand	Ertrag
9100.4029.00	Eingang abgeschriebener Steuern		9'002.75		7'000.00		6'411.55
<b>403</b>	<b>Besitz- und Aufwandsteuern</b>		<b>5'150.00</b>		<b>5'000.00</b>		<b>5'266.60</b>
<b>4033</b>	<b>Hundesteuer</b>		<b>5'150.00</b>		<b>5'000.00</b>		<b>5'266.60</b>
9103.4033.00	Hundetaxe		5'150.00		5'000.00		5'266.60
<b>42</b>	<b>Entgelte</b>		<b>399'357.00</b>		<b>338'600.00</b>		<b>405'042.64</b>
<b>421</b>	<b>Gebühren für Amtshandlungen</b>		<b>25'878.70</b>		<b>26'500.00</b>		<b>26'670.69</b>
<b>4210</b>	<b>Gebühren für Amtshandlungen</b>		<b>25'878.70</b>		<b>26'500.00</b>		<b>26'670.69</b>
1400.4210.01	Gebühren für Amtshandlungen		25'778.70		25'000.00		26'674.39
1400.4210.02	Gebühreneinnahmen aml. Vermessung				1'500.00		
3321.4210.01	Gebührenerträge Amtshandlungen/Plombierungen		100.00				-3.70
<b>424</b>	<b>Benützungsgebühren und Dienstleistungen</b>		<b>325'914.65</b>		<b>308'000.00</b>		<b>344'866.50</b>
<b>4240</b>	<b>Benützungsgebühren und Dienstleistungen</b>		<b>325'914.65</b>		<b>308'000.00</b>		<b>344'866.50</b>
0220.4240.01	Verwaltungskostenanteil WVOe/Schule/Friedhofbezirk		55'041.30		59'000.00		53'907.85
3321.4240.01	Benützungsgebühren		50'099.65		60'000.00		51'720.65
3321.4240.50	Anschlussgebühren		2'900.00				-900.00
7201.4240.02	Benützungsgebühren		143'678.70		147'000.00		145'792.55
7201.4240.50	Anschlussgebühren		32'400.00				52'373.80
7301.4240.03	Gebührenertrag		41'795.00		42'000.00		41'971.65
<b>425</b>	<b>Erlös aus Verkäufen</b>		<b>12'799.60</b>		<b>600.00</b>		<b>9'457.85</b>
<b>4250</b>	<b>Verkäufe</b>		<b>12'799.60</b>		<b>600.00</b>		<b>9'457.85</b>
0220.4250.01	Übrige Verkaufserlöse		450.00				452.85
1400.4250.01	Verkauf von Marchsteinen				600.00		
3322.4250.01	Erträge aus Inserate Dorfzeitung		836.00				295.00
8200.4250.01	Verkaufserlös Holzverkauf		11'513.60				8'710.00
<b>426</b>	<b>Rückerstattungen</b>		<b>34'764.05</b>		<b>3'500.00</b>		<b>24'047.60</b>
<b>4260</b>	<b>Rückerstattungen und Kostenbeteiligungen Dritter</b>		<b>34'764.05</b>		<b>3'500.00</b>		<b>24'047.60</b>
0220.4260.01	Allgemeine Kanzleigebühren		1'357.95				337.00
0220.4260.02	Rückerstattungen von Dritten		4'093.95				6'196.50
2120.4260.01	Rückerstattungen		285.50				3'600.00
3290.4260.01	Rückerstattungen von Dritten		1'000.00				

**Erfolgsrechnung 2018**

## Sachgruppen Gliederung

Konto	Erfolgsrechnung Sachgruppengliederung ER	Rechnung 2018		Budget 2018		Rechnung 2017	
		Aufwand	Ertrag	Aufwand	Ertrag	Aufwand	Ertrag
3320.4260.01	Anteil Verteilkosten		1'959.80				1'574.20
5310.4260.01	Rückerstattungen Dritter		1'068.10		1'000.00		130.80
6150.4260.01	Rückerstattungen Dritter		19'080.50				10'225.00
6191.4260.01	Rückerstattungen		180.00				
7201.4260.02	Rückerstattungen		191.55				97.60
7301.4260.03	Rückerstattungen		637.75		2'500.00		1'136.50
7410.4260.01	Rückerstattungen Gewässerschutz		4'682.10				
9630.4260.01	Rückerstattungen und Kostenbeteiligungen Dritter		226.85				750.00
<b>44</b>	<b>Finanzertrag</b>		<b>125'450.35</b>		<b>157'200.00</b>		<b>124'195.90</b>
<b>440</b>	<b>Zinsertrag</b>		<b>16'459.35</b>		<b>24'200.00</b>		<b>11'482.40</b>
<b>4400</b>	<b>Zinsen flüssige Mittel</b>		<b>333.05</b>		<b>1'200.00</b>		<b>452.05</b>
9610.4400.00	Zinsen flüssige Mittel		333.05		1'200.00		452.05
<b>4401</b>	<b>Zinsen Forderungen und Kontokorrente</b>		<b>8'850.45</b>		<b>9'500.00</b>		<b>11'030.35</b>
9610.4401.01	Verzugszinsen (NESKO)		8'850.45		9'500.00		11'030.35
<b>4402</b>	<b>Zinsen kurzfristige Finanzanlagen</b>		<b>75.85</b>				
9610.4402.00	Zinsen kurzfristige Finanzanlagen		75.85				
<b>4407</b>	<b>Zinsen langfristige Finanzanlagen</b>		<b>7'200.00</b>		<b>4'500.00</b>		
9610.4407.01	Zinsen langfristige Finanzanlagen		7'200.00		4'500.00		
<b>4409</b>	<b>Übrige Zinsen von Finanzvermögen</b>				<b>9'000.00</b>		
3321.4409.01	Int. Verr. von kalk. Zinsen und Finanzaufw. Gemeindewerke				4'000.00		
7201.4409.01	Int. Verr. von kalk. Zinsen und Finanzaufw. Gemeindewerke				5'000.00		
<b>443</b>	<b>Liegenschaftenertrag FV</b>		<b>106'541.00</b>		<b>130'000.00</b>		<b>109'263.50</b>
<b>4430</b>	<b>Pacht- und Mietzinse Liegenschaften FV</b>		<b>106'541.00</b>		<b>130'000.00</b>		<b>109'263.50</b>
8200.4430.01	Pachtzinse		576.00				576.00
9630.4430.01	Dorfstrasse 20, Wohnung Nord/Wright		9'050.00				9'600.00
9630.4430.02	Dorfstrasse 20, Wohnung Süd/Erard		9'050.00				9'600.00
9630.4430.03	Kreuzfeldweg 1, Lüthi/Zürcher		14'184.00				12'993.00
9630.4430.04	Kreuzfeldweg 1, Weber		15'103.00				15'789.50
9630.4430.05	Wursthüsli Egger		840.00				840.00
9630.4430.07	Wangenstrasse 30, 1.OG Wittwer		12'000.00				12'000.00
9630.4430.08	Wangenstrasse 30, 2.OG re Meister		10'040.00				10'640.00
9630.4430.09	Wangenstrasse 30, 2.OG li Zimmermann		9'600.00				9'600.00

# Erfolgsrechnung 2018

## Sachgruppen Gliederung

Konto	Erfolgsrechnung Sachgruppengliederung ER	Rechnung 2018		Budget 2018		Rechnung 2017	
		Aufwand	Ertrag	Aufwand	Ertrag	Aufwand	Ertrag
9630.4430.12	Simsalabim, Wangenstrasse 30		2'500.00				2'500.00
9630.4430.13	Feuerwehrmagazin / Garage		7'275.00				7'275.00
9630.4430.14	Pachtzins		1'423.00				50.00
9630.4430.15	Lagerstrasse, Garage		600.00				600.00
9630.4430.16	Parkplätze Unterfeldweg		2'000.00				2'350.00
9630.4430.17	Parkplätze Schützenhaus Röthenbach		900.00				
9630.4430.18	Tagesschule Aare-Oenz		10'800.00				14'400.00
9630.4430.19	Proberaum, Wangenstrasse 20		600.00				450.00
9630.4430.99	Mietzinseinnahmen				130'000.00		
<b>444</b>	<b>Wertberichtigungen Anlagen FV</b>		<b>250.00</b>				<b>1'250.00</b>
<b>4440</b>	<b>Marktwertanpassungen Wertschriften</b>		<b>250.00</b>				<b>1'250.00</b>
9690.4440.01	Marktwertanpassung Wertschriften		250.00				1'250.00
<b>447</b>	<b>Liegenschaftenertrag VV</b>		<b>2'200.00</b>		<b>3'000.00</b>		<b>2'200.00</b>
<b>4470</b>	<b>Pacht- und Mietzinse Liegenschaften VV</b>		<b>2'200.00</b>		<b>3'000.00</b>		<b>2'200.00</b>
2170.4470.01	Pacht- und Mietzinse Liegenschaften VV		2'200.00		3'000.00		2'200.00
<b>45</b>	<b>Entnahmen aus Fonds und Spezialfinanzierungen</b>		<b>22'883.57</b>				
<b>451</b>	<b>Entnahmen aus Fonds und Spezialfinanzierungen im Eigenkapital</b>		<b>22'883.57</b>				
<b>4510</b>	<b>Entnahmen aus Spezialfinanzierungen des EK</b>		<b>22'883.57</b>				
7201.4510.10	Entnahme aus Spezialfinanzierung WE		22'883.57				
<b>46</b>	<b>Transferertrag</b>		<b>733'330.60</b>		<b>664'300.00</b>		<b>695'208.55</b>
<b>461</b>	<b>Entschädigungen von Gemeinwesen</b>		<b>6'353.15</b>		<b>4'800.00</b>		<b>6'103.90</b>
<b>4612</b>	<b>Entschädigungen von Gemeinden und Gemeindeverbänden</b>		<b>6'353.15</b>		<b>4'800.00</b>		<b>6'103.90</b>
0220.4612.01	Int.Verr.zwischen AH und SF		1'625.00				1'625.00
7300.4612.91	Uebertrag Nettoaufwand an Abfallbeseitigung		4'728.15		4'800.00		4'478.90
<b>462</b>	<b>Finanz- und Lastenausgleich</b>		<b>415'391.00</b>		<b>377'600.00</b>		<b>393'540.00</b>
<b>4621</b>	<b>Finanz- und Lastenausgleich von Kantonen und Konkordaten</b>		<b>128'698.00</b>		<b>102'600.00</b>		<b>120'821.00</b>
9300.4621.50	Zuschuss Finanzausgleich Mindestausstattung		91'894.00		72'600.00		80'168.00
9300.4621.61	Anteil am sozio-demografischen Ausgleich des Kantons		36'804.00		30'000.00		40'653.00

# Erfolgsrechnung 2018

## Sachgruppen Gliederung

Konto	Erfolgsrechnung Sachgruppengliederung ER	Rechnung 2018		Budget 2018		Rechnung 2017	
		Aufwand	Ertrag	Aufwand	Ertrag	Aufwand	Ertrag
4622 9300.4622.70	<b>Finanz- und Lastenausgleich von Gemeinden und Gemeindeverbänden</b> Zuschuss Finanzausgleich Disparitätenabbau		286'693.00		275'000.00		272'719.00
			286'693.00		275'000.00		272'719.00
463	<b>Beiträge von Gemeinwesen und Dritten</b>		311'586.45		281'900.00		295'564.65
4631	<b>Beiträge von Kantonen und Konkordaten</b>		295'948.85		280'900.00		230'981.25
2120.4631.01	Beiträge vom Kanton		179'723.50		164'100.00		170'937.00
2130.4631.01	Beiträge vom Kanton		105'137.00		112'800.00		54'034.25
6150.4631.01	Beiträge vom Kanton an Strassenbeleuchtung		6'378.00		4'000.00		6'010.00
7900.4631.01	Kantonsbeiträge		4'202.85				
8200.4631.01	Beiträge des Kantons		507.50				
4635	<b>Beiträge von privaten Unternehmungen</b>		15'637.60		1'000.00		64'583.40
3321.4635.01	Partneranteil Quickline   Netznutzungsentschädigung		13'005.10				61'449.10
5350.4635.01	Beiträge an Seniorenanlässe (Pro Senectute / Alterkleidersammlung)		2'632.50		1'000.00		3'134.30
48	<b>Ausserordentlicher Ertrag</b>		43'590.70		10'000.00		190'104.50
489	<b>Entnahmen aus dem Eigenkapital</b>		43'590.70		10'000.00		190'104.50
4893	<b>Entnahmen aus Vorfinanzierungen des EK</b>		43'590.70		10'000.00		31'120.20
9630.4893.01	Entnahme aus SF des EK		43'590.70		10'000.00		31'120.20
4896	<b>Entnahmen aus Neubewertungsreserven</b>						158'984.30
9630.4896.01	Entnahme aus Neubewertungsreseve						158'984.30
9	<b>Abschlusskonten</b>	18'145.55	5'374.78	11'300.00	60'320.00	58'225.80	68'056.92
90	<b>Abschluss Erfolgsrechnung</b>	18'145.55	5'374.78	11'300.00	60'320.00	58'225.80	68'056.92
900	<b>Abschluss Erfolgsrechnung</b>		419.58		27'220.00		41'654.14
9001	<b>Aufwandüberschuss</b>		419.58		27'220.00		41'654.14
9990.9001.00	Aufwandüberschuss		419.58		27'220.00		41'654.14
901	<b>Abschluss Fonds im EK, Ertragsüberschuss</b>	18'145.55	4'955.20	11'300.00	33'100.00	58'225.80	26'402.78
9010	<b>Abschluss Spezialfinanzierungen und Fonds im EK, Ertragsüberschuss</b>	18'145.55		11'300.00		58'225.80	
3321.9010.10	Abschluss SF im EK Ertragsüberschuss Antenne					50'970.90	
7201.9010.20	Abschluss SF im EK, Ertragsüberschuss Abwasser		1'158.05				
7301.9010.30	Abschluss SF im EK, Ertragsüberschuss Abfall		13'439.20	11'300.00		5'327.50	

# Erfolgsrechnung 2018

## Sachgruppen Gliederung

Konto	Erfolgsrechnung Sachgruppengliederung ER	Rechnung 2018		Budget 2018		Rechnung 2017	
		Aufwand	Ertrag	Aufwand	Ertrag	Aufwand	Ertrag
8200.9010.10	Abschluss SF im EK Ertragsüberschuss Bürgerliches Armengut	3'548.30				1'927.40	
<b>9011</b>	<b>Abschluss Spezialfinanzierungen und Fonds im EK, Aufwandüberschuss</b>		<b>4'955.20</b>		<b>33'100.00</b>		<b>26'402.78</b>
3321.9011.10	Abschluss SF im EK Aufwandüberschuss Antenne		4'955.20		14'400.00		
7201.9011.20	Abschluss SF im EK, Aufwandüberschuss Abwasser				18'700.00		26'402.78
	<b>Total</b>	<b>3'473'777.00</b>	<b>3'473'777.00</b>	<b>3'260'020.00</b>	<b>3'260'020.00</b>	<b>3'475'712.71</b>	<b>3'475'712.71</b>
	<b>Gesamttotal</b>	<b>3'473'777.00</b>	<b>3'473'777.00</b>	<b>3'260'020.00</b>	<b>3'260'020.00</b>	<b>3'475'712.71</b>	<b>3'475'712.71</b>

# Investitionsrechnung 2018

Funktionale Gliederung

Konto	Investitionsrechnung Funktionale Gliederung IR	Rechnung 2018		Budget 2018		Rechnung 2017	
		Aufwand	Ertrag	Aufwand	Ertrag	Aufwand	Ertrag
0	<b>Allgemeine Verwaltung</b>	32'777.30				53'409.70	
02	<b>Allgemeine Dienste</b>	32'777.30				53'409.70	
029	<b>Verwaltungsliegenschaften</b>	32'777.30				53'409.70	
0290	<b>Verwaltungsliegenschaften</b>	32'777.30				53'409.70	
0290.5040.01	Heizungssanierung ZöN	32'777.30				53'409.70	
2	<b>Bildung</b>					12'977.30	
21	<b>Obligatorische Schule</b>					12'977.30	
217	<b>Schulliegenschaften</b>					12'977.30	
2170	<b>Schulliegenschaften</b>					12'977.30	
2170.5000.01	Umgebungsarbeiten 2017					12'977.30	
3	<b>Kultur, Sport und Freizeit, Kirche</b>	287'038.55	287'038.55	300'000.00		211'980.30	211'980.30
33	<b>Medien</b>	287'038.55	287'038.55	300'000.00		211'980.30	211'980.30
332	<b>Massenmedien</b>	287'038.55	287'038.55	300'000.00		211'980.30	211'980.30
3321	<b>Antennen- und Kabelanlagen [Gemeindebetrieb]</b>	287'038.55	287'038.55	300'000.00		211'980.30	211'980.30
3321.5130.02	GA-Anlage; Umbau Glasfaserkabel 2. Etappe (Oberdorf Heimenhausen)			300'000.00		211'980.30	
3321.5130.03	GA-Anlage; Umbau Glasfaserkabel 3. Etappe (Wanzwil)	193'338.25					
3321.5130.04	GA-Anlage; Umbau Glasfaserkabel 4. Etappe (Röthenbach)	2'046.00					
3321.5540.01	GA Buchsi AG; Aktienzeichnung	63'100.00					
3321.5900.00	Passivierte Einnahmen	28'554.30					
3321.6130.01	Auszahlung Rückstellungen GA Region Herzogenbuchsee		28'554.30				
3321.6900.00	Aktivierete Ausgaben		258'484.25				211'980.30
6	<b>Verkehr und Nachrichtenübermittlung</b>					67'233.85	15'000.00
61	<b>Strassenverkehr</b>					67'233.85	15'000.00
615	<b>Gemeindestrassen</b>					5'346.00	
6150	<b>Gemeindestrassen</b>					5'346.00	

# Investitionsrechnung 2018

## Funktionale Gliederung

Konto	Investitionsrechnung Funktionale Gliederung IR	Rechnung 2018		Budget 2018		Rechnung 2017	
		Aufwand	Ertrag	Aufwand	Ertrag	Aufwand	Ertrag
6150.5110.02	Kreuzfeldweg, Erschliessung/Sanierung					5'346.00	
<b>619</b>	<b>Strassen, übriges</b>					<b>61'887.85</b>	<b>15'000.00</b>
<b>6191</b>	<b>Werkhof</b>					<b>61'887.85</b>	<b>15'000.00</b>
6191.5060.01	Gemeindefahrzeug 2017					61'887.85	
6191.6350.01	Gemeindefahrzeug						15'000.00
<b>7</b>	<b>Umweltschutz und Raumordnung</b>	<b>22'715.95</b>	<b>16'643.20</b>			<b>190'319.20</b>	<b>179'307.10</b>
<b>72</b>	<b>Abwasserentsorgung</b>	<b>16'643.20</b>	<b>16'643.20</b>			<b>179'307.10</b>	<b>179'307.10</b>
<b>720</b>	<b>Abwasserentsorgung</b>	<b>16'643.20</b>	<b>16'643.20</b>			<b>179'307.10</b>	<b>179'307.10</b>
<b>7201</b>	<b>Abwasserentsorgung [Gemeindebetrieb]</b>	<b>16'643.20</b>	<b>16'643.20</b>			<b>179'307.10</b>	<b>179'307.10</b>
7201.5292.01	GEP-Massnahme Nr. 9 Jurastrasse, Wanzwil	16'643.20				179'307.10	
7201.6900.00	Aktivierte Ausgaben		16'643.20				179'307.10
<b>79</b>	<b>Raumordnung</b>	<b>6'072.75</b>				<b>11'012.10</b>	
<b>790</b>	<b>Raumordnung</b>	<b>6'072.75</b>				<b>11'012.10</b>	
<b>7900</b>	<b>Raumordnung allgemein</b>	<b>6'072.75</b>				<b>11'012.10</b>	
7900.5290.02	Ortsplanungsrevision	6'072.75				11'012.10	
<b>9</b>	<b>Finanzen und Steuern</b>		<b>38'850.05</b>		<b>300'000.00</b>	<b>15'000.00</b>	<b>144'632.95</b>
<b>99</b>	<b>Nicht aufgeteilte Posten</b>		<b>38'850.05</b>		<b>300'000.00</b>	<b>15'000.00</b>	<b>144'632.95</b>
<b>999</b>	<b>Abschluss</b>		<b>38'850.05</b>		<b>300'000.00</b>	<b>15'000.00</b>	<b>144'632.95</b>
<b>9990</b>	<b>Abschluss</b>		<b>38'850.05</b>		<b>300'000.00</b>	<b>15'000.00</b>	<b>144'632.95</b>
9990.5900.00	Passivierte Einnahmen					15'000.00	
9990.6900.00	Aktivierte Ausgaben		38'850.05		300'000.00		144'632.95
	<b>Total</b>	<b>342'531.80</b>	<b>342'531.80</b>	<b>300'000.00</b>	<b>300'000.00</b>	<b>550'920.35</b>	<b>550'920.35</b>
	<b>Gesamttotal</b>	<b>342'531.80</b>	<b>342'531.80</b>	<b>300'000.00</b>	<b>300'000.00</b>	<b>550'920.35</b>	<b>550'920.35</b>

# Investitionsrechnung 2018

## Sachgruppen Gliederung

Konto	Investitionsrechnung Sachgruppengliederung IR	Rechnung 2018		Budget 2018		Rechnung 2017	
		Aufwand	Ertrag	Aufwand	Ertrag	Aufwand	Ertrag
<b>5</b>	<b>Investitionsausgaben</b>	<b>342'531.80</b>		<b>300'000.00</b>		<b>550'920.35</b>	
<b>50</b>	<b>Sachanlagen</b>	<b>32'777.30</b>				<b>128'274.85</b>	
<b>500</b>	<b>Grundstücke</b>					<b>12'977.30</b>	
<b>5000</b>	<b>Grundstücke</b>					<b>12'977.30</b>	
2170.5000.01	Umgebungsarbeiten 2017					12'977.30	
<b>504</b>	<b>Hochbauten</b>	<b>32'777.30</b>				<b>53'409.70</b>	
<b>5040</b>	<b>Hochbauten</b>	<b>32'777.30</b>				<b>53'409.70</b>	
0290.5040.01	Heizungssanierung ZöN	32'777.30				53'409.70	
<b>506</b>	<b>Mobilien</b>					<b>61'887.85</b>	
<b>5060</b>	<b>Mobilien</b>					<b>61'887.85</b>	
6191.5060.01	Gemeindefahrzeug 2017					61'887.85	
<b>51</b>	<b>Investitionen auf Rechnung Dritter</b>	<b>195'384.25</b>		<b>300'000.00</b>		<b>217'326.30</b>	
<b>511</b>	<b>Strassen / Verkehrswege</b>					<b>5'346.00</b>	
<b>5110</b>	<b>Investitionen in Strassen / Verkehrswege auf Rechnung Dritter</b>					<b>5'346.00</b>	
6150.5110.02	Kreuzfeldweg, Erschliessung/Sanierung					5'346.00	
<b>513</b>	<b>Übriger Tiefbau</b>	<b>195'384.25</b>		<b>300'000.00</b>		<b>211'980.30</b>	
<b>5130</b>	<b>Investitionen übriger Tiefbau auf Rechnung Dritter</b>	<b>195'384.25</b>		<b>300'000.00</b>		<b>211'980.30</b>	
3321.5130.02	GA-Anlage; Umbau Glasfaserkabel 2. Etappe (Oberdorf Heimenhausen)			300'000.00		211'980.30	
3321.5130.03	GA-Anlage; Umbau Glasfaserkabel 3. Etappe (Wanzwil)	193'338.25					
3321.5130.04	GA-Anlage; Umbau Glasfaserkabel 4. Etappe (Röthenbach)	2'046.00					
<b>52</b>	<b>Immaterielle Anlagen</b>	<b>22'715.95</b>				<b>190'319.20</b>	
<b>529</b>	<b>Übrige immaterielle Anlagen</b>	<b>22'715.95</b>				<b>190'319.20</b>	
<b>5290</b>	<b>Übrige immaterielle Anlagen</b>	<b>6'072.75</b>				<b>11'012.10</b>	
7900.5290.02	Ortsplanungsrevision	6'072.75				11'012.10	

# Investitionsrechnung 2018

## Sachgruppen Gliederung

Konto	Investitionsrechnung Sachgruppengliederung IR	Rechnung 2018		Budget 2018		Rechnung 2017	
		Aufwand	Ertrag	Aufwand	Ertrag	Aufwand	Ertrag
5292 7201.5292.01	<b>Abwasserentsorgung</b> GEP-Massnahme Nr. 9 Jurastrasse, Wanzwil	16'643.20 16'643.20				179'307.10 179'307.10	
55	<b>Beteiligungen und Grundkapitalien</b>	63'100.00					
554	<b>Öffentliche Unternehmungen</b>	63'100.00					
5540 3321.5540.01	<b>Beteiligungen an öffentlichen Unternehmungen</b> GA Buchsi AG; Aktienzeichnung	63'100.00 63'100.00					
59	<b>Übertrag an Bilanz</b>	28'554.30				15'000.00	
590	<b>Passivierungen</b>	28'554.30				15'000.00	
5900 3321.5900.00 9990.5900.00	<b>Passivierte Einnahmen</b> Passivierte Einnahmen Passivierte Einnahmen	28'554.30 28'554.30				15'000.00 15'000.00	
6	<b>Investitionseinnahmen</b>		342'531.80		300'000.00		550'920.35
61	<b>Rückerstattungen</b>		28'554.30				
613	<b>Tiefbau</b>		28'554.30				
6130 3321.6130.01	<b>Rückerstattungen Dritter für Investitionen übriger Tiefbau</b> Auszahlung Rückstellungen GA Region Herzogenbuchsee		28'554.30 28'554.30				
63	<b>Investitionsbeiträge für eigene Rechnung</b>						15'000.00
635	<b>Private Unternehmungen</b>						15'000.00
6350 6191.6350.01	<b>Investitionsbeiträge von privaten Unternehmungen</b> Gemeindefahrzeug						15'000.00 15'000.00
69	<b>Übertrag an Bilanz</b>		313'977.50		300'000.00		535'920.35
690	<b>Aktivierungen</b>		313'977.50		300'000.00		535'920.35
6900 3321.6900.00 7201.6900.00	<b>Aktivierte Ausgaben</b> Aktivierte Ausgaben Aktivierte Ausgaben		313'977.50 258'484.25 16'643.20		300'000.00		535'920.35 211'980.30 179'307.10

## Investitionsrechnung 2018

Sachgruppen Gliederung

Konto	Investitionsrechnung Sachgruppengliederung IR	Rechnung 2018		Budget 2018		Rechnung 2017	
		Aufwand	Ertrag	Aufwand	Ertrag	Aufwand	Ertrag
9990.6900.00	Aktivierte Ausgaben		38'850.05		300'000.00		144'632.95
	<b>Total</b>	<b>342'531.80</b>	<b>342'531.80</b>	<b>300'000.00</b>	<b>300'000.00</b>	<b>550'920.35</b>	<b>550'920.35</b>
	<b>Gesamttotal</b>	<b>342'531.80</b>	<b>342'531.80</b>	<b>300'000.00</b>	<b>300'000.00</b>	<b>550'920.35</b>	<b>550'920.35</b>